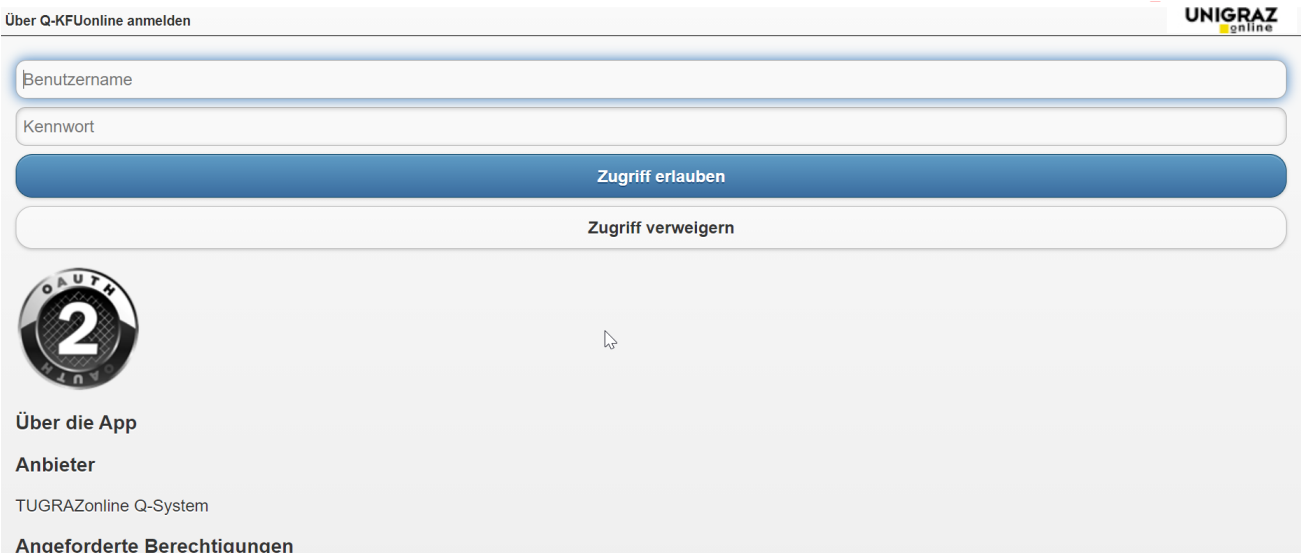


Inhaltsverzeichnis

1. Datei:3 Benutzername.png	2
2. Benutzer:Fa886d3111223515	4
3. Hauptseite/Online-Systeme/Interuniversitäre Anmeldung/Hinweise für Bedienstete	5
4. Hauptseite/Online-Systeme/Interuniversitäre Anmeldung/Hinweise für Studierende	8
5. Main Page/Online Systems/inter-university coupling of the online systems/Guide for staff members	11
6. Main Page/Online Systems/inter-university coupling of the online systems/Guide for students	14

Datei:3 Benutzername.png

- [Datei](#)
- [Dateiversionen](#)
- [Dateiverwendung](#)
- [Metadaten](#)



Größe dieser Vorschau: 800 × 340 Pixel. Weitere Auflösungen: 320 × 136 Pixel | 1.858 × 789 Pixel.

[Originaldatei](#) (1.858 × 789 Pixel, Dateigröße: 115 KB, MIME-Typ: image/png)

Dateiversionen

Klicke auf einen Zeitpunkt, um diese Version zu laden.

	Version vom	Vorschaubild	Maße	Benutzer	Kommentar
aktuell	20:49, 29. Okt. 2021		1.858 × 789 (115 KB)	Fa886d3111223515 (Diskussion Beitr	

Du kannst diese Datei nicht überschreiben.

Dateiverwendung

Die folgenden 4 Seiten verwenden diese Datei:

- [Hauptseite/Online-Systeme/Interuniversitäre Anmeldung/Hinweise für Bedienstete](#)
- [Hauptseite/Online-Systeme/Interuniversitäre Anmeldung/Hinweise für Studierende](#)
- [Main Page/Online Systems/inter-university coupling of the online systems/Guide for staff members](#)
- [Main Page/Online Systems/inter-university coupling of the online systems/Guide for students](#)

Metadaten

Diese Datei enthält weitere Informationen, die in der Regel von der Digitalkamera oder dem verwendeten Scanner stammen. Durch nachträgliche Bearbeitung der Originaldatei können einige Details verändert worden sein.

Horizontale Auflösung 56,69 dpc

Vertikale Auflösung 56,69 dpc

Software

- Greenshot

Stepponat, Manfred



Name Stepponat, Manfred

Vorlage:User

Hauptseite/Online-Systeme/Interuniversitäre Anmeldung /Hinweise für Bedienstete

1. Applikation "Interuniversitäre Anmeldung" in der Visitenkarte auswählen:

Herr

E-Mail

Homepage

Telefon TU Graz

Sprechstunde

Postadresse

Muchlwaner, Mon, Dieter werner, Mon

mon.muchlwaner@tu-graz.at

-

-

-

14000 InternationalOffice - Business Center
10000 Graz, Leobenstraße 33 (InternationalOffice - Business Center)



Forschung & Lehre	Ressourcen	Dienste
<ul style="list-style-type: none"> Leistungen (PURE) Abschlussarbeiten Bewerbungen Sachgebiete TeachCenter Internationale Beziehungen Veröffentlichungen (PURE) 	<ul style="list-style-type: none"> Terminkalender Funktionen Telefon IP-Adressen und Hostnamen Outlook Web App Evaluierungen Themen zu Veranstaltungen persönliche Einstellungen Accountstatus 	<ul style="list-style-type: none"> Cloud space Elektronisches Signaturservice SAP Fiori Aufgaben Softwarelizenzen für Heim-PC E-Mail-Zertifikat Interuniversitäre Anmeldung Rechtsdatenbank Kennwort ändern

2. Auswahl der gewünschten Online-Instanz: Interuniversitäre Anmeldung

Info


Die "interuniversitäre Anmeldung" koppelt TUGRAZonline und die Online-Systeme anderer Universitäten und Hochschulen.

Klicken Sie bitte einmalig für die jeweilige Universität bzw. Hochschule auf "Koppeln". Danach melden Sie sich mit Ihrem Benutzernamen und Kennwort im gewählten Online-System an. Dafür ist ein aktiver Account in diesem System notwendig.

Nach erfolgreicher Koppelung erscheint ein grünes Häkchen. Mit dem Öffnen des Links der anderen Universität bzw. Hochschule, sind Sie automatisch auch dort im Online-System angemeldet.

Abmeldung: Wenn Sie sich aus TUGRAZonline abmelden, werden Sie automatisch auch von allen gekoppelten Online-Systemen abgemeldet. Wenn Sie sich jedoch nur in einem gekoppelten Online-System abmelden, bleiben Sie in TUGRAZonline angemeldet.

Verfügbare Systeme

UNIGRAZonline   Koppeln

3. Benutzername und Passwort der zu koppelnden Instanz eingeben und mit "Zugriff erlauben" bestätigen

Über Q-KFÜonline anmelden

UNIGRAZ
online

Benutzername

Kennwort

Zugriff erlauben

Zugriff verweigern



Über die App

Anbieter

TUGRAZonline Q-System

Angeforderte Berechtigungen

4. **Kopplung ist bei grünem Haken erfolgreich**Über den Link des Systems in der Applikation „Interuniversitäre Anmeldung“ kann der Zugriff nun jederzeit durchgeführt werden.

Info

Die "interuniversitäre Anmeldung" koppelt TUGRAZonline und die Online-Systeme anderer Universitäten und Hochschulen.

Klicken Sie bitte einmalig für die jeweilige Universität bzw. Hochschule auf "Koppeln". Danach melden Sie sich mit Ihrem Benutzernamen und Kennwort im gewählten Online-System an. Dafür ist ein aktiver Account in diesem System notwendig.

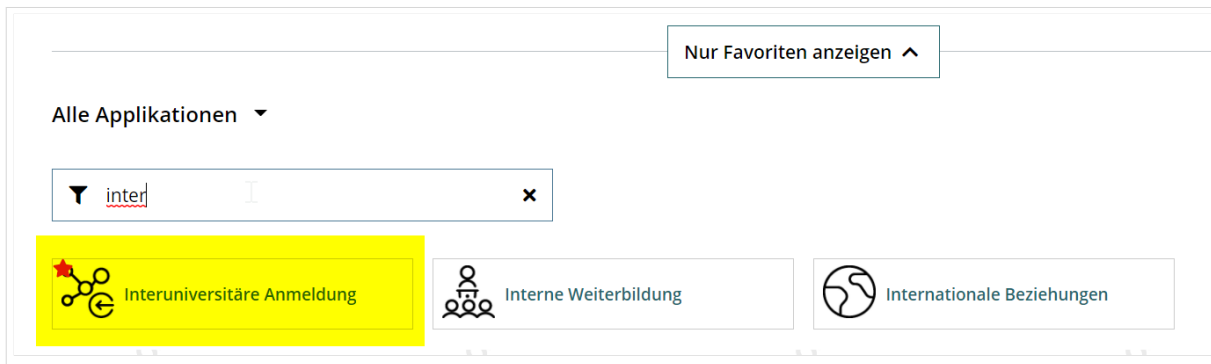
Nach erfolgreicher Koppelung erscheint ein grünes Häkchen. Mit dem Öffnen des Links der anderen Universität bzw. Hochschule, sind Sie automatisch auch dort im Online-System angemeldet.

Abmeldung: Wenn Sie sich aus TUGRAZonline abmelden, werden Sie automatisch auch von allen gekoppelten Online-Systemen abgemeldet. Wenn Sie sich jedoch nur in einem gekoppelten Online-System abmelden, bleiben Sie in TUGRAZonline angemeldet.

Verfügbare Systeme**UNIGRAZonline**[Koppelung aufheben](#)

Hauptseite/Online-Systeme/Interuniversitäre Anmeldung/Hinweise für Studierende


1. Auswahl der Applikation





Nur Favoriten anzeigen ^

Alle Applikationen ▾

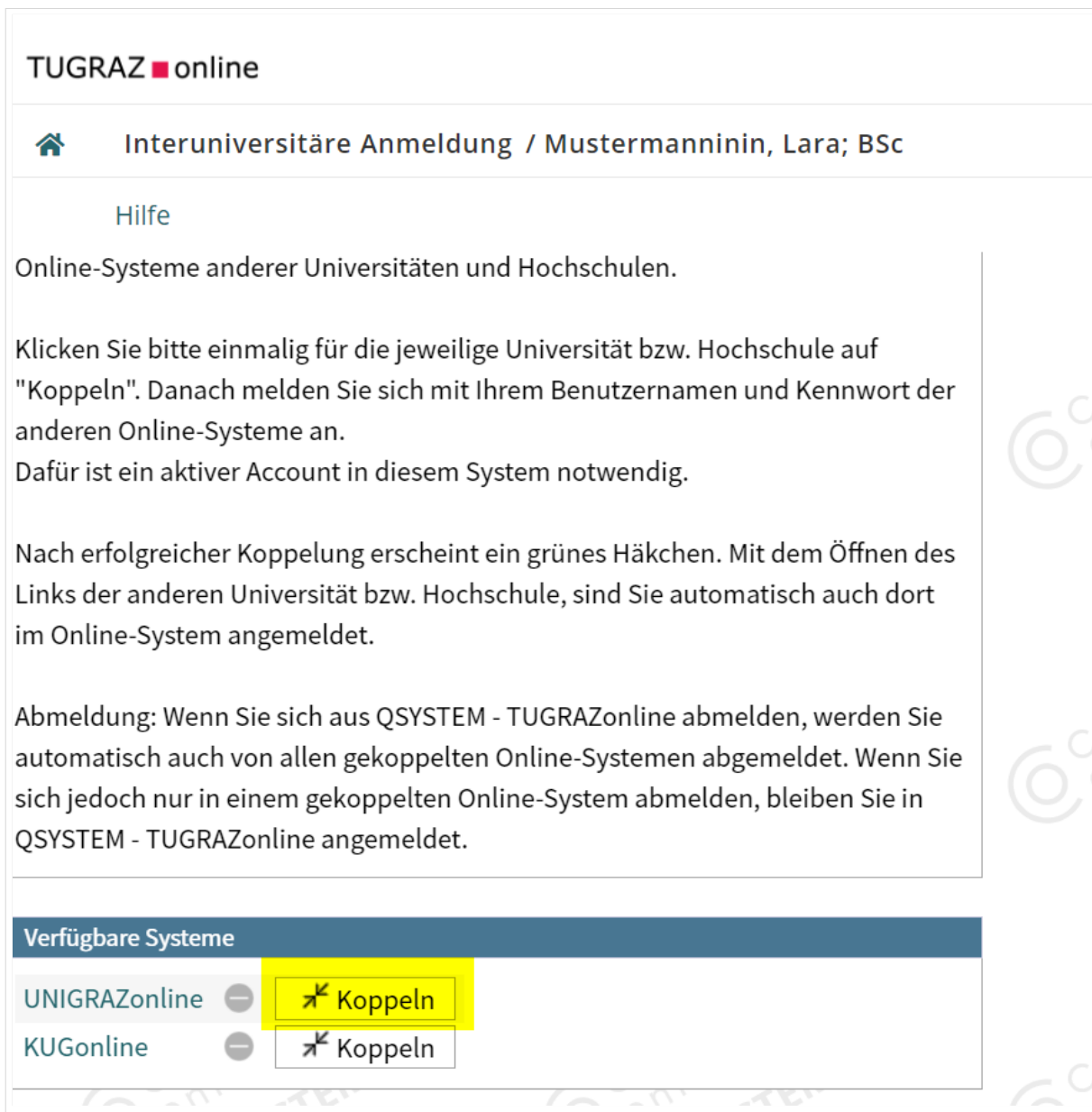
inter x

 Interuniversitäre Anmeldung


 Interne Weiterbildung

 Internationale Beziehungen

2. Auswahl der online-Instanz



TUGRAZ online

 Interuniversitäre Anmeldung / Mustermannin, Lara; BSc





Hilfe

Online-Systeme anderer Universitäten und Hochschulen.

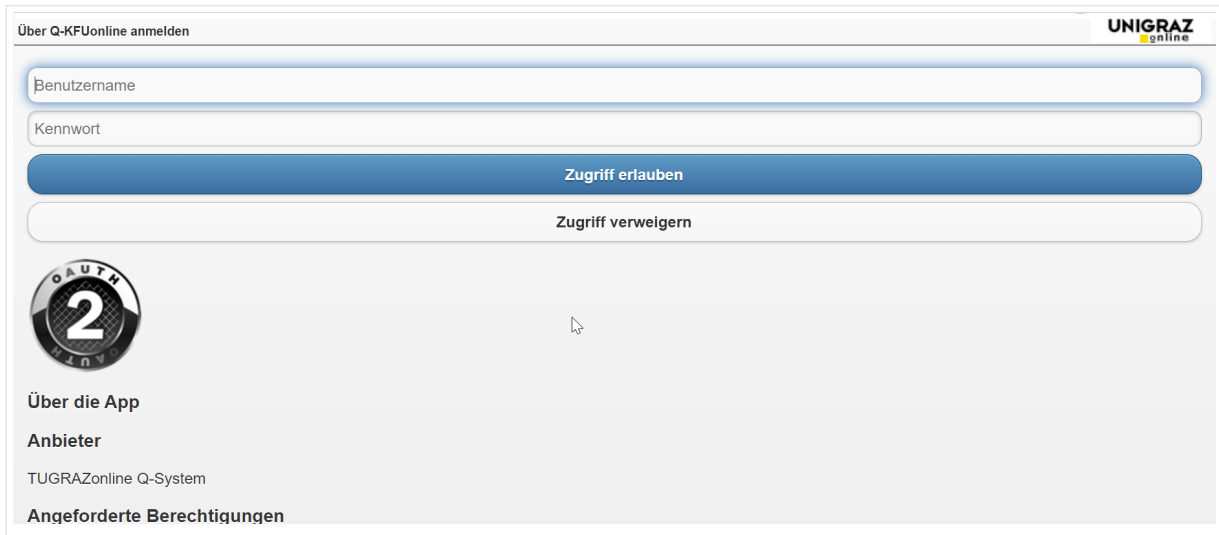
Klicken Sie bitte einmalig für die jeweilige Universität bzw. Hochschule auf "Koppeln". Danach melden Sie sich mit Ihrem Benutzernamen und Kennwort der anderen Online-Systeme an.
Dafür ist ein aktiver Account in diesem System notwendig.

Nach erfolgreicher Koppelung erscheint ein grünes Häkchen. Mit dem Öffnen des Links der anderen Universität bzw. Hochschule, sind Sie automatisch auch dort im Online-System angemeldet.

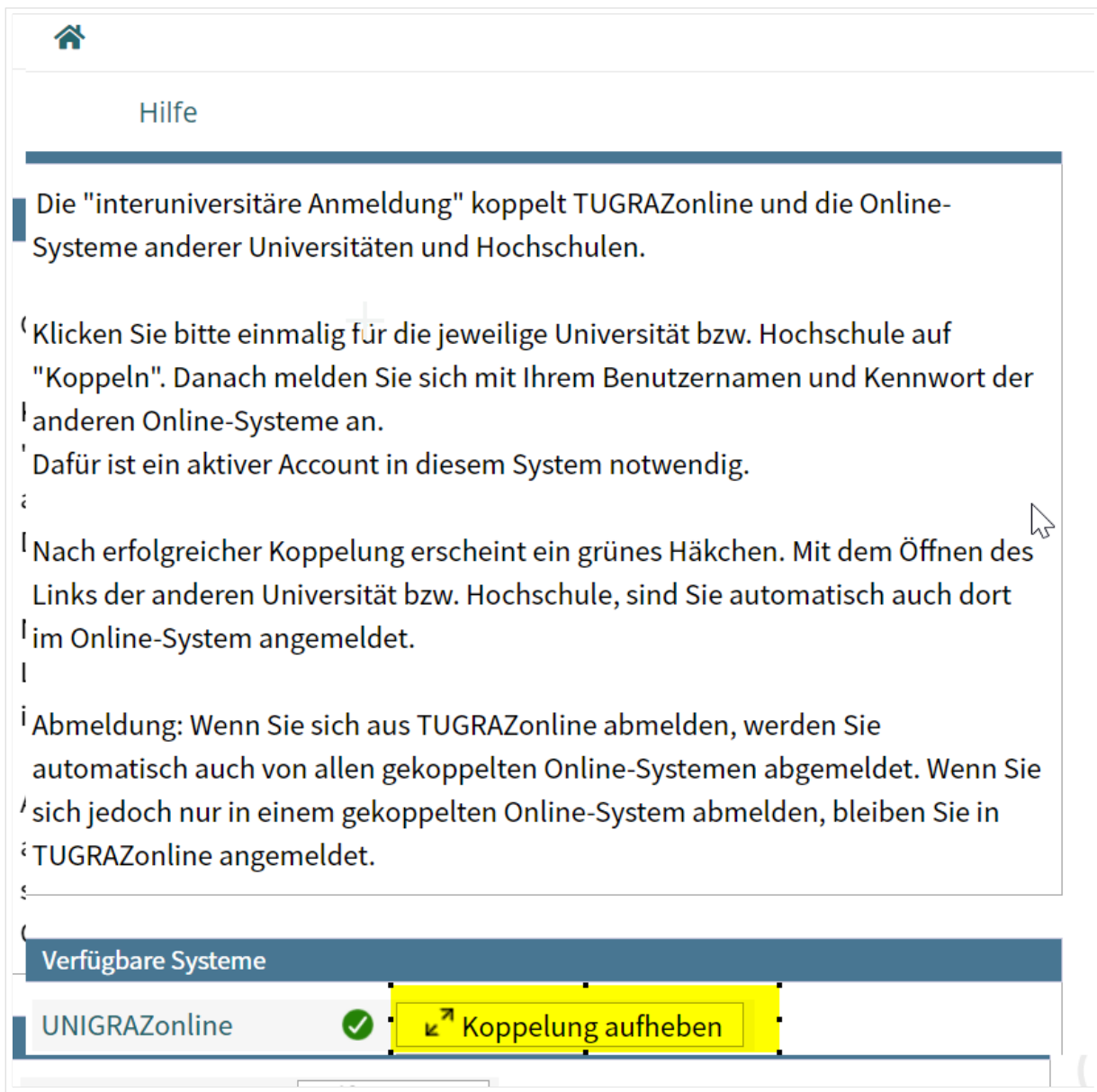
Abmeldung: Wenn Sie sich aus QSYSTEM - TUGRAZonline abmelden, werden Sie automatisch auch von allen gekoppelten Online-Systemen abgemeldet. Wenn Sie sich jedoch nur in einem gekoppelten Online-System abmelden, bleiben Sie in QSYSTEM - TUGRAZonline angemeldet.

Verfügbare Systeme	
UNIGRAZonline	  Koppeln
KUGonline	  Koppeln

3. Benutzername und Passwort der zu koppelnden Instanz eingeben



4. Kopplung ist bei grünem Haken erfolgreich



Hilfe

Die "interuniversitäre Anmeldung" koppelt TUGRAZonline und die Online-Systeme anderer Universitäten und Hochschulen.

Klicken Sie bitte einmalig für die jeweilige Universität bzw. Hochschule auf "Koppeln". Danach melden Sie sich mit Ihrem Benutzernamen und Kennwort der anderen Online-Systeme an.

Dafür ist ein aktiver Account in diesem System notwendig.

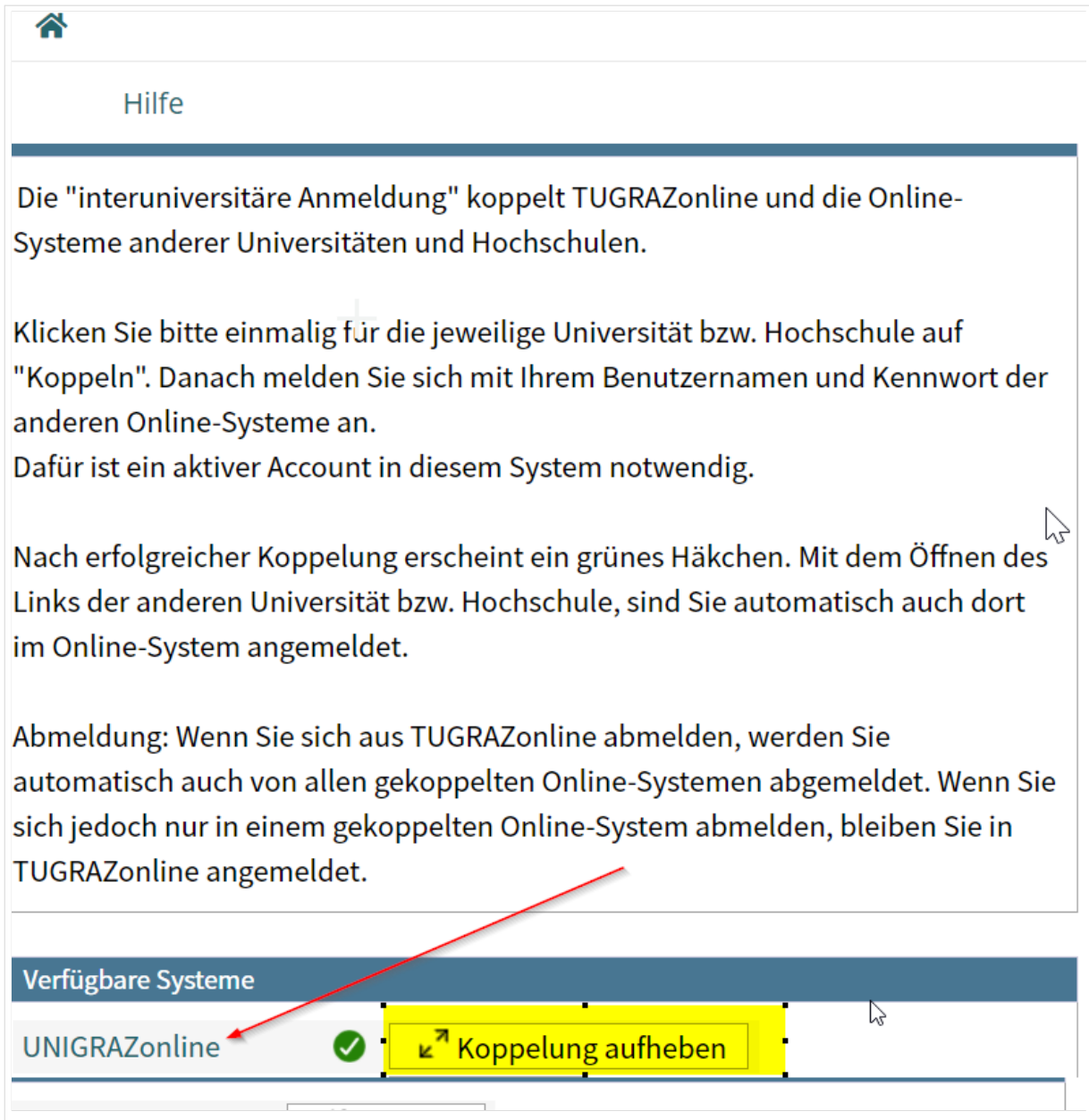
Nach erfolgreicher Kopplung erscheint ein grünes Häkchen. Mit dem Öffnen des Links der anderen Universität bzw. Hochschule, sind Sie automatisch auch dort im Online-System angemeldet.


Abmeldung: Wenn Sie sich aus TUGRAZonline abmelden, werden Sie automatisch auch von allen gekoppelten Online-Systemen abgemeldet. Wenn Sie sich jedoch nur in einem gekoppelten Online-System abmelden, bleiben Sie in TUGRAZonline angemeldet.

Verfügbare Systeme

UNIGRAZonline	✓	Koppelung aufheben
---------------	---	--------------------

5. Über den Link des Systems in der Applikation „Interuniversitäre Anmeldung“ kann der Zugriff nun jederzeit durchgeführt werden.



 Hilfe


Die "interuniversitäre Anmeldung" koppelt TUGRAZonline und die Online-Systeme anderer Universitäten und Hochschulen.

Klicken Sie bitte einmalig für die jeweilige Universität bzw. Hochschule auf "Koppeln". Danach melden Sie sich mit Ihrem Benutzernamen und Kennwort der anderen Online-Systeme an.
Dafür ist ein aktiver Account in diesem System notwendig.

Nach erfolgreicher Koppelung erscheint ein grünes Häkchen. Mit dem Öffnen des Links der anderen Universität bzw. Hochschule, sind Sie automatisch auch dort im Online-System angemeldet.

Abmeldung: Wenn Sie sich aus TUGRAZonline abmelden, werden Sie automatisch auch von allen gekoppelten Online-Systemen abgemeldet. Wenn Sie sich jedoch nur in einem gekoppelten Online-System abmelden, bleiben Sie in TUGRAZonline angemeldet.

Verfügbare Systeme

UNIGRAZonline	✓	 Koppelung aufheben
---------------	---	--

Main Page/Online Systems/inter-university coupling of the online systems/Guide for staff members

1. Open the application "Inter-university login" in your business card:

Herr	Muchlberger, Mon, Christa wrona, Mon	
E-Mail	mon.muchlberger@tu-graz.at	
Homepage	-	
Telefon TU Graz	-	
Sprechstunde	-	
Postadresse	(4000) InternationalOffice - Business Center 8010 Graz, Leobenstraße 33 (InternationalOffice - Business Center)	

Forschung & Lehre	Ressourcen	Dienste
<ul style="list-style-type: none"> Leistungen (PURE) Abschlussarbeiten Bewerbungen Sachgebiete TeachCenter Internationale Beziehungen Veröffentlichungen (PURE) 	<ul style="list-style-type: none"> Terminkalender Funktionen Telefon IP-Adressen und Hostnamen Outlook Web App Evaluierungen Themen zu Veranstaltungen persönliche Einstellungen Accountstatus 	<ul style="list-style-type: none"> Cloud space Elektronisches Signaturservice SAP Fiori Aufgaben Softwarelizenzen für Heim-PC E-Mail-Zertifikat Interuniversitäre Anmeldung Rechtsdatenbank Kennwort ändern

2. Choose the online system that you like to couple with: Interuniversitäre Anmeldung

Info



Die "interuniversitäre Anmeldung" koppelt TUGRAZonline und die Online-Systeme anderer Universitäten und Hochschulen.

Klicken Sie bitte einmalig für die jeweilige Universität bzw. Hochschule auf "Koppeln". Danach melden Sie sich mit Ihrem Benutzernamen und Kennwort im gewählten Online-System an. Dafür ist ein aktiver Account in diesem System notwendig.

Nach erfolgreicher Koppelung erscheint ein grünes Häkchen. Mit dem Öffnen des Links der anderen Universität bzw. Hochschule, sind Sie automatisch auch dort im Online-System angemeldet.

Abmeldung: Wenn Sie sich aus TUGRAZonline abmelden, werden Sie automatisch auch von allen gekoppelten Online-Systemen abgemeldet. Wenn Sie sich jedoch nur in einem gekoppelten Online-System abmelden, bleiben Sie in TUGRAZonline angemeldet.

Verfügbare Systeme

UNIGRAZonline   Koppeln

3. Enter your user name and password and allow access

Über Q-KFUonline anmelden

UNIGRAZ
online

Benutzername

Kennwort

Zugriff erlauben

Zugriff verweigern

4.



Über die App

Anbieter

TUGRAZonline Q-System

Angeforderte Berechtigungen

5. **If you see the green check, the coupling was successful. With the special link that is below the coupled online system's name you can call this online system and you will be automatically logged in, when your already logged into your home system.**

Info


Die "interuniversitäre Anmeldung" koppelt TUGRAZonline und die Online-Systeme anderer Universitäten und Hochschulen.

Klicken Sie bitte einmalig für die jeweilige Universität bzw. Hochschule auf "Koppeln". Danach melden Sie sich mit Ihrem Benutzernamen und Kennwort im gewählten Online-System an. Dafür ist ein aktiver Account in diesem System notwendig.

Nach erfolgreicher Koppelung erscheint ein grünes Häkchen. Mit dem Öffnen des Links der anderen Universität bzw. Hochschule, sind Sie automatisch auch dort im Online-System angemeldet.

Abmeldung: Wenn Sie sich aus TUGRAZonline abmelden, werden Sie automatisch auch von allen gekoppelten Online-Systemen abgemeldet. Wenn Sie sich jedoch nur in einem gekoppelten Online-System abmelden, bleiben Sie in TUGRAZonline angemeldet.

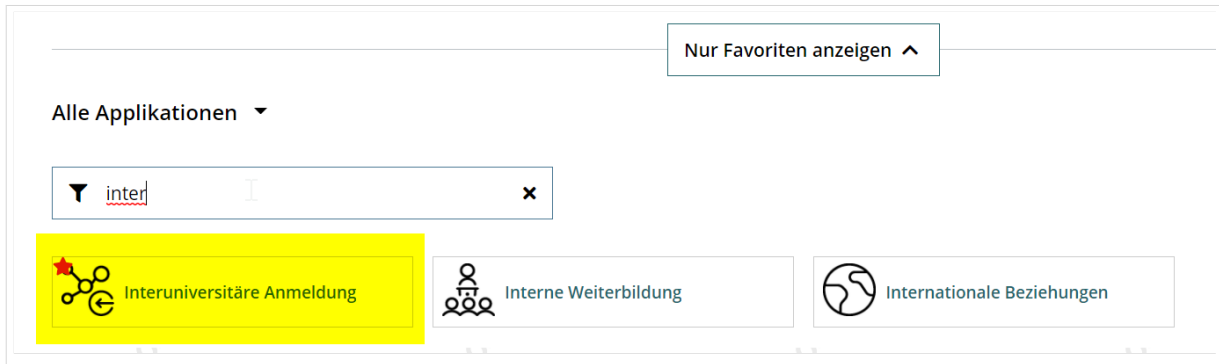
Verfügbare Systeme

UNIGRAZonline	✓	 Koppelung aufheben
---------------	---	--

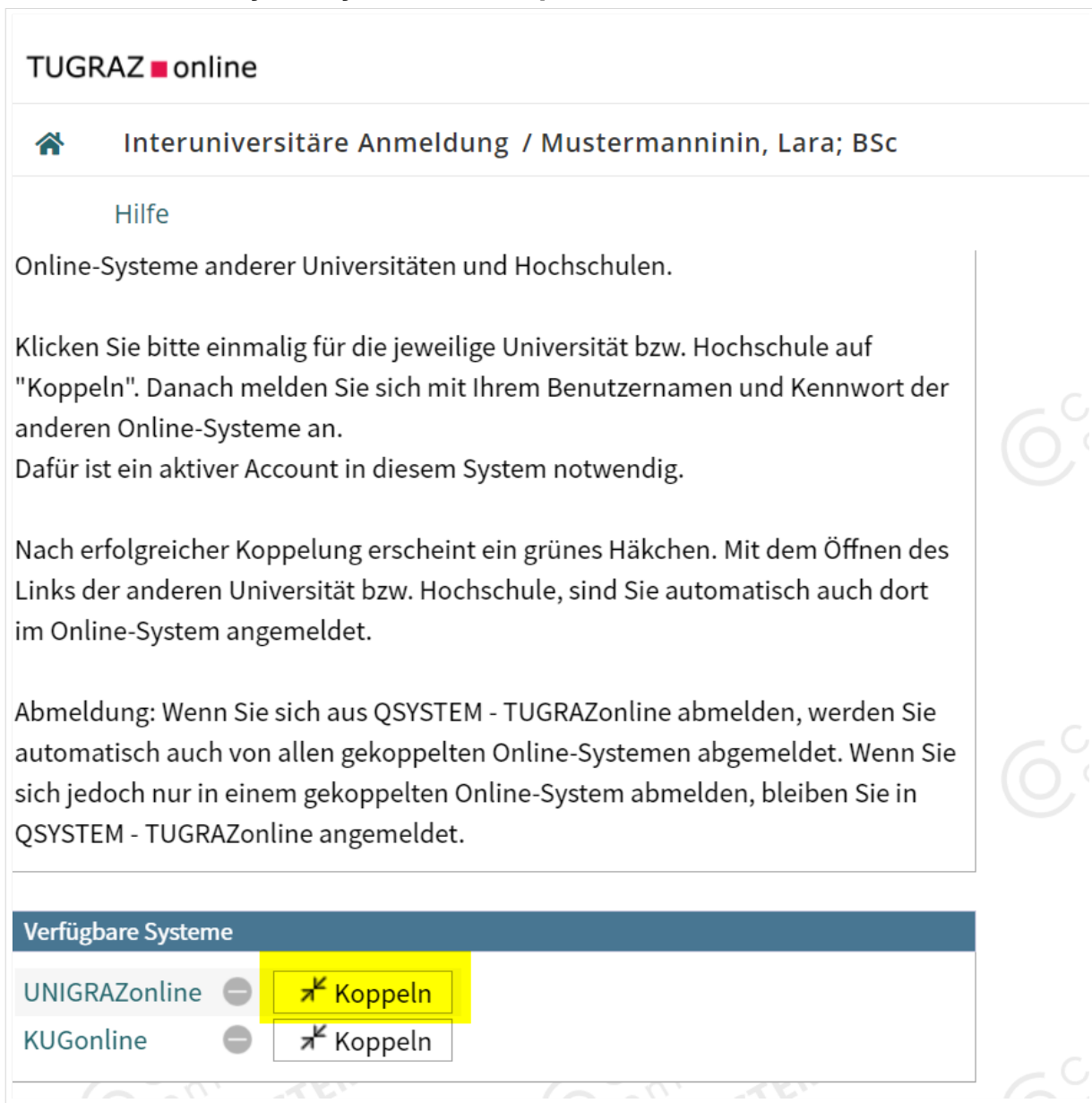
6. **By clicking on the button right next to the partner university's online system you can remove the coupling anytime**

Main Page/Online Systems/inter-university coupling of the online systems/Guide for students

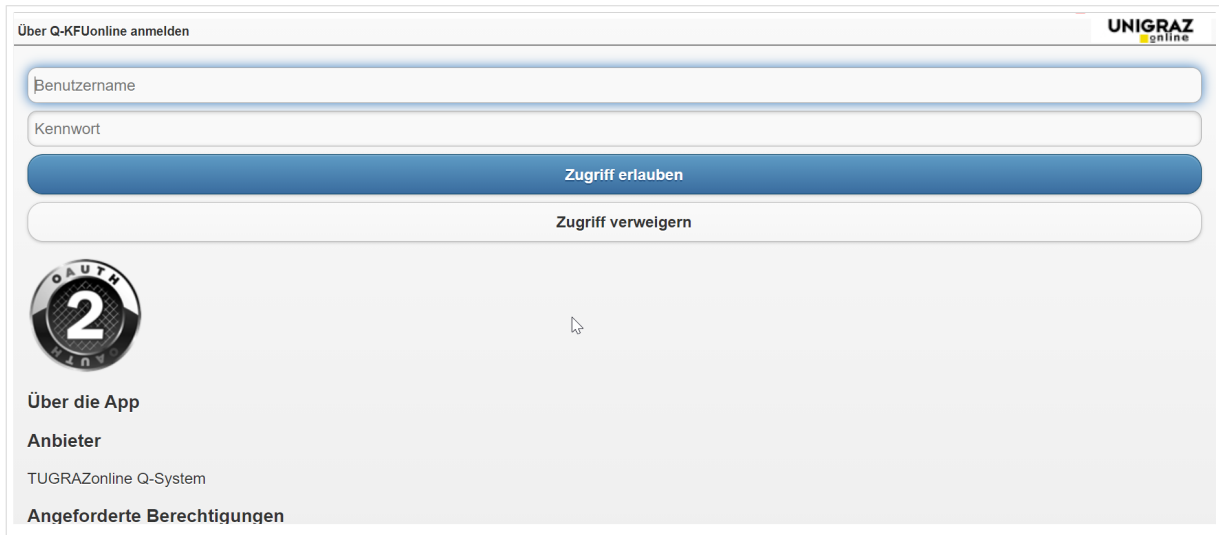
1. Chose the application on your desktop



2. Chose the online system you like to couple with



3. Enter user name and password for the other system and allow access



Über Q-KFUonline anmelden

UNIGRAZ online

Benutzername

Kennwort

Zugriff erlauben

Zugriff verweigern

2

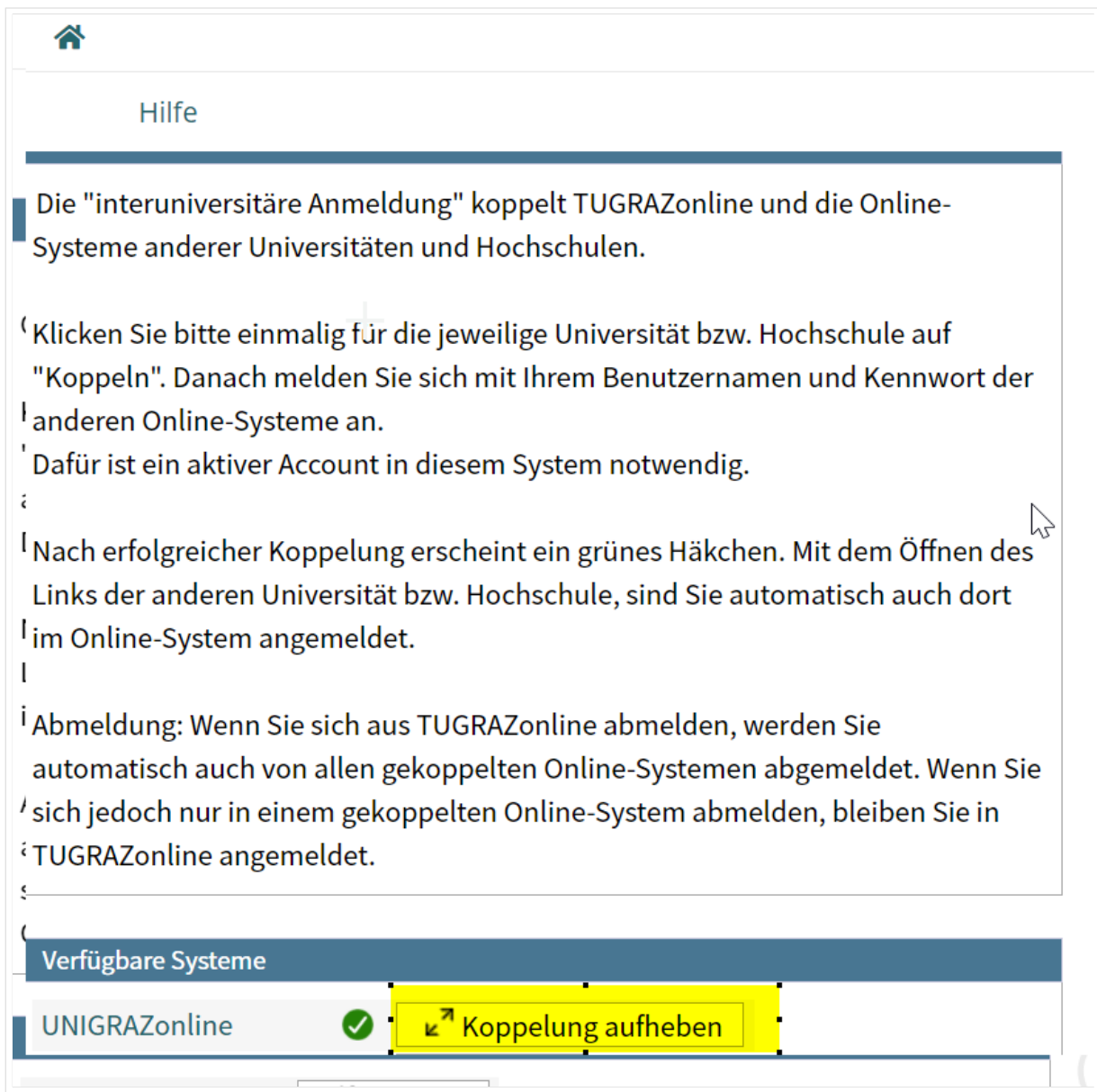
Über die App

Anbieter

TUGRAZonline Q-System

Angeforderte Berechtigungen

4. When you see the green hook, the coupling was successful



Hilfe

Die "interuniversitäre Anmeldung" koppelt TUGRAZonline und die Online-Systeme anderer Universitäten und Hochschulen.

Klicken Sie bitte einmalig für die jeweilige Universität bzw. Hochschule auf "Koppeln". Danach melden Sie sich mit Ihrem Benutzernamen und Kennwort der anderen Online-Systeme an.

Dafür ist ein aktiver Account in diesem System notwendig.


Nach erfolgreicher Koppelung erscheint ein grünes Häkchen. Mit dem Öffnen des Links der anderen Universität bzw. Hochschule, sind Sie automatisch auch dort im Online-System angemeldet.

Abmeldung: Wenn Sie sich aus TUGRAZonline abmelden, werden Sie automatisch auch von allen gekoppelten Online-Systemen abgemeldet. Wenn Sie sich jedoch nur in einem gekoppelten Online-System abmelden, bleiben Sie in TUGRAZonline angemeldet.

Verfügbare Systeme

UNIGRAZonline	✓	Koppelung aufheben
---------------	---	--------------------

5. **If you see the green check, the coupling was successful. With the special link that is below the coupled online system's name you can call this online system and you will be automatically logged in, when you already logged into your home system**

 Hilfe


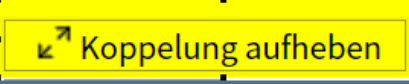
Die "interuniversitäre Anmeldung" koppelt TUGRAZonline und die Online-Systeme anderer Universitäten und Hochschulen.

Klicken Sie bitte einmalig für die jeweilige Universität bzw. Hochschule auf "Koppeln". Danach melden Sie sich mit Ihrem Benutzernamen und Kennwort der anderen Online-Systeme an.
Dafür ist ein aktiver Account in diesem System notwendig.

Nach erfolgreicher Koppelung erscheint ein grünes Häkchen. Mit dem Öffnen des Links der anderen Universität bzw. Hochschule, sind Sie automatisch auch dort im Online-System angemeldet.

Abmeldung: Wenn Sie sich aus TUGRAZonline abmelden, werden Sie automatisch auch von allen gekoppelten Online-Systemen abgemeldet. Wenn Sie sich jedoch nur in einem gekoppelten Online-System abmelden, bleiben Sie in TUGRAZonline angemeldet.

Verfügbare Systeme

UNIGRAZonline		
---------------	---	--

By clicking on the button right next to the partner university's online system you can remove the coupling anytime