

Inhaltsverzeichnis

1. Datei:Koppelnwählen1.png	2
2. Benutzer:!DeletedUser 2023081402	4
3. Hauptseite/Online-Systeme/Interuniversitäre Anmeldung/Hinweise für Bedienstete	5
4. Main Page/Online Systems/inter-university coupling of the online systems/Guide for staff members	8

Datei:Koppelnwählen1.png

- [Datei](#)
- [Dateiversionen](#)
- [Dateiverwendung](#)
- [Metadaten](#)

Interuniversitäre Anmeldung

Info

Die "interuniversitäre Anmeldung" koppelt TUGRAZonline und die Online-Systeme anderer Universitäten und Hochschulen.

Klicken Sie bitte einmalig für die jeweilige Universität bzw. Hochschule auf "Koppeln". Danach melden Sie sich mit Ihrem Benutzernamen und Kennwort im gewählten Online-System an. Dafür ist ein aktiver Account in diesem System notwendig.

Nach erfolgreicher Koppelung erscheint ein grünes Häkchen. Mit dem Öffnen des Links der anderen Universität bzw. Hochschule, sind Sie automatisch auch dort im Online-System angemeldet.

Abmeldung: Wenn Sie sich aus TUGRAZonline abmelden, werden Sie automatisch auch von allen gekoppelten Online-Systemen abgemeldet. Wenn Sie sich jedoch nur in einem gekoppelten Online-System abmelden, bleiben Sie in TUGRAZonline angemeldet.

Verfügbare Systeme


UNIGRAZonline   Koppeln

Größe dieser Vorschau: [546 × 599 Pixel](#). Weitere Auflösungen: [219 × 240 Pixel](#) | [638 × 700 Pixel](#).

[Originaldatei](#) (638 × 700 Pixel, Dateigröße: 34 KB, MIME-Typ: image/png)

Dateiversionen

Klicke auf einen Zeitpunkt, um diese Version zu laden.

	Version vom	Vorschaubild	Maße	Benutzer	Kommentar
aktuell	15:09, 17. Feb. 2022		638 × 700 (34 KB)	!DeletedUser 2023081402 (Diskussion Beiträge)	

Du kannst diese Datei nicht überschreiben.

Dateiverwendung

Die folgenden 2 Seiten verwenden diese Datei:

- [Hauptseite/Online-Systeme/Interuniversitäre Anmeldung/Hinweise für Bedienstete](#)
- [Main Page/Online Systems/inter-university coupling of the online systems/Guide for staff members](#)

Metadaten

Diese Datei enthält weitere Informationen, die in der Regel von der Digitalkamera oder dem verwendeten Scanner stammen. Durch nachträgliche Bearbeitung der Originaldatei können einige Details verändert worden sein.

Horizontale Auflösung 56,69 dpc
Vertikale Auflösung 56,69 dpc
Software

- Greenshot

!DeletedUser 2023081402



Name !DeletedUser 2023081402

Vorlage:User

Hauptseite/Online-Systeme/Interuniversitäre Anmeldung /Hinweise für Bedienstete

1. Applikation "Interuniversitäre Anmeldung" in der Visitenkarte auswählen:

Herr	Muchterman, Mon, Dieter wern, Mon	
E-Mail	mon.muchterman@tu-graz.at	
Homepage	-	
Telefon TU Graz	-	
Sprechstunde	-	
Postadresse	(4000) InternationalOffice - Business Center 8010 Graz, Leobenstraße 33 (InternationalOffice - Business Center)	

Forschung & Lehre	Ressourcen	Dienste
 Leistungen (PURE)  Abschlussarbeiten  Bewerbungen  Sachgebiete  TeachCenter  Internationale Beziehungen  Veröffentlichungen (PURE)	 Terminkalender  Funktionen  Telefon  IP-Adressen und Hostnamen  Outlook Web App  Evaluierungen  Themen zu Veranstaltungen  persönliche Einstellungen  Accountstatus	 Cloud space  Elektronisches Signaturservice  SAP Fiori  Aufgaben  Softwarelizenzen für Heim-PC  E-Mail-Zertifikat  Interuniversitäre Anmeldung  Rechtsdatenbank  Kennwort ändern

2. Auswahl der gewünschten Online-Instanz: Interuniversitäre Anmeldung

Info

Die "interuniversitäre Anmeldung" koppelt TUGRAZonline und die Online-Systeme anderer Universitäten und Hochschulen.

Klicken Sie bitte einmalig für die jeweilige Universität bzw. Hochschule auf "Koppeln". Danach melden Sie sich mit Ihrem Benutzernamen und Kennwort im gewählten Online-System an. Dafür ist ein aktiver Account in diesem System notwendig.

Nach erfolgreicher Koppelung erscheint ein grünes Häkchen. Mit dem Öffnen des Links der anderen Universität bzw. Hochschule, sind Sie automatisch auch dort im Online-System angemeldet.

Abmeldung: Wenn Sie sich aus TUGRAZonline abmelden, werden Sie automatisch auch von allen gekoppelten Online-Systemen abgemeldet. Wenn Sie sich jedoch nur in einem gekoppelten Online-System abmelden, bleiben Sie in TUGRAZonline angemeldet.

Verfügbare Systeme

UNIGRAZonline   Koppeln

3. Benutzername und Passwort der zu koppelnden Instanz eingeben und mit "Zugriff erlauben" bestätigen

Über Q-KFUonline anmelden

UNIGRAZ
online

Benutzername

Kennwort

Zugriff erlauben

Zugriff verweigern



Über die App

Anbieter

TUGRAZonline Q-System

Angeforderte Berechtigungen

4. **Kopplung ist bei grünem Haken erfolgreich**Über den Link des Systems in der Applikation „Interuniversitäre Anmeldung“ kann der Zugriff nun jederzeit durchgeführt werden.

Info


Die "interuniversitäre Anmeldung" koppelt TUGRAZonline und die Online-Systeme anderer Universitäten und Hochschulen.

Klicken Sie bitte einmalig für die jeweilige Universität bzw. Hochschule auf "Koppeln". Danach melden Sie sich mit Ihrem Benutzernamen und Kennwort im gewählten Online-System an. Dafür ist ein aktiver Account in diesem System notwendig.

Nach erfolgreicher Koppelung erscheint ein grünes Häkchen. Mit dem Öffnen des Links der anderen Universität bzw. Hochschule, sind Sie automatisch auch dort im Online-System angemeldet.

Abmeldung: Wenn Sie sich aus TUGRAZonline abmelden, werden Sie automatisch auch von allen gekoppelten Online-Systemen abgemeldet. Wenn Sie sich jedoch nur in einem gekoppelten Online-System abmelden, bleiben Sie in TUGRAZonline angemeldet.

Verfügbare Systeme

UNIGRAZonline	✓	 Koppelung aufheben
---------------	---	--

Main Page/Online Systems/inter-university coupling of the online systems/Guide for staff members

1. Open the application "Inter-university login" in your business card:

Herr	Muchlberger, Mon, Dieter wernst, Mon	
E-Mail	mon.muchlberger@tu-graz.at	
Homepage	-	
Telefon TU Graz	-	
Sprechstunde	-	
Postadresse	(4000) InternationalOffice - Business Center 8040 Graz, Leobenstraße 33 (InternationalOffice - Business Center)	

Forschung & Lehre	Ressourcen	Dienste
<ul style="list-style-type: none"> Leistungen (PURE) Abschlussarbeiten Bewerbungen Sachgebiete TeachCenter Internationale Beziehungen Veröffentlichungen (PURE) 	<ul style="list-style-type: none"> Terminkalender Funktionen Telefon IP-Adressen und Hostnamen Outlook Web App Evaluierungen Themen zu Veranstaltungen persönliche Einstellungen Accountstatus 	<ul style="list-style-type: none"> Cloud space Elektronisches Signaturservice SAP Fiori Aufgaben Softwarelizenzen für Heim-PC E-Mail-Zertifikat Interuniversitäre Anmeldung Rechtsdatenbank Kennwort ändern

2. Choose the online system that you like to couple with: Interuniversitäre Anmeldung

Info


Die "interuniversitäre Anmeldung" koppelt TUGRAZonline und die Online-Systeme anderer Universitäten und Hochschulen.

Klicken Sie bitte einmalig für die jeweilige Universität bzw. Hochschule auf "Koppeln". Danach melden Sie sich mit Ihrem Benutzernamen und Kennwort im gewählten Online-System an. Dafür ist ein aktiver Account in diesem System notwendig.

Nach erfolgreicher Koppelung erscheint ein grünes Häkchen. Mit dem Öffnen des Links der anderen Universität bzw. Hochschule, sind Sie automatisch auch dort im Online-System angemeldet.

Abmeldung: Wenn Sie sich aus TUGRAZonline abmelden, werden Sie automatisch auch von allen gekoppelten Online-Systemen abgemeldet. Wenn Sie sich jedoch nur in einem gekoppelten Online-System abmelden, bleiben Sie in TUGRAZonline angemeldet.

Verfügbare Systeme

UNIGRAZonline   Koppeln

3. Enter your user name and password and allow access

Über Q-KFUonline anmelden

UNIGRAZ
online

Benutzername

Kennwort

Zugriff erlauben

Zugriff verweigern

4.



Über die App

Anbieter

TUGRAZonline Q-System

Angeforderte Berechtigungen

5. **If you see the green check, the coupling was successful. With the special link that is below the coupled online system's name you can call this online system and you will be automatically logged in, when your already logged into your home system.**

Info


Die "interuniversitäre Anmeldung" koppelt TUGRAZonline und die Online-Systeme anderer Universitäten und Hochschulen.

Klicken Sie bitte einmalig für die jeweilige Universität bzw. Hochschule auf "Koppeln". Danach melden Sie sich mit Ihrem Benutzernamen und Kennwort im gewählten Online-System an. Dafür ist ein aktiver Account in diesem System notwendig.

Nach erfolgreicher Koppelung erscheint ein grünes Häkchen. Mit dem Öffnen des Links der anderen Universität bzw. Hochschule, sind Sie automatisch auch dort im Online-System angemeldet.

Abmeldung: Wenn Sie sich aus TUGRAZonline abmelden, werden Sie automatisch auch von allen gekoppelten Online-Systemen abgemeldet. Wenn Sie sich jedoch nur in einem gekoppelten Online-System abmelden, bleiben Sie in TUGRAZonline angemeldet.

Verfügbare Systeme

UNIGRAZonline	✓	 Koppelung aufheben
---------------	---	--

6. **By clicking on the button right next to the partner university's online system you can remove the coupling anytime**