

Inhaltsverzeichnis

1. Hauptseite/Online-Systeme/Interuniversitäre Anmeldung	2
2. Hauptseite/Online-Systeme/Interuniversitäre Anmeldung/Hinweise für Bedienstete	5
3. Hauptseite/Online-Systeme/Interuniversitäre Anmeldung/Hinweise für Studierende	8

Hauptseite/Online-Systeme/Interuniversitäre Anmeldung

Versionsgeschichte interaktiv durchsuchen

VisuellWikitext

Version vom 15. Oktober 2021, 18:58 Uhr
([Quelltext anzeigen](#))

Fa886d3111223515 ([Diskussion](#) | [Beiträge](#))

Markierung: **Visuelle Bearbeitung**

[← Zum vorherigen Versionsunterschied](#)


Aktuelle Version vom 2. Oktober 2023, 11:24 Uhr
([Quelltext anzeigen](#))

323ba0e78bd817f7 ([Diskussion](#) | [Beiträge](#))

Markierung: 2017-Quelltext-Bearbeitung

(20 dazwischenliegende Versionen von 3 Benutzern werden nicht angezeigt)

Zeile 1:	Zeile 1:
<div><div>#Auswahl der Applikation
</div><div>#Auswahl der online-Instanz
</div><div>#Benutzername und Passwort der zu koppelnden Instanz eingeben
</div><div>#Kopplung ist bei grünem Haken erfolgreich
</div><div>#Über den Link des Systems in der Applikation „Interuniversitäre Anmeldung“ kann der Zugriff nun jederzeit durchgeführt werden.</div></div>	<div>[[de:{ {FULLPAGENAME} }]]</div> <div>[[en:index.php/Main Page /Online Systems/inter-university_coupling_of_the_online_systems]]</div> <div>""Hinweis: Die interuniversitäre Anmeldung ist derzeit wegen VPN-Pflicht nicht in Betrieb!""</div> <div></div> <div>Die ""Interuniversitäre Anmeldung (""Kopplung der [[Hauptseite/Online-Systeme online-Systeme]]) ist für die Bediensteten in der Visitenkarte verfügbar und bei den Studierenden auf der Online-Startseite erkenntlich. Die so</div>



verwendbare Einstiegsapplikation ist also bei Bediensteten und Studierenden unterschiedlich, die im Folgenden verwendete Applikation zur Kopplung und Datensynchronisation hingegen ident.

+

Bedienstete und Studierende müssen diese Kopplung selbst einmalig in jedem [[Hauptseite/Online-Systeme|online-Systeme]] durchführen, um die Vorteile nutzen zu können.

+

====Anleitung zur Kopplungsdurchführung für [[Hauptseite/Online-Systeme/Interuniversitäre Anmeldung/Hinweise für Bedienstete|Bedienstete]]=====

+

====Anleitung zur Kopplungsdurchführung für [[Hauptseite/Online-Systeme/Interuniversitäre Anmeldung/Hinweise für Studierende|Studierende]]=====

+

[[Category:Technik]]

Aktuelle Version vom 2. Oktober 2023, 11:24 Uhr

Hinweis: Die interuniversitäre Anmeldung ist derzeit wegen VPN-Pflicht nicht in Betrieb!

Die **Interuniversitäre Anmeldung** (Kopplung der [online-Systeme](#)) ist für die Bediensteten in der Visitenkarte verfügbar und bei den Studierenden auf der Online-Startseite erkenntlich. Die so verwendbare Einstiegsapplikation ist also bei Bediensteten und Studierenden unterschiedlich, die im Folgenden verwendete Applikation zur Kopplung und Datensynchronisation hingegen ident.

Bedienstete und Studierende müssen diese Kopplung selbst einmalig in jedem [online-Systeme](#) durchführen, um die Vorteile nutzen zu können.

Anleitung zur Kopplungsdurchführung für [Bedienstete](#)

Anleitung zur Kopplungsdurchführung für [Studierende](#)

Hauptseite/Online-Systeme/Interuniversitäre Anmeldung: Unterschied zwischen den Versionen

Versionsgeschichte interaktiv durchsuchen

VisuellWikitext

Version vom 15. Oktober 2021, 18:58 Uhr
(**Quelltext anzeigen**)

Fa886d3111223515 ([Diskussion](#) | [Beiträge](#))

Markierung: **Visuelle Bearbeitung**

← [Zum vorherigen Versionsunterschied](#)


Aktuelle Version vom 2. Oktober 2023, 11:24 Uhr (**Quelltext anzeigen**)

323ba0e78bd817f7 ([Diskussion](#) | [Beiträge](#))

Markierung: 2017-Quelltext-Bearbeitung

(20 dazwischenliegende Versionen von 3 Benutzern werden nicht angezeigt)

Zeile 1:	
– #Auswahl der Applikation
	+ [[de:{{FULLPAGENAME}}]]
– #Auswahl der online-Instanz
	+ [[en:index.php/Main Page /Online Systems/inter-university_coupling_of_the_online_systems]]
– #Benutzername und Passwort der zu koppelnden Instanz eingeben
	+ ""Hinweis: Die interuniversitäre Anmeldung ist derzeit wegen VPN-Pflicht nicht in Betrieb!""
– #Kopplung ist bei grünem Haken erfolgreich
	+
– #Über den Link des Systems in der Applikation „Interuniversitäre Anmeldung“ kann der Zugriff nun jederzeit durchgeführt werden.	+ Die ""Interuniversitäre Anmeldung (""Kopplung der [[Hauptseite/Online-Systeme online-Systeme]]) ist für die Bediensteten in der Visitenkarte verfügbar und bei den Studierenden auf der Online-Startseite erkenntlich. Die so



verwendbare Einstiegsapplikation ist also bei Bediensteten und Studierenden unterschiedlich, die im Folgenden verwendete Applikation zur Kopplung und Datensynchronisation hingegen ident.

+

Bedienstete und Studierende müssen diese Kopplung selbst einmalig in jedem [[Hauptseite/Online-Systeme|online-Systeme]] durchführen, um die Vorteile nutzen zu können.

+

====Anleitung zur Kopplungsdurchführung für [[Hauptseite/Online-Systeme /Interuniversitäre Anmeldung /Hinweise für Bedienstete|Bedienstete]]=====

+

====Anleitung zur Kopplungsdurchführung für [[Hauptseite/Online-Systeme /Interuniversitäre Anmeldung /Hinweise für Studierende|Studierende]]=====

+

[[Category:Technik]]

Aktuelle Version vom 2. Oktober 2023, 11:24 Uhr

Hinweis: Die interuniversitäre Anmeldung ist derzeit wegen VPN-Pflicht nicht in Betrieb!

Die **Interuniversitäre Anmeldung** (Kopplung der [online-Systeme](#)) ist für die Bediensteten in der Visitenkarte verfügbar und bei den Studierenden auf der Online-Startseite erkenntlich. Die so verwendbare Einstiegsapplikation ist also bei Bediensteten und Studierenden unterschiedlich, die im Folgenden verwendete Applikation zur Kopplung und Datensynchronisation hingegen ident.

Bedienstete und Studierende müssen diese Kopplung selbst einmalig in jedem [online-Systeme](#) durchführen, um die Vorteile nutzen zu können.

Anleitung zur Kopplungsdurchführung für [Bedienstete](#)

Anleitung zur Kopplungsdurchführung für [Studierende](#)

Hauptseite/Online-Systeme/Interuniversitäre Anmeldung: Unterschied zwischen den Versionen

Versionsgeschichte interaktiv durchsuchen

VisuellWikitext

Version vom 15. Oktober 2021, 18:58 Uhr
(**Quelltext anzeigen**)

Fa886d3111223515 ([Diskussion](#) | [Beiträge](#))

Markierung: **Visuelle Bearbeitung**

← [Zum vorherigen Versionsunterschied](#)


Aktuelle Version vom 2. Oktober 2023, 11:24 Uhr (**Quelltext anzeigen**)

323ba0e78bd817f7 ([Diskussion](#) | [Beiträge](#))

Markierung: 2017-Quelltext-Bearbeitung

(20 dazwischenliegende Versionen von 3 Benutzern werden nicht angezeigt)

Zeile 1:		Zeile 1:
– #Auswahl der Applikation
	+	[[de:{{FULLPAGENAME}}]]
– #Auswahl der online-Instanz
	+	[[en:index.php/Main Page /Online Systems/inter-university_coupling_of_the_online_systems]]
– #Benutzername und Passwort der zu koppelnden Instanz eingeben
	+	""Hinweis: Die interuniversitäre Anmeldung ist derzeit wegen VPN-Pflicht nicht in Betrieb!""
– #Kopplung ist bei grünem Haken erfolgreich
	+	
– #Über den Link des Systems in der Applikation „Interuniversitäre Anmeldung“ kann der Zugriff nun jederzeit durchgeführt werden.	+	Die ""Interuniversitäre Anmeldung (""Kopplung der [[Hauptseite/Online-Systeme online-Systeme]]) ist für die Bediensteten in der Visitenkarte verfügbar und bei den Studierenden auf der Online-Startseite erkenntlich. Die so



verwendbare Einstiegsapplikation ist also bei Bediensteten und Studierenden unterschiedlich, die im Folgenden verwendete Applikation zur Kopplung und Datensynchronisation hingegen ident.

+

Bedienstete und Studierende müssen diese Kopplung selbst einmalig in jedem [[Hauptseite/Online-Systeme|online-Systeme]] durchführen, um die Vorteile nutzen zu können.

+

====Anleitung zur Kopplungsdurchführung für [[Hauptseite/Online-Systeme /Interuniversitäre Anmeldung /Hinweise für Bedienstete|Bedienstete]]=====

+

====Anleitung zur Kopplungsdurchführung für [[Hauptseite/Online-Systeme /Interuniversitäre Anmeldung /Hinweise für Studierende|Studierende]]=====

+

[[Category:Technik]]

Aktuelle Version vom 2. Oktober 2023, 11:24 Uhr

Hinweis: Die interuniversitäre Anmeldung ist derzeit wegen VPN-Pflicht nicht in Betrieb!

Die **Interuniversitäre Anmeldung** (Kopplung der [online-Systeme](#)) ist für die Bediensteten in der Visitenkarte verfügbar und bei den Studierenden auf der Online-Startseite erkenntlich. Die so verwendbare Einstiegsapplikation ist also bei Bediensteten und Studierenden unterschiedlich, die im Folgenden verwendete Applikation zur Kopplung und Datensynchronisation hingegen ident.

Bedienstete und Studierende müssen diese Kopplung selbst einmalig in jedem [online-Systeme](#) durchführen, um die Vorteile nutzen zu können.

Anleitung zur Kopplungsdurchführung für [Bedienstete](#)

Anleitung zur Kopplungsdurchführung für [Studierende](#)