

## Inhaltsverzeichnis

1. Hauptseite/Online-Systeme/Interuniversitäre Anmeldung .....	14
2. Benutzer:323ba0e78bd817f7 .....	5
3. Benutzer:Fa886d3111223515 .....	8
4. Hauptseite/Online-Systeme .....	11
5. Hauptseite/Online-Systeme/Interuniversitäre Anmeldung/Hinweise für Bedienstete .....	17
6. Hauptseite/Online-Systeme/Interuniversitäre Anmeldung/Hinweise für Studierende .....	20

## Hauptseite/Online-Systeme/Interuniversitäre Anmeldung

[Versionsgeschichte interaktiv durchsuchen](#)

[Visuell Wikitext](#)

**Version vom 17. Oktober 2021, 09:46 Uhr**  
([Quelltext anzeigen](#))

Fa886d3111223515 ([Diskussion](#) | [Beiträge](#))

(Die Kategorien wurden geändert.)

[← Zum vorherigen Versionsunterschied](#)

**Aktuelle Version vom 2. Oktober 2023, 11:24 Uhr**  
([Quelltext anzeigen](#))

323ba0e78bd817f7 ([Diskussion](#) | [Beiträge](#))

Markierung: 2017-Quelltext-Bearbeitung

(19 dazwischenliegende Versionen von 3 Benutzern werden nicht angezeigt)

Zeile 1:

– #<span style="color: #000000">Auswahl der Applikation</span><br />

– #<span style="color: #000000">Auswahl der online-Instanz</span><br />

– #<span style="color: #000000">Benutzername und Passwort der zu koppelnden Instanz eingeben</span><br />

– #<span style="color: #000000">Kopplung ist bei grünem Haken erfolgreich</span><br />

– #<span style="color: #000000">Über den Link des Systems in der Applikation „Interuniversitäre Anmeldung“ kann der Zugriff nun jederzeit durchgeführt werden.</span>

Zeile 1:


+ [[de:{{FULLPAGENAME}}]]

+ [[en:index.php/Main Page /Online Systems/inter-university\_coupling\_of\_the\_online\_systems]]

+ ""Hinweis: Die interuniversitäre Anmeldung ist derzeit wegen VPN-Pflicht nicht in Betrieb!""

+

+ <span class="ve-pasteProtect" style="color: rgb(0, 0, 0)" data-ve-attributes="{&quot;style&quot;:&quot;color: rgb(0, 0, 0)&quot;}">Die</span> ""<span class="col-black">Interuniversitäre Anmeldung (</span>""<span class="col-black">Kopplung</span> der [[Hauptseite/Online-Systeme|online-Systeme]]) <span class="ve-pasteProtect" style="color: rgb(0, 0, 0)" data-ve-attributes="{&quot;style&quot;:&quot;color: rgb(0, 0, 0)&quot;}">ist für die Bediensteten in der Visitenkarte verfügbar und bei den Studierenden auf der Online-Startseite erkenntlich. Die so



verwendbare Einstiegsapplikation ist also bei Bediensteten und Studierenden unterschiedlich, die im Folgenden verwendete Applikation zur Kopplung und Datensynchronisation hingegen ident.

+

Bedienstete und Studierende müssen diese Kopplung selbst einmalig in jedem [[Hauptseite/Online-Systeme|online-Systeme]] durchführen, um die Vorteile nutzen zu können.

+

====Anleitung zur Kopplungsdurchführung für [[Hauptseite/Online-Systeme /Interuniversitäre Anmeldung /Hinweise für Bedienstete|Bedienstete]]=====

+

====Anleitung zur Kopplungsdurchführung für [[Hauptseite/Online-Systeme /Interuniversitäre Anmeldung /Hinweise für Studierende|Studierende]]=====

[[Category:Technik]]

[[Category:Technik]]

## Aktuelle Version vom 2. Oktober 2023, 11:24 Uhr

**Hinweis: Die interuniversitäre Anmeldung ist derzeit wegen VPN-Pflicht nicht in Betrieb!**

Die **Interuniversitäre Anmeldung** (Kopplung der [online-Systeme](#)) ist für die Bediensteten in der Visitenkarte verfügbar und bei den Studierenden auf der Online-Startseite erkenntlich. Die so verwendbare Einstiegsapplikation ist also bei Bediensteten und Studierenden unterschiedlich, die im Folgenden verwendete Applikation zur Kopplung und Datensynchronisation hingegen ident.

Bedienstete und Studierende müssen diese Kopplung selbst einmalig in jedem [online-Systeme](#) durchführen, um die Vorteile nutzen zu können.

Anleitung zur Kopplungsdurchführung für [Bedienstete](#)

Anleitung zur Kopplungsdurchführung für [Studierende](#)

## Hauptseite/Online-Systeme/Interuniversitäre Anmeldung: Unterschied zwischen den Versionen

Versionsgeschichte interaktiv durchsuchen

Visuell Wikitext

**Version vom 17. Oktober 2021, 09:46 Uhr**  
(**Quelltext anzeigen**)

Fa886d3111223515 (**Diskussion** | **Beiträge**)

(Die Kategorien wurden geändert.)

← **Zum vorherigen Versionsunterschied**


**Aktuelle Version vom 2. Oktober 2023, 11:24 Uhr** (**Quelltext anzeigen**)

323ba0e78bd817f7 (**Diskussion** | **Beiträge**)

**Markierung:** 2017-Quelltext-Bearbeitung

(19 dazwischenliegende Versionen von 3 Benutzern werden nicht angezeigt)

<b>Zeile 1:</b>		<b>Zeile 1:</b>
– <b>#&lt;span style="color: #000000"&gt;Auswahl der Applikation&lt;/span&gt;&lt;br /&gt;</b>	+	<b>[[de:{{FULLPAGENAME}}]]</b>
– <b>#&lt;span style="color: #000000"&gt;Auswahl der online-Instanz&lt;/span&gt;&lt;br /&gt;</b>	+	<b>[[en:index.php/Main Page /Online Systems/inter-university_coupling_of_the_online_systems]]</b>
– <b>#&lt;span style="color: #000000"&gt;Benutzername und Passwort der zu koppelnden Instanz eingeben&lt;/span&gt;&lt;br /&gt;</b>	+	<b>""Hinweis: Die interuniversitäre Anmeldung ist derzeit wegen VPN-Pflicht nicht in Betrieb!""</b>
– <b>#&lt;span style="color: #000000"&gt;Kopplung ist bei grünem Haken erfolgreich&lt;/span&gt;&lt;br /&gt;</b>	+	
– <b>#&lt;span style="color: #000000"&gt;Über den Link des Systems in der Applikation „Interuniversitäre Anmeldung“ kann der Zugriff nun jederzeit durchgeführt werden.&lt;/span&gt;</b>	+	<b>&lt;span class="ve-pasteProtect" style="color: rgb(0, 0, 0)" data-ve-attributes="{&amp;quot;style&amp;quot;:&amp;quot;color: rgb(0, 0, 0)&amp;quot;}"&gt;Die&lt;/span&gt; ""&lt;span class="col-black"&gt;Interuniversitäre Anmeldung (&lt;/span&gt;""&lt;span class="col-black"&gt;Kopplung&lt;/span&gt; der [[Hauptseite/Online-Systeme online-Systeme]]) &lt;span class="ve-pasteProtect" style="color: rgb(0, 0, 0)" data-ve-attributes="{&amp;quot;style&amp;quot;:&amp;quot;color: rgb(0, 0, 0)&amp;quot;}"&gt;ist für die Bediensteten in der Visitenkarte verfügbar und bei den Studierenden auf der Online-Startseite erkenntlich. Die so</b>



verwendbare Einstiegsapplikation ist also bei Bediensteten und Studierenden unterschiedlich, die im Folgenden verwendete Applikation zur Kopplung und Datensynchronisation hingegen ident.

+

Bedienstete und Studierende müssen diese Kopplung selbst einmalig in jedem [[Hauptseite/Online-Systeme|online-Systeme]] durchführen, um die Vorteile nutzen zu können.

+

====Anleitung zur Kopplungsdurchführung für [[Hauptseite/Online-Systeme /Interuniversitäre Anmeldung /Hinweise für Bedienstete|Bedienstete]]=====

+

====Anleitung zur Kopplungsdurchführung für [[Hauptseite/Online-Systeme /Interuniversitäre Anmeldung /Hinweise für Studierende|Studierende]]=====

[[Category:Technik]]

[[Category:Technik]]

**Aktuelle Version vom 2. Oktober 2023, 11:24 Uhr**

***Hinweis: Die interuniversitäre Anmeldung ist derzeit wegen VPN-Pflicht nicht in Betrieb!***

Die **Interuniversitäre Anmeldung** (Kopplung der [online-Systeme](#)) ist für die Bediensteten in der Visitenkarte verfügbar und bei den Studierenden auf der Online-Startseite erkenntlich. Die so verwendbare Einstiegsapplikation ist also bei Bediensteten und Studierenden unterschiedlich, die im Folgenden verwendete Applikation zur Kopplung und Datensynchronisation hingegen ident.

Bedienstete und Studierende müssen diese Kopplung selbst einmalig in jedem [online-Systeme](#) durchführen, um die Vorteile nutzen zu können.

Anleitung zur Kopplungsdurchführung für [Bedienstete](#)

Anleitung zur Kopplungsdurchführung für [Studierende](#)

## Hauptseite/Online-Systeme/Interuniversitäre Anmeldung: Unterschied zwischen den Versionen

[Versionsgeschichte interaktiv durchsuchen](#)

[Visuell Wikitext](#)

**Version vom 17. Oktober 2021, 09:46 Uhr**  
([Quelltext anzeigen](#))

[Fa886d3111223515](#) ([Diskussion](#) | [Beiträge](#))

(Die Kategorien wurden geändert.)

[← Zum vorherigen Versionsunterschied](#)

**Aktuelle Version vom 2. Oktober 2023, 11:24 Uhr** ([Quelltext anzeigen](#))

[323ba0e78bd817f7](#) ([Diskussion](#) | [Beiträge](#))

[Markierung](#): 2017-Quelltext-Bearbeitung

(19 dazwischenliegende Versionen von 3 Benutzern werden nicht angezeigt)

Zeile 1:

– #<span style="color: #000000">Auswahl der Applikation</span><br />

– #<span style="color: #000000">Auswahl der online-Instanz</span><br />

– #<span style="color: #000000">Benutzername und Passwort der zu koppelnden Instanz eingeben</span><br />

– #<span style="color: #000000">Kopplung ist bei grünem Haken erfolgreich</span><br />

– #<span style="color: #000000">Über den Link des Systems in der Applikation „Interuniversitäre Anmeldung“ kann der Zugriff nun jederzeit durchgeführt werden.</span>

Zeile 1:


+ [[de:{{FULLPAGENAME}}]]

+ [[en:index.php/Main Page /Online Systems/inter-university\_coupling\_of\_the\_online\_systems]]

+ ""Hinweis: Die interuniversitäre Anmeldung ist derzeit wegen VPN-Pflicht nicht in Betrieb!""

+ <span class="ve-pasteProtect" style="color: rgb(0, 0, 0)" data-ve-attributes="{&quot;style&quot;:&quot;color: rgb(0, 0, 0)&quot;}">Die</span> ""<span class="col-black">Interuniversitäre Anmeldung (</span>""<span class="col-black">Kopplung</span> der [[Hauptseite/Online-Systeme|online-Systeme]]) <span class="ve-pasteProtect" style="color: rgb(0, 0, 0)" data-ve-attributes="{&quot;style&quot;:&quot;color: rgb(0, 0, 0)&quot;}">ist für die Bediensteten in der Visitenkarte verfügbar und bei den Studierenden auf der Online-Startseite erkenntlich. Die so





verwendbare Einstiegsapplikation ist also bei Bediensteten und Studierenden unterschiedlich, die im Folgenden verwendete Applikation zur Kopplung und Datensynchronisation hingegen ident.

+

Bedienstete und Studierende müssen diese Kopplung selbst einmalig in jedem [[Hauptseite/Online-Systeme|online-Systeme]] durchführen, um die Vorteile nutzen zu können.

+

+

====Anleitung zur Kopplungsdurchführung für [[Hauptseite/Online-Systeme/Interuniversitäre Anmeldung/Hinweise für Bedienstete|Bedienstete]]=====

+

====Anleitung zur Kopplungsdurchführung für [[Hauptseite/Online-Systeme/Interuniversitäre Anmeldung/Hinweise für Studierende|Studierende]]=====

+

[[Category:Technik]]

[[Category:Technik]]

## Aktuelle Version vom 2. Oktober 2023, 11:24 Uhr

**Hinweis: Die interuniversitäre Anmeldung ist derzeit wegen VPN-Pflicht nicht in Betrieb!**

Die **Interuniversitäre Anmeldung** (Kopplung der [online-Systeme](#)) ist für die Bediensteten in der Visitenkarte verfügbar und bei den Studierenden auf der Online-Startseite erkenntlich. Die so verwendbare Einstiegsapplikation ist also bei Bediensteten und Studierenden unterschiedlich, die im Folgenden verwendete Applikation zur Kopplung und Datensynchronisation hingegen ident.

Bedienstete und Studierende müssen diese Kopplung selbst einmalig in jedem [online-Systeme](#) durchführen, um die Vorteile nutzen zu können.

Anleitung zur Kopplungsdurchführung für [Bedienstete](#)

Anleitung zur Kopplungsdurchführung für [Studierende](#)

## Hauptseite/Online-Systeme/Interuniversitäre Anmeldung: Unterschied zwischen den Versionen

[Versionsgeschichte interaktiv durchsuchen](#)

[Visuell Wikitext](#)

**Version vom 17. Oktober 2021, 09:46 Uhr**  
([Quelltext anzeigen](#))

[Fa886d3111223515](#) ([Diskussion](#) | [Beiträge](#))

(Die Kategorien wurden geändert.)

[← Zum vorherigen Versionsunterschied](#)

**Aktuelle Version vom 2. Oktober 2023, 11:24 Uhr** ([Quelltext anzeigen](#))

[323ba0e78bd817f7](#) ([Diskussion](#) | [Beiträge](#))

[Markierung](#): 2017-Quelltext-Bearbeitung

(19 dazwischenliegende Versionen von 3 Benutzern werden nicht angezeigt)

Zeile 1:

– #<span style="color: #000000">Auswahl der Applikation</span><br />

– #<span style="color: #000000">Auswahl der online-Instanz</span><br />

– #<span style="color: #000000">Benutzername und Passwort der zu koppelnden Instanz eingeben</span><br />

– #<span style="color: #000000">Kopplung ist bei grünem Haken erfolgreich</span><br />

– #<span style="color: #000000">Über den Link des Systems in der Applikation „Interuniversitäre Anmeldung“ kann der Zugriff nun jederzeit durchgeführt werden.</span>


Zeile 1:

+ [[de:{{FULLPAGENAME}}]]

+ [[en:index.php/Main Page /Online Systems/inter-university\_coupling\_of\_the\_online\_systems]]

+ ""Hinweis: Die interuniversitäre Anmeldung ist derzeit wegen VPN-Pflicht nicht in Betrieb!""

+ <span class="ve-pasteProtect" style="color: rgb(0, 0, 0)" data-ve-attributes="{&quot;style&quot;:&quot;color: rgb(0, 0, 0)&quot;}">Die</span> ""<span class="col-black">Interuniversitäre Anmeldung (</span>""<span class="col-black">Kopplung</span> der [[Hauptseite/Online-Systeme|online-Systeme]]) <span class="ve-pasteProtect" style="color: rgb(0, 0, 0)" data-ve-attributes="{&quot;style&quot;:&quot;color: rgb(0, 0, 0)&quot;}">ist für die Bediensteten in der Visitenkarte verfügbar und bei den Studierenden auf der Online-Startseite erkenntlich. Die so



verwendbare Einstiegsapplikation ist also bei Bediensteten und Studierenden unterschiedlich, die im Folgenden verwendete Applikation zur Kopplung und Datensynchronisation hingegen ident.

+

Bedienstete und Studierende müssen diese Kopplung selbst einmalig in jedem [[Hauptseite/Online-Systeme|online-Systeme]] durchführen, um die Vorteile nutzen zu können.

+

====Anleitung zur Kopplungsdurchführung für [[Hauptseite/Online-Systeme /Interuniversitäre Anmeldung /Hinweise für Bedienstete|Bedienstete]]=====

+

====Anleitung zur Kopplungsdurchführung für [[Hauptseite/Online-Systeme /Interuniversitäre Anmeldung /Hinweise für Studierende|Studierende]]=====

[[Category:Technik]]

[[Category:Technik]]

## Aktuelle Version vom 2. Oktober 2023, 11:24 Uhr

**Hinweis: Die interuniversitäre Anmeldung ist derzeit wegen VPN-Pflicht nicht in Betrieb!**

Die **Interuniversitäre Anmeldung** (Kopplung der [online-Systeme](#)) ist für die Bediensteten in der Visitenkarte verfügbar und bei den Studierenden auf der Online-Startseite erkenntlich. Die so verwendbare Einstiegsapplikation ist also bei Bediensteten und Studierenden unterschiedlich, die im Folgenden verwendete Applikation zur Kopplung und Datensynchronisation hingegen ident.

Bedienstete und Studierende müssen diese Kopplung selbst einmalig in jedem [online-Systeme](#) durchführen, um die Vorteile nutzen zu können.

Anleitung zur Kopplungsdurchführung für [Bedienstete](#)

Anleitung zur Kopplungsdurchführung für [Studierende](#)

[Versionsgeschichte interaktiv durchsuchen](#)  
[VisuellWikitext](#)

Fa886d3111223515 ([Diskussion](#) | [Beiträge](#))  
(Die Kategorien wurden geändert.)  
[← Zum vorherigen Versionsunterschied](#)


323ba0e78bd817f7 ([Diskussion](#) | [Beiträge](#))  
**Markierung:** 2017-Quelltext-Bearbeitung

**Zeile 1:**

#Über den Link des Systems in der Applikation „Interuniversitäre Anmeldung“ kann der Zugriff nun jederzeit durchgeführt werden.

**Zeile 1:**

+ `<span class="ve-pasteProtect" style="color: rgb(0, 0, 0)" data-ve-attributes="{&quot;style&quot;:&quot;color: rgb(0, 0, 0)&quot;}">Die` `<span class="col-black">Interuniversitäre` `Anmeldung (` `<span class="col-black">Kopplung` `der` `[[Hauptseite/Online-Systeme|online-Systeme]])` `<span class="ve-pasteProtect" style="color: rgb(0, 0, 0)" data-ve-attributes="{&quot;style&quot;:&quot;color: rgb(0, 0, 0)&quot;}">ist für die Bediensteten in der Visitenkarte verfügbar und bei den Studierenden auf der Online-Startseite erkenntlich. Die so`



**verwendbare Einstiegsapplikation ist also bei Bediensteten und Studierenden unterschiedlich, die im Folgenden verwendete Applikation zur Kopplung und Datensynchronisation hingegen ident.**

+

**Bedienstete und Studierende müssen diese Kopplung selbst einmalig in jedem [[Hauptseite/Online-Systeme|online-Systeme]] durchführen, um die Vorteile nutzen zu können.**

+

**====Anleitung zur Kopplungsdurchführung für [[Hauptseite/Online-Systeme /Interuniversitäre Anmeldung /Hinweise für Bedienstete|Bedienstete]]=====**

+

**====Anleitung zur Kopplungsdurchführung für [[Hauptseite/Online-Systeme /Interuniversitäre Anmeldung /Hinweise für Studierende|Studierende]]=====**

[[Category:Technik]]

[[Category:Technik]]

## Aktuelle Version vom 2. Oktober 2023, 11:24 Uhr

***Hinweis: Die interuniversitäre Anmeldung ist derzeit wegen VPN-Pflicht nicht in Betrieb!***

Die **Interuniversitäre Anmeldung** (Kopplung der [online-Systeme](#)) ist für die Bediensteten in der Visitenkarte verfügbar und bei den Studierenden auf der Online-Startseite erkenntlich. Die so verwendbare Einstiegsapplikation ist also bei Bediensteten und Studierenden unterschiedlich, die im Folgenden verwendete Applikation zur Kopplung und Datensynchronisation hingegen ident.

Bedienstete und Studierende müssen diese Kopplung selbst einmalig in jedem [online-Systeme](#) durchführen, um die Vorteile nutzen zu können.

Anleitung zur Kopplungsdurchführung für [Bedienstete](#)

Anleitung zur Kopplungsdurchführung für [Studierende](#)



## Hauptseite/Online-Systeme/Interuniversitäre Anmeldung: Unterschied zwischen den Versionen

[Versionsgeschichte interaktiv durchsuchen](#)

[Visuell Wikitext](#)

**Version vom 17. Oktober 2021, 09:46 Uhr**  
([Quelltext anzeigen](#))

[Fa886d3111223515](#) ([Diskussion](#) | [Beiträge](#))

(Die Kategorien wurden geändert.)

[← Zum vorherigen Versionsunterschied](#)

**Aktuelle Version vom 2. Oktober 2023, 11:24 Uhr** ([Quelltext anzeigen](#))

[323ba0e78bd817f7](#) ([Diskussion](#) | [Beiträge](#))

[Markierung](#): 2017-Quelltext-Bearbeitung

(19 dazwischenliegende Versionen von 3 Benutzern werden nicht angezeigt)

Zeile 1:

– #<span style="color: #000000">Auswahl der Applikation</span><br />

– #<span style="color: #000000">Auswahl der online-Instanz</span><br />

– #<span style="color: #000000">Benutzername und Passwort der zu koppelnden Instanz eingeben</span><br />

– #<span style="color: #000000">Kopplung ist bei grünem Haken erfolgreich</span><br />

– #<span style="color: #000000">Über den Link des Systems in der Applikation „Interuniversitäre Anmeldung“ kann der Zugriff nun jederzeit durchgeführt werden.</span>


Zeile 1:

+ [[de:{{FULLPAGENAME}}]]

+ [[en:index.php/Main Page /Online Systems/inter-university\_coupling\_of\_the\_online\_systems]]

+ ""Hinweis: Die interuniversitäre Anmeldung ist derzeit wegen VPN-Pflicht nicht in Betrieb!""

+ <span class="ve-pasteProtect" style="color: rgb(0, 0, 0)" data-ve-attributes="{&quot;style&quot;:&quot;color: rgb(0, 0, 0)&quot;}">Die</span> ""<span class="col-black">Interuniversitäre Anmeldung (</span>""<span class="col-black">Kopplung</span> der [[Hauptseite/Online-Systeme|online-Systeme]]) <span class="ve-pasteProtect" style="color: rgb(0, 0, 0)" data-ve-attributes="{&quot;style&quot;:&quot;color: rgb(0, 0, 0)&quot;}">ist für die Bediensteten in der Visitenkarte verfügbar und bei den Studierenden auf der Online-Startseite erkenntlich. Die so



verwendbare Einstiegsapplikation ist also bei Bediensteten und Studierenden unterschiedlich, die im Folgenden verwendete Applikation zur Kopplung und Datensynchronisation hingegen ident.

+

Bedienstete und Studierende müssen diese Kopplung selbst einmalig in jedem [[Hauptseite/Online-Systeme|online-Systeme]] durchführen, um die Vorteile nutzen zu können.

+

====Anleitung zur Kopplungsdurchführung für [[Hauptseite/Online-Systeme /Interuniversitäre Anmeldung /Hinweise für Bedienstete|Bedienstete]]=====

+

====Anleitung zur Kopplungsdurchführung für [[Hauptseite/Online-Systeme /Interuniversitäre Anmeldung /Hinweise für Studierende|Studierende]]=====

[[Category:Technik]]

[[Category:Technik]]

## Aktuelle Version vom 2. Oktober 2023, 11:24 Uhr

**Hinweis: Die interuniversitäre Anmeldung ist derzeit wegen VPN-Pflicht nicht in Betrieb!**

Die **Interuniversitäre Anmeldung** (Kopplung der [online-Systeme](#)) ist für die Bediensteten in der Visitenkarte verfügbar und bei den Studierenden auf der Online-Startseite erkenntlich. Die so verwendbare Einstiegsapplikation ist also bei Bediensteten und Studierenden unterschiedlich, die im Folgenden verwendete Applikation zur Kopplung und Datensynchronisation hingegen ident.

Bedienstete und Studierende müssen diese Kopplung selbst einmalig in jedem [online-Systeme](#) durchführen, um die Vorteile nutzen zu können.

Anleitung zur Kopplungsdurchführung für [Bedienstete](#)

Anleitung zur Kopplungsdurchführung für [Studierende](#)

## Hauptseite/Online-Systeme/Interuniversitäre Anmeldung: Unterschied zwischen den Versionen

[Versionsgeschichte interaktiv durchsuchen](#)

[Visuell Wikitext](#)

**Version vom 17. Oktober 2021, 09:46 Uhr**  
([Quelltext anzeigen](#))

[Fa886d3111223515](#) ([Diskussion](#) | [Beiträge](#))

(Die Kategorien wurden geändert.)

[← Zum vorherigen Versionsunterschied](#)


**Aktuelle Version vom 2. Oktober 2023, 11:24 Uhr** ([Quelltext anzeigen](#))

[323ba0e78bd817f7](#) ([Diskussion](#) | [Beiträge](#))

[Markierung](#): 2017-Quelltext-Bearbeitung

(19 dazwischenliegende Versionen von 3 Benutzern werden nicht angezeigt)

<b>Zeile 1:</b>		<b>Zeile 1:</b>
– <span>#&lt;span style="color: #000000"&gt;Auswahl der Applikation&lt;/span&gt;&lt;br /&gt;</span>	+	<span>[[de:{{FULLPAGENAME}}]]</span>
– <span>#&lt;span style="color: #000000"&gt;Auswahl der online-Instanz&lt;/span&gt;&lt;br /&gt;</span>	+	<span>[[en:index.php/Main Page /Online Systems/inter-university_coupling_of_the_online_systems]]</span>
– <span>#&lt;span style="color: #000000"&gt;Benutzername und Passwort der zu koppelnden Instanz eingeben&lt;/span&gt;&lt;br /&gt;</span>	+	<span>""Hinweis: Die interuniversitäre Anmeldung ist derzeit wegen VPN-Pflicht nicht in Betrieb!""</span>
– <span>#&lt;span style="color: #000000"&gt;Kopplung ist bei grünem Haken erfolgreich&lt;/span&gt;&lt;br /&gt;</span>	+	
– <span>#&lt;span style="color: #000000"&gt;Über den Link des Systems in der Applikation „Interuniversitäre Anmeldung“ kann der Zugriff nun jederzeit durchgeführt werden.&lt;/span&gt;</span>	+	<span>&lt;span class="ve-pasteProtect" style="color: rgb(0, 0, 0)" data-ve-attributes="{&amp;quot;style&amp;quot;:&amp;quot;color: rgb(0, 0, 0)&amp;quot;}"&gt;Die&lt;/span&gt; ""&lt;span class="col-black"&gt;Interuniversitäre Anmeldung (&lt;/span&gt;""&lt;span class="col-black"&gt;Kopplung&lt;/span&gt; der [[Hauptseite/Online-Systeme online-Systeme]]) &lt;span class="ve-pasteProtect" style="color: rgb(0, 0, 0)" data-ve-attributes="{&amp;quot;style&amp;quot;:&amp;quot;color: rgb(0, 0, 0)&amp;quot;}"&gt;ist für die Bediensteten in der Visitenkarte verfügbar und bei den Studierenden auf der Online-Startseite erkenntlich. Die so</span>



verwendbare Einstiegsapplikation ist also bei Bediensteten und Studierenden unterschiedlich, die im Folgenden verwendete Applikation zur Kopplung und Datensynchronisation hingegen ident.

+

Bedienstete und Studierende müssen diese Kopplung selbst einmalig in jedem [[Hauptseite/Online-Systeme|online-Systeme]] durchführen, um die Vorteile nutzen zu können.

+

====Anleitung zur Kopplungsdurchführung für [[Hauptseite/Online-Systeme /Interuniversitäre Anmeldung /Hinweise für Bedienstete|Bedienstete]]=====

+

====Anleitung zur Kopplungsdurchführung für [[Hauptseite/Online-Systeme /Interuniversitäre Anmeldung /Hinweise für Studierende|Studierende]]=====

[[Category:Technik]]

[[Category:Technik]]

## Aktuelle Version vom 2. Oktober 2023, 11:24 Uhr

**Hinweis: Die interuniversitäre Anmeldung ist derzeit wegen VPN-Pflicht nicht in Betrieb!**

Die **Interuniversitäre Anmeldung** (Kopplung der [online-Systeme](#)) ist für die Bediensteten in der Visitenkarte verfügbar und bei den Studierenden auf der Online-Startseite erkenntlich. Die so verwendbare Einstiegsapplikation ist also bei Bediensteten und Studierenden unterschiedlich, die im Folgenden verwendete Applikation zur Kopplung und Datensynchronisation hingegen ident.

Bedienstete und Studierende müssen diese Kopplung selbst einmalig in jedem [online-Systeme](#) durchführen, um die Vorteile nutzen zu können.

Anleitung zur Kopplungsdurchführung für [Bedienstete](#)

Anleitung zur Kopplungsdurchführung für [Studierende](#)