
Inhaltsverzeichnis

1. Hauptseite/Online-Systeme/Interuniversitäre Anmeldung/Hinweise für Bedienstete	10
2. Benutzer:323ba0e78bd817f7	6

Hauptseite/Online-Systeme/Interuniversitäre Anmeldung /Hinweise für Bedienstete

[Versionsgeschichte interaktiv durchsuchen](#)

[VisuellWikitext](#)

Version vom 2. Oktober 2023, 11:25 Uhr
(**Quelltext anzeigen**)

[323ba0e78bd817f7](#) ([Diskussion](#) | [Beiträge](#))

Markierung: 2017-Quelltext-Bearbeitung

[← Zum vorherigen Versionsunterschied](#)

Aktuelle Version vom 2. Oktober 2023,
12:04 Uhr (Quelltext anzeigen)

[323ba0e78bd817f7](#) ([Diskussion](#) | [Beiträge](#))

Markierung: 2017-Quelltext-Bearbeitung

Zeile 1:

[[de:{{FULLPAGENAME}}]]

–

[[en:index.php/Main_Page/**Online-**
Systems/inter-
universitary_coupling_of_the_online_syste
ms/Guide_for_staff_members]]

#"Applikation "Interuniversitäre
Anmeldung" in der Visitenkarte
auswählen:"
[[Datei:
InteruniversitäreAnmeldung.
png|rahmenlos|615x615px]]

#"Auswahl der gewünschten Online-
Instanz:"
[[Datei:Koppelnwählen1.
png|rahmenlos|445x445px]]

Zeile 1:

[[de:{{FULLPAGENAME}}]]

+

[[en:index.php/Main_Page/**Online_System**
s/inter-
universitary_coupling_of_the_online_syste
ms/Guide_for_staff_members]]

#"Applikation "Interuniversitäre
Anmeldung" in der Visitenkarte
auswählen:"
[[Datei:
InteruniversitäreAnmeldung.
png|rahmenlos|615x615px]]

#"Auswahl der gewünschten Online-
Instanz:"
[[Datei:Koppelnwählen1.
png|rahmenlos|445x445px]]

Aktuelle Version vom 2. Oktober 2023, 12:04 Uhr

1. Applikation "Interuniversitäre Anmeldung" in der Visitenkarte auswählen:

Herr	Müllername, Max, Doctor herrn, Max	
E-Mail	max.muellernam@tu-graz.at	
Homepage	-	
Telefon TU Graz	-	
Sprechstunde	-	
Postadresse	Hochschule Interuniversitäre Anmeldung - Bedienstete Center TU Graz, Leobersdorf 30 (Interuniversitäre Anmeldung - Bedienstete Center)	

Forschung & Lehre	Ressourcen	Dienste
 Leistungen (PURE)	 Terminkalender	 Cloud space
 Abschlussarbeiten	 Funktionen	 Elektronisches Signaturservice
 Bewerbungen	 Telefon	 SAP Fiori
 Sachgebiete	 IP-Adressen und Hostnamen	 Aufgaben
 TeachCenter	 Outlook Web App	 Softwarelizenzen für Heim-PC
 Internationale Beziehungen	 Evaluierungen	 E-Mail-Zertifikat
 Veröffentlichungen (PURE)	 Themen zu Veranstaltungen	 Interuniversitäre Anmeldung
	 persönliche Einstellungen	 Rechtsdatenbank
	 Accountstatus	 Kennwort ändern

2. Auswahl der gewünschten Online-Instanz: Interuniversitäre Anmeldung

Info

Die "interuniversitäre Anmeldung" koppelt TUGRAZonline und die Online-Systeme anderer Universitäten und Hochschulen.

Klicken Sie bitte einmalig für die jeweilige Universität bzw. Hochschule auf "Koppeln". Danach melden Sie sich mit Ihrem Benutzernamen und Kennwort im gewählten Online-System an. Dafür ist ein aktiver Account in diesem System notwendig.

Nach erfolgreicher Koppelung erscheint ein grünes Häkchen. Mit dem Öffnen des Links der anderen Universität bzw. Hochschule, sind Sie automatisch auch dort im Online-System angemeldet.

Abmeldung: Wenn Sie sich aus TUGRAZonline abmelden, werden Sie automatisch auch von allen gekoppelten Online-Systemen abgemeldet. Wenn Sie sich jedoch nur in einem gekoppelten Online-System abmelden, bleiben Sie in TUGRAZonline angemeldet.

Verfügbare Systeme

UNIGRAZonline



✱ Koppeln



3. Benutzername und Passwort der zu koppelnden Instanz eingeben und mit "Zugriff erlauben" bestätigen

Über Q-KFUonline anmelden

UNIGRAZ
online

Benutzername

Kennwort

Zugriff erlauben

Zugriff verweigern



Über die App

Anbieter

TUGRAZonline Q-System

Angeforderte Berechtigungen

4. **Kopplung ist bei grünem Haken erfolgreich**Über den Link des Systems in der Applikation „Interuniversitäre Anmeldung“ kann der Zugriff nun jederzeit durchgeführt werden.

Info

Die "interuniversitäre Anmeldung" koppelt TUGRAZonline und die Online-Systeme anderer Universitäten und Hochschulen.



Klicken Sie bitte einmalig für die jeweilige Universität bzw. Hochschule auf "Koppeln". Danach melden Sie sich mit Ihrem Benutzernamen und Kennwort im gewählten Online-System an. Dafür ist ein aktiver Account in diesem System notwendig.

Nach erfolgreicher Koppelung erscheint ein grünes Häkchen. Mit dem Öffnen des Links der anderen Universität bzw. Hochschule, sind Sie automatisch auch dort im Online-System angemeldet.

Abmeldung: Wenn Sie sich aus TUGRAZonline abmelden, werden Sie automatisch auch von allen gekoppelten Online-Systemen abgemeldet. Wenn Sie sich jedoch nur in einem gekoppelten Online-System abmelden, bleiben Sie in TUGRAZonline angemeldet.

Verfügbare Systeme

UNIGRAZonline

  Koppelung aufheben

Hauptseite/Online-Systeme/Interuniversitäre Anmeldung /Hinweise für Bedienstete: Unterschied zwischen den Versionen

[Versionsgeschichte interaktiv durchsuchen](#)

[Visuell Wikitext](#)

Version vom 2. Oktober 2023, 11:25 Uhr
([Quelltext anzeigen](#))

[323ba0e78bd817f7](#) ([Diskussion](#) | [Beiträge](#))

Markierung: 2017-Quelltext-Bearbeitung

[← Zum vorherigen Versionsunterschied](#)

Aktuelle Version vom 2. Oktober 2023,
12:04 Uhr ([Quelltext anzeigen](#))

[323ba0e78bd817f7](#) ([Diskussion](#) | [Beiträge](#))

Markierung: 2017-Quelltext-Bearbeitung

Zeile 1:

```
[[de:{{FULLPAGENAME}}]]
```

– **[[en:index.php/Main_Page/**Online-****
****Systems****/inter-
university_coupling_of_the_online_syste
ms/Guide_for_staff_members]]

```
#"Applikation "Interuniversitäre  
Anmeldung" in der Visitenkarte  
auswählen:" <br />[[Datei:  
InteruniversitäreAnmeldung.  
png|rahmenlos|615x615px]] <br /><br />
```

```
#"Auswahl der gewünschten Online-  
Instanz:" <br />[[Datei:Koppelnwählen1.  
png|rahmenlos|445x445px]] <br /> <br  
/> <br /> <br />
```

Zeile 1:

```
[[de:{{FULLPAGENAME}}]]
```

+ **[[en:index.php/Main_Page/**Online_System****
****s****/inter-
university_coupling_of_the_online_syste
ms/Guide_for_staff_members]]

```
#"Applikation "Interuniversitäre  
Anmeldung" in der Visitenkarte  
auswählen:" <br />[[Datei:  
InteruniversitäreAnmeldung.  
png|rahmenlos|615x615px]] <br /><br />
```

```
#"Auswahl der gewünschten Online-  
Instanz:" <br />[[Datei:Koppelnwählen1.  
png|rahmenlos|445x445px]] <br /> <br  
/> <br /> <br />
```

Aktuelle Version vom 2. Oktober 2023, 12:04 Uhr

1. Applikation "Interuniversitäre Anmeldung" in der Visitenkarte auswählen:

Herr	Müllername, Max, Doctor rerert, Max	
E-Mail	max.müllername@uniparad	
Homepage	-	
Telefon TU Graz	-	
Sprechstunde	-	
Postadresse	Hochschule Interuniversitäre Anmeldung - Bedienstete Center TU Graz, Leobersdorf 33 (Interuniversitäre Anmeldung - Bedienstete Center)	

Forschung & Lehre	Ressourcen	Dienste
 Leistungen (PURE)	 Terminkalender	 Cloud space
 Abschlussarbeiten	 Funktionen	 Elektronisches Signaturservice
 Bewerbungen	 Telefon	 SAP Fiori
 Sachgebiete	 IP-Adressen und Hostnamen	 Aufgaben
 TeachCenter	 Outlook Web App	 Softwarelizenzen für Heim-PC
 Internationale Beziehungen	 Evaluierungen	 E-Mail-Zertifikat
 Veröffentlichungen (PURE)	 Themen zu Veranstaltungen	 Interuniversitäre Anmeldung
	 persönliche Einstellungen	 Rechtsdatenbank
	 Accountstatus	 Kennwort ändern

2. Auswahl der gewünschten Online-Instanz: Interuniversitäre Anmeldung

Info

Die "interuniversitäre Anmeldung" koppelt TUGRAZonline und die Online-Systeme anderer Universitäten und Hochschulen.

Klicken Sie bitte einmalig für die jeweilige Universität bzw. Hochschule auf "Koppeln". Danach melden Sie sich mit Ihrem Benutzernamen und Kennwort im gewählten Online-System an. Dafür ist ein aktiver Account in diesem System notwendig.

Nach erfolgreicher Koppelung erscheint ein grünes Häkchen. Mit dem Öffnen des Links der anderen Universität bzw. Hochschule, sind Sie automatisch auch dort im Online-System angemeldet.

Abmeldung: Wenn Sie sich aus TUGRAZonline abmelden, werden Sie automatisch auch von allen gekoppelten Online-Systemen abgemeldet. Wenn Sie sich jedoch nur in einem gekoppelten Online-System abmelden, bleiben Sie in TUGRAZonline angemeldet.

Verfügbare Systeme

UNIGRAZonline



✱ Koppeln



3. Benutzername und Passwort der zu koppelnden Instanz eingeben und mit "Zugriff erlauben" bestätigen

Über Q-KFUonline anmelden

UNIGRAZ
online

Benutzername

Kennwort

Zugriff erlauben

Zugriff verweigern



Über die App

Anbieter

TUGRAZonline Q-System

Angeforderte Berechtigungen

4. **Kopplung ist bei grünem Haken erfolgreich**Über den Link des Systems in der Applikation „Interuniversitäre Anmeldung“ kann der Zugriff nun jederzeit durchgeführt werden.

Info

Die "interuniversitäre Anmeldung" koppelt TUGRAZonline und die Online-Systeme anderer Universitäten und Hochschulen.

Klicken Sie bitte einmalig für die jeweilige Universität bzw. Hochschule auf "Koppeln". Danach melden Sie sich mit Ihrem Benutzernamen und Kennwort im gewählten Online-System an. Dafür ist ein aktiver Account in diesem System notwendig.

Nach erfolgreicher Koppelung erscheint ein grünes Häkchen. Mit dem Öffnen des Links der anderen Universität bzw. Hochschule, sind Sie automatisch auch dort im Online-System angemeldet.

Abmeldung: Wenn Sie sich aus TUGRAZonline abmelden, werden Sie automatisch auch von allen gekoppelten Online-Systemen abgemeldet. Wenn Sie sich jedoch nur in einem gekoppelten Online-System abmelden, bleiben Sie in TUGRAZonline angemeldet.

Verfügbare Systeme

UNIGRAZonline



Koppelung aufheben

Hauptseite/Online-Systeme/Interuniversitäre Anmeldung /Hinweise für Bedienstete: Unterschied zwischen den Versionen

[Versionsgeschichte interaktiv durchsuchen](#)

[Visuell Wikitext](#)

Version vom 2. Oktober 2023, 11:25 Uhr
([Quelltext anzeigen](#))

[323ba0e78bd817f7](#) ([Diskussion](#) | [Beiträge](#))

Markierung: 2017-Quelltext-Bearbeitung

[← Zum vorherigen Versionsunterschied](#)

Aktuelle Version vom 2. Oktober 2023,
12:04 Uhr ([Quelltext anzeigen](#))

[323ba0e78bd817f7](#) ([Diskussion](#) | [Beiträge](#))

Markierung: 2017-Quelltext-Bearbeitung

Zeile 1:

```
[[de:{{FULLPAGENAME}}]]
```

– **[[en:index.php/Main_Page/**Online-****
****Systems****/inter-
university_coupling_of_the_online_syste
ms/Guide_for_staff_members]]

```
#"Applikation "Interuniversitäre  
Anmeldung" in der Visitenkarte  
auswählen:" <br />[[Datei:  
InteruniversitäreAnmeldung.  
png|rahmenlos|615x615px]] <br /><br />
```

```
#"Auswahl der gewünschten Online-  
Instanz:" <br />[[Datei:Koppelnwählen1.  
png|rahmenlos|445x445px]] <br /> <br  
/> <br /> <br />
```

Zeile 1:

```
[[de:{{FULLPAGENAME}}]]
```

+ **[[en:index.php/Main_Page/**Online_System****
****s****/inter-
university_coupling_of_the_online_syste
ms/Guide_for_staff_members]]

```
#"Applikation "Interuniversitäre  
Anmeldung" in der Visitenkarte  
auswählen:" <br />[[Datei:  
InteruniversitäreAnmeldung.  
png|rahmenlos|615x615px]] <br /><br />
```

```
#"Auswahl der gewünschten Online-  
Instanz:" <br />[[Datei:Koppelnwählen1.  
png|rahmenlos|445x445px]] <br /> <br  
/> <br /> <br />
```

Aktuelle Version vom 2. Oktober 2023, 12:04 Uhr

1. Applikation "Interuniversitäre Anmeldung" in der Visitenkarte auswählen:

Herr	Müllername, Max, Doctor herr, Max	
E-Mail	max.muellerman@tu-graz.at	
Homepage	-	
Telefon TU Graz	-	
Sprechstunde	-	
Postadresse	H2008 Interuniversitäts- & Personal Center 8010 Graz, Leobersdorfer Str. 33 (Interuniversitäts- & Personal Center)	

Forschung & Lehre	Ressourcen	Dienste
 Leistungen (PURE)	 Terminkalender	 Cloud space
 Abschlussarbeiten	 Funktionen	 Elektronisches Signaturservice
 Bewerbungen	 Telefon	 SAP Fiori
 Sachgebiete	 IP-Adressen und Hostnamen	 Aufgaben
 TeachCenter	 Outlook Web App	 Softwarelizenzen für Heim-PC
 Internationale Beziehungen	 Evaluierungen	 E-Mail-Zertifikat
 Veröffentlichungen (PURE)	 Themen zu Veranstaltungen	 Interuniversitäre Anmeldung
	 persönliche Einstellungen	 Rechtsdatenbank
	 Accountstatus	 Kennwort ändern

2. Auswahl der gewünschten Online-Instanz: Interuniversitäre Anmeldung

Info

Die "interuniversitäre Anmeldung" koppelt TUGRAZonline und die Online-Systeme anderer Universitäten und Hochschulen.

Klicken Sie bitte einmalig für die jeweilige Universität bzw. Hochschule auf "Koppeln". Danach melden Sie sich mit Ihrem Benutzernamen und Kennwort im gewählten Online-System an. Dafür ist ein aktiver Account in diesem System notwendig.

Nach erfolgreicher Koppelung erscheint ein grünes Häkchen. Mit dem Öffnen des Links der anderen Universität bzw. Hochschule, sind Sie automatisch auch dort im Online-System angemeldet.

Abmeldung: Wenn Sie sich aus TUGRAZonline abmelden, werden Sie automatisch auch von allen gekoppelten Online-Systemen abgemeldet. Wenn Sie sich jedoch nur in einem gekoppelten Online-System abmelden, bleiben Sie in TUGRAZonline angemeldet.

Verfügbare Systeme

UNIGRAZonline



✱ Koppeln



3. Benutzername und Passwort der zu koppelnden Instanz eingeben und mit "Zugriff erlauben" bestätigen

Über Q-KFUonline anmelden

UNIGRAZ
online

Benutzername

Kennwort

Zugriff erlauben

Zugriff verweigern



Über die App

Anbieter

TUGRAZonline Q-System

Angeforderte Berechtigungen

4. **Kopplung ist bei grünem Haken erfolgreich**Über den Link des Systems in der Applikation „Interuniversitäre Anmeldung“ kann der Zugriff nun jederzeit durchgeführt werden.


Info

Die "interuniversitäre Anmeldung" koppelt TUGRAZonline und die Online-Systeme anderer Universitäten und Hochschulen.

Klicken Sie bitte einmalig für die jeweilige Universität bzw. Hochschule auf "Koppeln". Danach melden Sie sich mit Ihrem Benutzernamen und Kennwort im gewählten Online-System an. Dafür ist ein aktiver Account in diesem System notwendig.

Nach erfolgreicher Koppelung erscheint ein grünes Häkchen. Mit dem Öffnen des Links der anderen Universität bzw. Hochschule, sind Sie automatisch auch dort im Online-System angemeldet.

Abmeldung: Wenn Sie sich aus TUGRAZonline abmelden, werden Sie automatisch auch von allen gekoppelten Online-Systemen abgemeldet. Wenn Sie sich jedoch nur in einem gekoppelten Online-System abmelden, bleiben Sie in TUGRAZonline angemeldet.

Verfügbare Systeme**UNIGRAZonline** Koppelung aufheben