

---

## Inhaltsverzeichnis

1. Hauptseite/Online-Systeme/Interuniversitäre Anmeldung/Hinweise für Bedienstete .....	10
2. Benutzer:!DeletedUser 2023081402 .....	6

## Hauptseite/Online-Systeme/Interuniversitäre Anmeldung /Hinweise für Bedienstete

[Versionsgeschichte interaktiv durchsuchen](#)

[VisuellWikitext](#)

**Version vom 17. Februar 2022, 15:22 Uhr**  
(**Quelltext anzeigen**)

[!DeletedUser 2023081402](#) ([Diskussion](#) | [Beiträge](#))

Markierung: [Visuelle Bearbeitung](#)  
← [Zum vorherigen Versionsunterschied](#)

**Zeile 1:**

```
#'''Applikation "Interuniversitäre  
Anmeldung" in der Visitenkarte  
auswählen:''' <br /> [[Datei:  
InteruniversitäreAnmeldung.  
png|rahmenlos|615x615px]] <br /><br />
```

-

```
#'''Auswahl der gewünschten Online-  
Instanz:''' <br /> [[Datei:Koppelnwählen1.  
png|rahmenlos|419x419px]] <br /> <br  
/> <br /> <br />
```

```
#'''<span style="color: black"  
>Benutzername und Passwort der zu  
koppelnden Instanz eingeben und mit  
"Zugriff erlauben" bestätigen</span>'''  
[[Datei:3 Benutzername.  
png|rahmenlos|659x659px]] <br /><br />
```

```
#'''<span style="color: black">Kopplung  
ist bei grünem Haken erfolgreich<  
/span><span style="color: black">Über  
den Link des Systems in der Applikation  
„Interuniversitäre Anmeldung“ kann der  
Zugriff nun jederzeit durchgeführt werden.  
</span>''' [[Datei:Kopplungerfolgreich.  
png|rahmenlos|477x477px]] <br /> <br  
/><br />
```

```
<br />
```

**Version vom 17. Februar 2022, 15:23 Uhr**  
(**Quelltext anzeigen**)

[!DeletedUser 2023081402](#) ([Diskussion](#) | [Beiträge](#))

Markierung: [Visuelle Bearbeitung](#)  
[Zum nächsten Versionsunterschied](#) →

**Zeile 1:**

```
#'''Applikation "Interuniversitäre  
Anmeldung" in der Visitenkarte  
auswählen:''' <br /> [[Datei:  
InteruniversitäreAnmeldung.  
png|rahmenlos|615x615px]] <br /><br />
```

+

```
#'''Auswahl der gewünschten Online-  
Instanz:''' <br /> [[Datei:Koppelnwählen1.  
png|rahmenlos|445x445px]] <br /> <br  
/> <br /> <br />
```

```
#'''<span style="color: black"  
>Benutzername und Passwort der zu  
koppelnden Instanz eingeben und mit  
"Zugriff erlauben" bestätigen</span>'''  
[[Datei:3 Benutzername.  
png|rahmenlos|659x659px]] <br /><br />
```

```
#'''<span style="color: black">Kopplung  
ist bei grünem Haken erfolgreich<  
/span><span style="color: black">Über  
den Link des Systems in der Applikation  
„Interuniversitäre Anmeldung“ kann der  
Zugriff nun jederzeit durchgeführt werden.  
</span>''' [[Datei:Kopplungerfolgreich.  
png|rahmenlos|477x477px]] <br /> <br  
/><br />
```

```
<br />
```

---

**Version vom 17. Februar 2022, 15:23 Uhr**

---

**1. Applikation "Interuniversitäre Anmeldung" in der Visitenkarte auswählen:**

Herr	Müllername, Max, Doctor herr, Max	
E-Mail	max.muellerman@tu-graz.at	
Homepage	-	
Telefon TU Graz	-	
Sprechstunde	-	
Postadresse	MOB InteraktionsOffice - Petrusani Center 8010 Graz, Leobergstraße 33 (InteraktionsOffice - Petrusani Center)	

Forschung & Lehre	Ressourcen	Dienste
 Leistungen (PURE)	 Terminkalender	 Cloud space
 Abschlussarbeiten	 Funktionen	 Elektronisches Signaturservice
 Bewerbungen	 Telefon	 SAP Fiori
 Sachgebiete	 IP-Adressen und Hostnamen	 Aufgaben
 TeachCenter	 Outlook Web App	 Softwarelizenzen für Heim-PC
 Internationale Beziehungen	 Evaluierungen	 E-Mail-Zertifikat
 Veröffentlichungen (PURE)	 Themen zu Veranstaltungen	 Interuniversitäre Anmeldung
	 persönliche Einstellungen	 Rechtsdatenbank
	 Accountstatus	 Kennwort ändern

## 2. Auswahl der gewünschten Online-Instanz: Interuniversitäre Anmeldung

### Info



Die "interuniversitäre Anmeldung" koppelt TUGRAZonline und die Online-Systeme anderer Universitäten und Hochschulen.

Klicken Sie bitte einmalig für die jeweilige Universität bzw. Hochschule auf "Koppeln". Danach melden Sie sich mit Ihrem Benutzernamen und Kennwort im gewählten Online-System an. Dafür ist ein aktiver Account in diesem System notwendig.

Nach erfolgreicher Koppelung erscheint ein grünes Häkchen. Mit dem Öffnen des Links der anderen Universität bzw. Hochschule, sind Sie automatisch auch dort im Online-System angemeldet.

Abmeldung: Wenn Sie sich aus TUGRAZonline abmelden, werden Sie automatisch auch von allen gekoppelten Online-Systemen abgemeldet. Wenn Sie sich jedoch nur in einem gekoppelten Online-System abmelden, bleiben Sie in TUGRAZonline angemeldet.

### Verfügbare Systeme

UNIGRAZonline   Koppeln

## 3. Benutzername und Passwort der zu koppelnden Instanz eingeben und mit "Zugriff erlauben" bestätigen

Über Q-KFÜonline anmelden

UNIGRAZ  
online

Benutzername

Kennwort

Zugriff erlauben

Zugriff verweigern



Über die App

Anbieter

TUGRAZonline Q-System

Angeforderte Berechtigungen

4. **Kopplung ist bei grünem Haken erfolgreich**Über den Link des Systems in der Applikation „Interuniversitäre Anmeldung“ kann der Zugriff nun jederzeit durchgeführt werden.

**Info**

Die "interuniversitäre Anmeldung" koppelt TUGRAZonline und die Online-Systeme anderer Universitäten und Hochschulen.

Klicken Sie bitte einmalig für die jeweilige Universität bzw. Hochschule auf "Koppeln". Danach melden Sie sich mit Ihrem Benutzernamen und Kennwort im gewählten Online-System an. Dafür ist ein aktiver Account in diesem System notwendig.

Nach erfolgreicher Koppelung erscheint ein grünes Häkchen. Mit dem Öffnen des Links der anderen Universität bzw. Hochschule, sind Sie automatisch auch dort im Online-System angemeldet.

Abmeldung: Wenn Sie sich aus TUGRAZonline abmelden, werden Sie automatisch auch von allen gekoppelten Online-Systemen abgemeldet. Wenn Sie sich jedoch nur in einem gekoppelten Online-System abmelden, bleiben Sie in TUGRAZonline angemeldet.

**Verfügbare Systeme**

UNIGRAZonline



Koppelung aufheben

## Hauptseite/Online-Systeme/Interuniversitäre Anmeldung /Hinweise für Bedienstete: Unterschied zwischen den Versionen

[Versionsgeschichte interaktiv durchsuchen](#)

[Visuell Wikitext](#)

**Version vom 17. Februar 2022, 15:22 Uhr**  
([Quelltext anzeigen](#))

!DeletedUser 2023081402 ([Diskussion](#) | [Beiträge](#))

Markierung: [Visuelle Bearbeitung](#)

[← Zum vorherigen Versionsunterschied](#)

**Zeile 1:**

```
#'''Applikation "Interuniversitäre
Anmeldung" in der Visitenkarte
auswählen:''' <br />[[Datei:
InteruniversitäreAnmeldung.
png|rahmenlos|615x615px]] <br /><br />
```

- 

```
#'''Auswahl der gewünschten Online-
Instanz:''' <br /> [[Datei:Koppelnwählen1.
png|rahmenlos|419x419px]] <br /> <br
/> <br /> <br />
```

```
#'''<span style="color: black"
>Benutzername und Passwort der zu
koppelnden Instanz eingeben und mit
"Zugriff erlauben" bestätigen</span>'''
[[Datei:3 Benutzername.
png|rahmenlos|659x659px]] <br /><br />
```

```
#'''<span style="color: black">Kopplung
ist bei grünem Haken erfolgreich<
/span><span style="color: black">Über
den Link des Systems in der Applikation
„Interuniversitäre Anmeldung“ kann der
Zugriff nun jederzeit durchgeführt werden.
</span>''' [[Datei:Kopplungerfolgreich.
png|rahmenlos|477x477px]] <br /> <br
/><br />
```

```
<br />
```

**Version vom 17. Februar 2022, 15:23 Uhr**  
([Quelltext anzeigen](#))

!DeletedUser 2023081402 ([Diskussion](#) | [Beiträge](#))

Markierung: [Visuelle Bearbeitung](#)

[Zum nächsten Versionsunterschied →](#)

**Zeile 1:**

```
#'''Applikation "Interuniversitäre
Anmeldung" in der Visitenkarte
auswählen:''' <br />[[Datei:
InteruniversitäreAnmeldung.
png|rahmenlos|615x615px]] <br /><br />
```

+ 

```
#'''Auswahl der gewünschten Online-
Instanz:''' <br />[[Datei:Koppelnwählen1.
png|rahmenlos|445x445px]] <br /> <br
/> <br /> <br />
```

```
#'''<span style="color: black"
>Benutzername und Passwort der zu
koppelnden Instanz eingeben und mit
"Zugriff erlauben" bestätigen</span>'''
[[Datei:3 Benutzername.
png|rahmenlos|659x659px]] <br /><br />
```

```
#'''<span style="color: black">Kopplung
ist bei grünem Haken erfolgreich<
/span><span style="color: black">Über
den Link des Systems in der Applikation
„Interuniversitäre Anmeldung“ kann der
Zugriff nun jederzeit durchgeführt werden.
</span>''' [[Datei:Kopplungerfolgreich.
png|rahmenlos|477x477px]] <br /> <br
/><br />
```

```
<br />
```

---

**Version vom 17. Februar 2022, 15:23 Uhr**

---

**1. Applikation "Interuniversitäre Anmeldung" in der Visitenkarte auswählen:**

Herr	Müllername, Max, Doctor herr, Max	
E-Mail	max.muellerman@tu-graz.at	
Homepage	-	
Telefon TU Graz	-	
Sprechstunde	-	
Postadresse	MOB InteraktionsOffice - Petrus Center 8010 Graz, Leobergstraße 33 (InteraktionsOffice - Petrus Center)	

Forschung & Lehre	Ressourcen	Dienste
 Leistungen (PURE)	 Terminkalender	 Cloud space
 Abschlussarbeiten	 Funktionen	 Elektronisches Signaturservice
 Bewerbungen	 Telefon	 SAP Fiori
 Sachgebiete	 IP-Adressen und Hostnamen	 Aufgaben
 TeachCenter	 Outlook Web App	 Softwarelizenzen für Heim-PC
 Internationale Beziehungen	 Evaluierungen	 E-Mail-Zertifikat
 Veröffentlichungen (PURE)	 Themen zu Veranstaltungen	 Interuniversitäre Anmeldung
	 persönliche Einstellungen	 Rechtsdatenbank
	 Accountstatus	 Kennwort ändern

## 2. Auswahl der gewünschten Online-Instanz: Interuniversitäre Anmeldung

### Info

Die "interuniversitäre Anmeldung" koppelt TUGRAZonline und die Online-Systeme anderer Universitäten und Hochschulen.

Klicken Sie bitte einmalig für die jeweilige Universität bzw. Hochschule auf "Koppeln". Danach melden Sie sich mit Ihrem Benutzernamen und Kennwort im gewählten Online-System an. Dafür ist ein aktiver Account in diesem System notwendig.

Nach erfolgreicher Koppelung erscheint ein grünes Häkchen. Mit dem Öffnen des Links der anderen Universität bzw. Hochschule, sind Sie automatisch auch dort im Online-System angemeldet.

Abmeldung: Wenn Sie sich aus TUGRAZonline abmelden, werden Sie automatisch auch von allen gekoppelten Online-Systemen abgemeldet. Wenn Sie sich jedoch nur in einem gekoppelten Online-System abmelden, bleiben Sie in TUGRAZonline angemeldet.

### Verfügbare Systeme

UNIGRAZonline



✱ Koppeln



## 3. Benutzername und Passwort der zu koppelnden Instanz eingeben und mit "Zugriff erlauben" bestätigen

Über Q-KFUonline anmelden

UNIGRAZ  
online

Benutzername

Kennwort

Zugriff erlauben

Zugriff verweigern



Über die App

Anbieter

TUGRAZonline Q-System

Angeforderte Berechtigungen



4. **Kopplung ist bei grünem Haken erfolgreich**Über den Link des Systems in der Applikation „Interuniversitäre Anmeldung“ kann der Zugriff nun jederzeit durchgeführt werden.


**Info**

Die "interuniversitäre Anmeldung" koppelt TUGRAZonline und die Online-Systeme anderer Universitäten und Hochschulen.

Klicken Sie bitte einmalig für die jeweilige Universität bzw. Hochschule auf "Koppeln". Danach melden Sie sich mit Ihrem Benutzernamen und Kennwort im gewählten Online-System an. Dafür ist ein aktiver Account in diesem System notwendig.

Nach erfolgreicher Koppelung erscheint ein grünes Häkchen. Mit dem Öffnen des Links der anderen Universität bzw. Hochschule, sind Sie automatisch auch dort im Online-System angemeldet.

Abmeldung: Wenn Sie sich aus TUGRAZonline abmelden, werden Sie automatisch auch von allen gekoppelten Online-Systemen abgemeldet. Wenn Sie sich jedoch nur in einem gekoppelten Online-System abmelden, bleiben Sie in TUGRAZonline angemeldet.

**Verfügbare Systeme****UNIGRAZonline** Koppelung aufheben

## Hauptseite/Online-Systeme/Interuniversitäre Anmeldung /Hinweise für Bedienstete: Unterschied zwischen den Versionen

[Versionsgeschichte interaktiv durchsuchen](#)

[Visuell Wikitext](#)

**Version vom 17. Februar 2022, 15:22 Uhr**  
([Quelltext anzeigen](#))

!DeletedUser 2023081402 ([Diskussion](#) | [Beiträge](#))

Markierung: [Visuelle Bearbeitung](#)

[← Zum vorherigen Versionsunterschied](#)

**Zeile 1:**

```
#'''Applikation "Interuniversitäre
Anmeldung" in der Visitenkarte
auswählen:''' <br />[[Datei:
InteruniversitäreAnmeldung.
png|rahmenlos|615x615px]] <br /><br />
```

```
- #'''Auswahl der gewünschten Online-
Instanz:''' <br /> [[Datei:Koppelnwählen1.
png|rahmenlos|419x419px]] <br /> <br
/> <br /> <br />
```

```
#'''<span style="color: black"
>Benutzername und Passwort der zu
koppelnden Instanz eingeben und mit
"Zugriff erlauben" bestätigen</span>'''
[[Datei:3 Benutzername.
png|rahmenlos|659x659px]] <br /><br />
```

```
#'''<span style="color: black">Kopplung
ist bei grünem Haken erfolgreich<
/span><span style="color: black">Über
den Link des Systems in der Applikation
„Interuniversitäre Anmeldung“ kann der
Zugriff nun jederzeit durchgeführt werden.
</span>''' [[Datei:Kopplungerfolgreich.
png|rahmenlos|477x477px]] <br /> <br
/><br />
```

```
<br />
```

**Version vom 17. Februar 2022, 15:23 Uhr**  
([Quelltext anzeigen](#))

!DeletedUser 2023081402 ([Diskussion](#) | [Beiträge](#))

Markierung: [Visuelle Bearbeitung](#)

[Zum nächsten Versionsunterschied →](#)

**Zeile 1:**

```
#'''Applikation "Interuniversitäre
Anmeldung" in der Visitenkarte
auswählen:''' <br />[[Datei:
InteruniversitäreAnmeldung.
png|rahmenlos|615x615px]] <br /><br />
```

```
+ #'''Auswahl der gewünschten Online-
Instanz:''' <br />[[Datei:Koppelnwählen1.
png|rahmenlos|445x445px]] <br /> <br
/> <br /> <br />
```

```
#'''<span style="color: black"
>Benutzername und Passwort der zu
koppelnden Instanz eingeben und mit
"Zugriff erlauben" bestätigen</span>'''
[[Datei:3 Benutzername.
png|rahmenlos|659x659px]] <br /><br />
```

```
#'''<span style="color: black">Kopplung
ist bei grünem Haken erfolgreich<
/span><span style="color: black">Über
den Link des Systems in der Applikation
„Interuniversitäre Anmeldung“ kann der
Zugriff nun jederzeit durchgeführt werden.
</span>''' [[Datei:Kopplungerfolgreich.
png|rahmenlos|477x477px]] <br /> <br
/><br />
```

```
<br />
```

Version vom 17. Februar 2022, 15:23 Uhr

1. Applikation "Interuniversitäre Anmeldung" in der Visitenkarte auswählen:

Herr	Müllername, Max, Doctor herrn, Max	
E-Mail	max.mullername@uniparad	
Homepage	-	
Telefon TU Graz	-	
Sprechstunde	-	
Postadresse	MOBIL InteraktionsOffice - Petrusius Center 1000 Graz, Leobersdorfer Str. 33 (InteraktionsOffice - Petrusius Center)	

Forschung & Lehre	Ressourcen	Dienste
 Leistungen (PURE)  Abschlussarbeiten  Bewerbungen  Sachgebiete  TeachCenter  Internationale Beziehungen  Veröffentlichungen (PURE)	 Terminkalender  Funktionen  Telefon  IP-Adressen und Hostnamen  Outlook Web App  Evaluierungen  Themen zu Veranstaltungen  persönliche Einstellungen  Accountstatus	 Cloud space  Elektronisches Signaturservice  SAP Fiori  Aufgaben  Softwarelizenzen für Heim-PC  E-Mail-Zertifikat  Interuniversitäre Anmeldung  Rechtsdatenbank  Kennwort ändern

## 2. Auswahl der gewünschten Online-Instanz: Interuniversitäre Anmeldung

### Info

Die "interuniversitäre Anmeldung" koppelt TUGRAZonline und die Online-Systeme anderer Universitäten und Hochschulen.

Klicken Sie bitte einmalig für die jeweilige Universität bzw. Hochschule auf "Koppeln". Danach melden Sie sich mit Ihrem Benutzernamen und Kennwort im gewählten Online-System an. Dafür ist ein aktiver Account in diesem System notwendig.

Nach erfolgreicher Koppelung erscheint ein grünes Häkchen. Mit dem Öffnen des Links der anderen Universität bzw. Hochschule, sind Sie automatisch auch dort im Online-System angemeldet.

Abmeldung: Wenn Sie sich aus TUGRAZonline abmelden, werden Sie automatisch auch von allen gekoppelten Online-Systemen abgemeldet. Wenn Sie sich jedoch nur in einem gekoppelten Online-System abmelden, bleiben Sie in TUGRAZonline angemeldet.

### Verfügbare Systeme

UNIGRAZonline



✱ Koppeln



## 3. Benutzername und Passwort der zu koppelnden Instanz eingeben und mit "Zugriff erlauben" bestätigen

Über Q-KFUonline anmelden

UNIGRAZ  
online

Benutzername

Kennwort

Zugriff erlauben

Zugriff verweigern



Über die App

Anbieter

TUGRAZonline Q-System

Angeforderte Berechtigungen

4. **Kopplung ist bei grünem Haken erfolgreich**Über den Link des Systems in der Applikation „Interuniversitäre Anmeldung“ kann der Zugriff nun jederzeit durchgeführt werden.

**Info**

Die "interuniversitäre Anmeldung" koppelt TUGRAZonline und die Online-Systeme anderer Universitäten und Hochschulen.

Klicken Sie bitte einmalig für die jeweilige Universität bzw. Hochschule auf "Koppeln". Danach melden Sie sich mit Ihrem Benutzernamen und Kennwort im gewählten Online-System an. Dafür ist ein aktiver Account in diesem System notwendig.

Nach erfolgreicher Koppelung erscheint ein grünes Häkchen. Mit dem Öffnen des Links der anderen Universität bzw. Hochschule, sind Sie automatisch auch dort im Online-System angemeldet.

Abmeldung: Wenn Sie sich aus TUGRAZonline abmelden, werden Sie automatisch auch von allen gekoppelten Online-Systemen abgemeldet. Wenn Sie sich jedoch nur in einem gekoppelten Online-System abmelden, bleiben Sie in TUGRAZonline angemeldet.

**Verfügbare Systeme**

UNIGRAZonline    Koppelung aufheben