

Hauptseite/Online-Systeme/Interuniversitäre Anmeldung/Hinweise für Studierende

[Versionsgeschichte interaktiv durchsuchen](#)

[Visuell Wikitext](#)

Version vom 29. September 2023, 14:59 Uhr (Quelltext anzeigen)

323ba0e78bd817f7 ([Diskussion](#) | [Beiträge](#))

Markierung: 2017-Quelltext-Bearbeitung

[← Zum vorherigen Versionsunterschied](#)

Version vom 29. September 2023, 15:07 Uhr (Quelltext anzeigen)

323ba0e78bd817f7 ([Diskussion](#) | [Beiträge](#))

Markierung: 2017-Quelltext-Bearbeitung

[Zum nächsten Versionsunterschied →](#)

Zeile 1:

```
[[de:{{FULLPAGENAME}}]]
```

– [[en:**index.php**/Online_Systems/inter-university_coupling_of_the_online_systems/Guide_for_students]]

```
#<span class="ve-pasteProtect" style="color: #000000" data-ve-attributes="{&quot;style&quot;:&quot;color: #000000&quot;}">'''Auswahl der Applikation'''</span>[[Datei:1 Applikationsauswahl.png|ohne|mini|600x600px]]
```

```
#<span class="ve-pasteProtect" style="color: #000000" data-ve-attributes="{&quot;style&quot;:&quot;color: #000000&quot;}">'''Auswahl der online-Instanz'''</span>[[Datei:2 Auswahl online-Instanz.png|ohne|mini|604x604px]]<br />
```

Zeile 1:

```
[[de:{{FULLPAGENAME}}]]
```

+ [[en:**Main_Page**/Online_Systems/inter-university_coupling_of_the_online_systems/Guide_for_students]]

```
#<span class="ve-pasteProtect" style="color: #000000" data-ve-attributes="{&quot;style&quot;:&quot;color: #000000&quot;}">'''Auswahl der Applikation'''</span>[[Datei:1 Applikationsauswahl.png|ohne|mini|600x600px]]
```

```
#<span class="ve-pasteProtect" style="color: #000000" data-ve-attributes="{&quot;style&quot;:&quot;color: #000000&quot;}">'''Auswahl der online-Instanz'''</span>[[Datei:2 Auswahl online-Instanz.png|ohne|mini|604x604px]]<br />
```

Version vom 29. September 2023, 15:07 Uhr


1. Auswahl der Applikation


Nur Favoriten anzeigen ^


Alle Applikationen ▾

inter

x


 Interuniversitäre Anmeldung

 Interne Weiterbildung

 Internationale Beziehungen

2. Auswahl der online-Instanz

TUGRAZ online

 **Interuniversitäre Anmeldung / Mustermannin, Lara; BSc**

[Hilfe](#)



Online-Systeme anderer Universitäten und Hochschulen.

Klicken Sie bitte einmalig für die jeweilige Universität bzw. Hochschule auf "Koppeln". Danach melden Sie sich mit Ihrem Benutzernamen und Kennwort der anderen Online-Systeme an.
Dafür ist ein aktiver Account in diesem System notwendig.


Nach erfolgreicher Koppelung erscheint ein grünes Häkchen. Mit dem Öffnen des Links der anderen Universität bzw. Hochschule, sind Sie automatisch auch dort im Online-System angemeldet.

Abmeldung: Wenn Sie sich aus QSYSTEM - TUGRAZonline abmelden, werden Sie automatisch auch von allen gekoppelten Online-Systemen abgemeldet. Wenn Sie sich jedoch nur in einem gekoppelten Online-System abmelden, bleiben Sie in QSYSTEM - TUGRAZonline angemeldet.

Verfügbare Systeme


UNIGRAZonline	—	 Koppeln
KUGonline	—	 Koppeln

3. Benutzername und Passwort der zu koppelnden Instanz eingeben

Über Q-KFOnline anmelden 

Zugriff erlauben

Zugriff verweigern



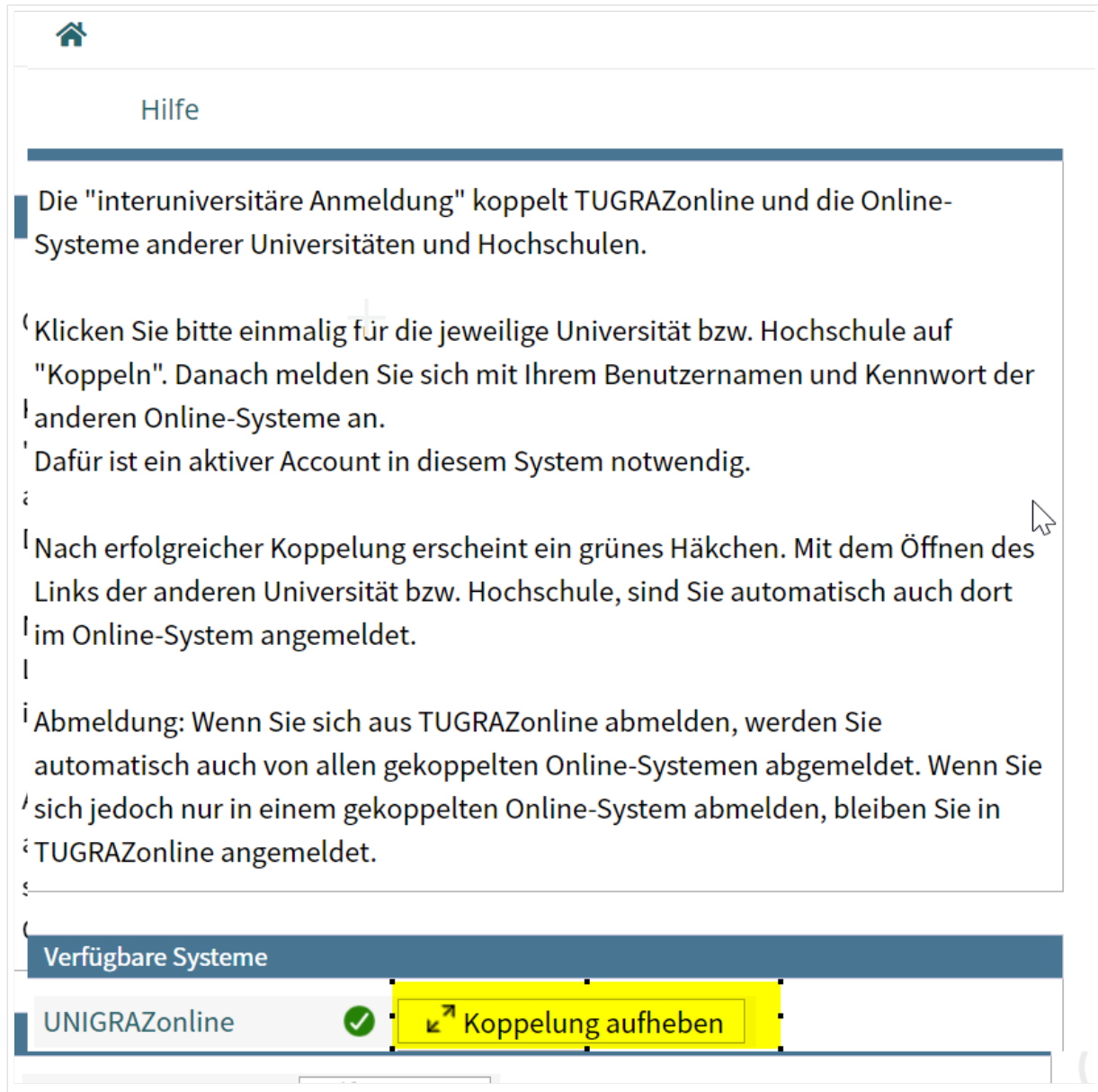
Über die App

Anbieter

TUGRAZonline Q-System

Angeforderte Berechtigungen

4. Kopplung ist bei grünem Haken erfolgreich



The screenshot shows a help page titled "Hilfe" with a home icon in the top left. The main content area contains several paragraphs of text explaining the inter-university login process. Below the text is a section titled "Verfügbare Systeme" (Available Systems) which lists "UNIGRAZonline" with a green checkmark icon. A yellow box highlights a button labeled "Koppelung aufheben" (Cancel coupling) next to the system name.

Hilfe

Die "interuniversitäre Anmeldung" koppelt TUGRAZonline und die Online-Systeme anderer Universitäten und Hochschulen.

Klicken Sie bitte einmalig für die jeweilige Universität bzw. Hochschule auf "Koppeln". Danach melden Sie sich mit Ihrem Benutzernamen und Kennwort der anderen Online-Systeme an.

Dafür ist ein aktiver Account in diesem System notwendig.

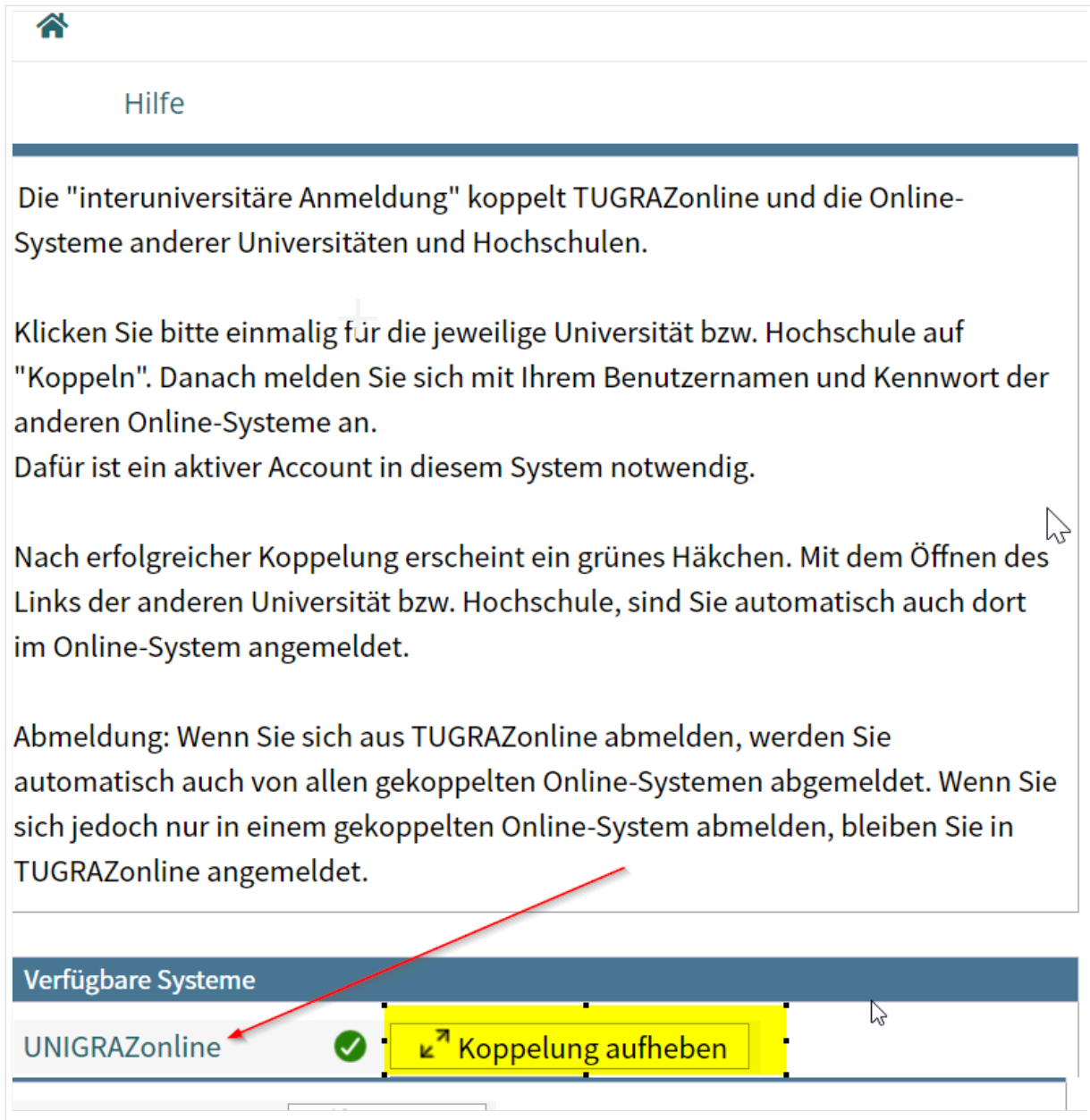
Nach erfolgreicher Koppelung erscheint ein grünes Häkchen. Mit dem Öffnen des Links der anderen Universität bzw. Hochschule, sind Sie automatisch auch dort im Online-System angemeldet.


Abmeldung: Wenn Sie sich aus TUGRAZonline abmelden, werden Sie automatisch auch von allen gekoppelten Online-Systemen abgemeldet. Wenn Sie sich jedoch nur in einem gekoppelten Online-System abmelden, bleiben Sie in TUGRAZonline angemeldet.

Verfügbare Systeme

UNIGRAZonline	✓	Koppelung aufheben
---------------	---	--------------------

5. Über den Link des Systems in der Applikation „Interuniversitäre Anmeldung“ kann der Zugriff nun jederzeit durchgeführt werden.



 Hilfe

Die "interuniversitäre Anmeldung" koppelt TUGRAZonline und die Online-Systeme anderer Universitäten und Hochschulen.

Klicken Sie bitte einmalig für die jeweilige Universität bzw. Hochschule auf "Koppeln". Danach melden Sie sich mit Ihrem Benutzernamen und Kennwort der anderen Online-Systeme an.
Dafür ist ein aktiver Account in diesem System notwendig.

Nach erfolgreicher Koppelung erscheint ein grünes Häkchen. Mit dem Öffnen des Links der anderen Universität bzw. Hochschule, sind Sie automatisch auch dort im Online-System angemeldet.

Abmeldung: Wenn Sie sich aus TUGRAZonline abmelden, werden Sie automatisch auch von allen gekoppelten Online-Systemen abgemeldet. Wenn Sie sich jedoch nur in einem gekoppelten Online-System abmelden, bleiben Sie in TUGRAZonline angemeldet.

Verfügbare Systeme	
UNIGRAZonline	