

Inhaltsverzeichnis

1. Hauptseite/Online-Systeme/Interuniversitäre Anmeldung/Hinweise für Studierende	17
2. Benutzer:323ba0e78bd817f7	7
3. Benutzer:Fa886d3111223515	12

Hauptseite/Online-Systeme/Interuniversitäre Anmeldung/Hinweise für Studierende

[Versionsgeschichte interaktiv durchsuchen](#)

[VisuellWikitext](#)

Version vom 29. Oktober 2021, 20:51 Uhr
(**Quelltext anzeigen**)

Fa886d3111223515 ([Diskussion](#) | [Beiträge](#))

Markierung: **Visuelle Bearbeitung**

[← Zum vorherigen Versionsunterschied](#)

Aktuelle Version vom 2. Oktober 2023, 12:08 Uhr
(**Quelltext anzeigen**)

323ba0e78bd817f7 ([Diskussion](#) | [Beiträge](#))

Markierung: 2017-Quelltext-Bearbeitung

(4 dazwischenliegende Versionen von 2 Benutzern werden nicht angezeigt)

Zeile 1:

– `#Auswahl der Applikation[[Datei:1 Applikationsauswahl.png|ohne|mini]]`

– `#Auswahl der online-Instanz[[Datei:2 Auswahl online-Instanz.png|ohne|mini]]
`

– `#Benutzername und Passwort der zu koppelnden Instanz eingeben[[Datei:3 Benutzername.png|ohne|mini]]`

– `#`

`#Kopplung ist bei grünem Haken erfolgreich`

Zeile 1:

`[[de:{{FULLPAGENAME}}]]`

+

`[[en:index.php/Main Page /Online Systems/inter-university coupling of the_online_systems/Guide_for_students]]`

+

`#""Auswahl der Applikation""[[Datei:1 Applikationsauswahl.png|ohne|mini|600x600px]]`

+

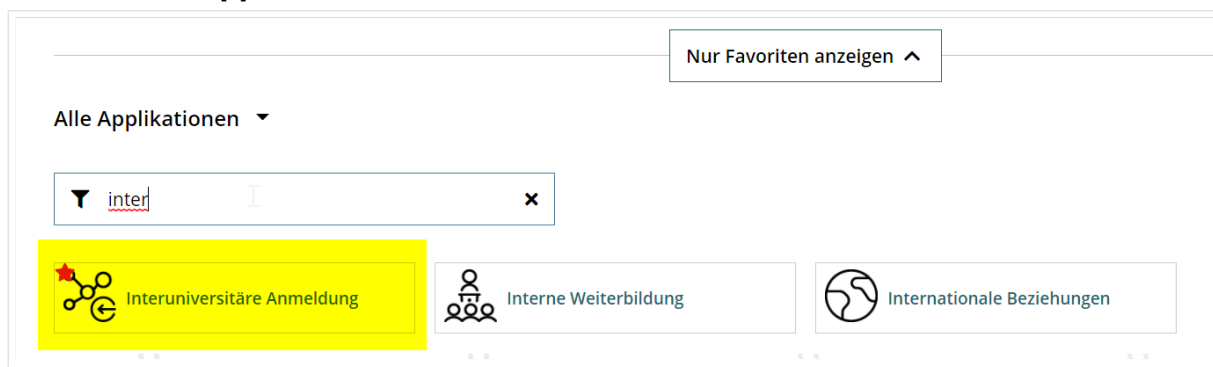
`#""Auswahl der online-Instanz""[[Datei:2 Auswahl online-Instanz.png|ohne|mini|604x604px]]
`

+

-	+ #""Benutzername und Passwort der zu koppelnden Instanz eingeben""[[Datei:3 Benutzername.png ohne mini 600x600px]]
- #Über den Link des Systems in der Applikation „Interuniversitäre Anmeldung“ kann der Zugriff nun jederzeit durchgeführt werden.	+ #""Kopplung ist bei grünem Haken erfolgreich""[[Datei:4 Grüner Haken.png ohne mini 600x600px]]
	+ #""Über den Link des Systems in der Applikation „Interuniversitäre Anmeldung“ kann der Zugriff nun jederzeit durchgeführt werden.""[[Datei:5 Kopplung beenden.png ohne mini 614x614px]]


Aktuelle Version vom 2. Oktober 2023, 12:08 Uhr

1. Auswahl der Applikation



2. Auswahl der online-Instanz

TUGRAZ online

 **Interuniversitäre Anmeldung / Mustermannin, Lara; BSc**

[Hilfe](#)



Online-Systeme anderer Universitäten und Hochschulen.

Klicken Sie bitte einmalig für die jeweilige Universität bzw. Hochschule auf "Koppeln". Danach melden Sie sich mit Ihrem Benutzernamen und Kennwort der anderen Online-Systeme an.
Dafür ist ein aktiver Account in diesem System notwendig.


Nach erfolgreicher Koppelung erscheint ein grünes Häkchen. Mit dem Öffnen des Links der anderen Universität bzw. Hochschule, sind Sie automatisch auch dort im Online-System angemeldet.

Abmeldung: Wenn Sie sich aus QSYSTEM - TUGRAZonline abmelden, werden Sie automatisch auch von allen gekoppelten Online-Systemen abgemeldet. Wenn Sie sich jedoch nur in einem gekoppelten Online-System abmelden, bleiben Sie in QSYSTEM - TUGRAZonline angemeldet.

Verfügbare Systeme


UNIGRAZonline	—	 Koppeln
KUGonline	—	 Koppeln

3. Benutzername und Passwort der zu koppelnden Instanz eingeben

Über Q-KFOnline anmelden 

Zugriff erlauben

Zugriff verweigern



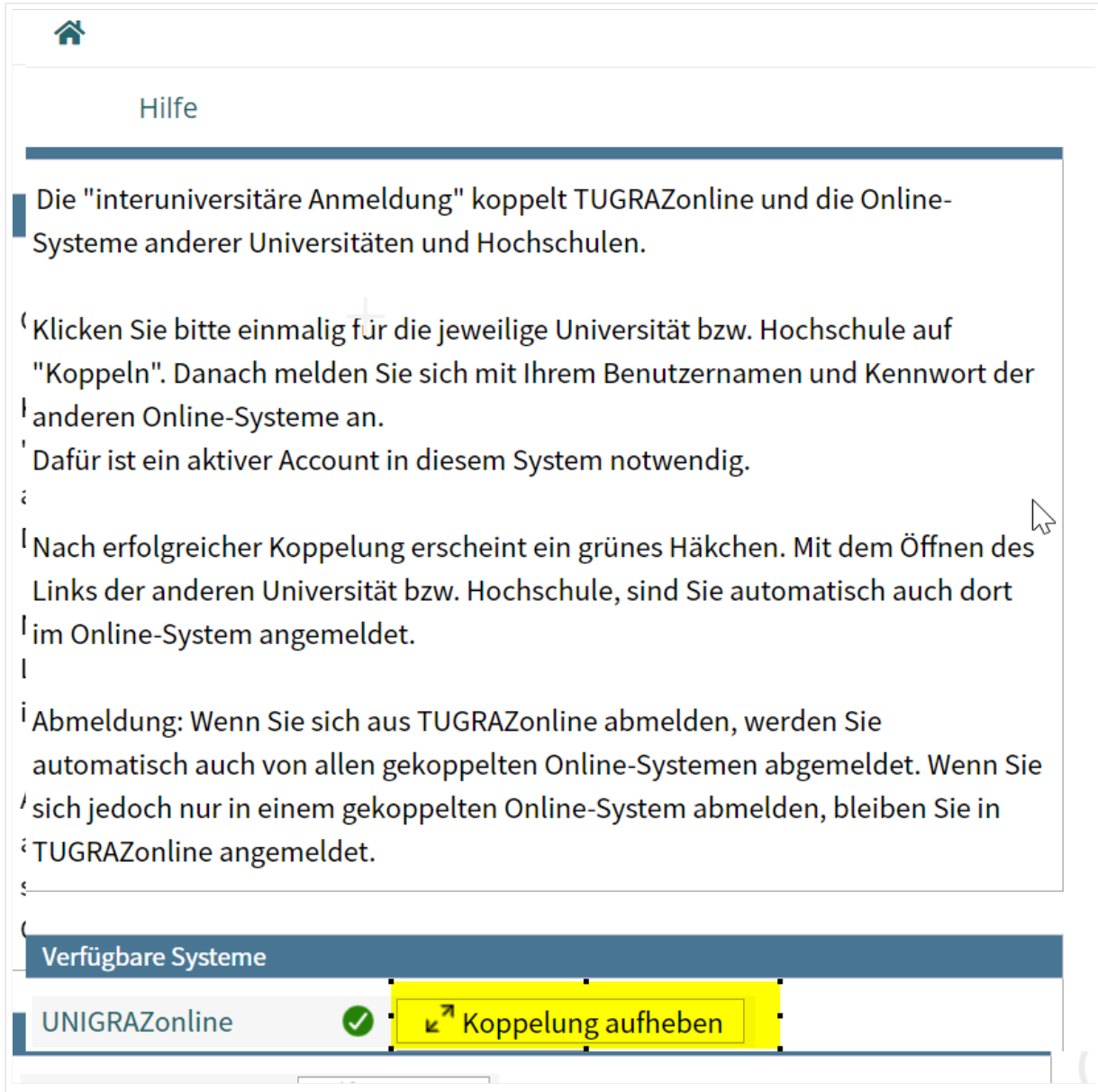
Über die App

Anbieter

TUGRAZonline Q-System

Angeforderte Berechtigungen

4. Kopplung ist bei grünem Haken erfolgreich



The screenshot shows a help page titled "Hilfe" with a home icon in the top left. The main content area contains several paragraphs of text explaining the inter-university login process. Below the text is a section titled "Verfügbare Systeme" (Available Systems) which lists "UNIGRAZonline" with a green checkmark icon. A yellow box highlights a button labeled "Koppelung aufheben" (Cancel coupling) next to the system name.

Hilfe

Die "interuniversitäre Anmeldung" koppelt TUGRAZonline und die Online-Systeme anderer Universitäten und Hochschulen.

Klicken Sie bitte einmalig für die jeweilige Universität bzw. Hochschule auf "Koppeln". Danach melden Sie sich mit Ihrem Benutzernamen und Kennwort der anderen Online-Systeme an.

Dafür ist ein aktiver Account in diesem System notwendig.

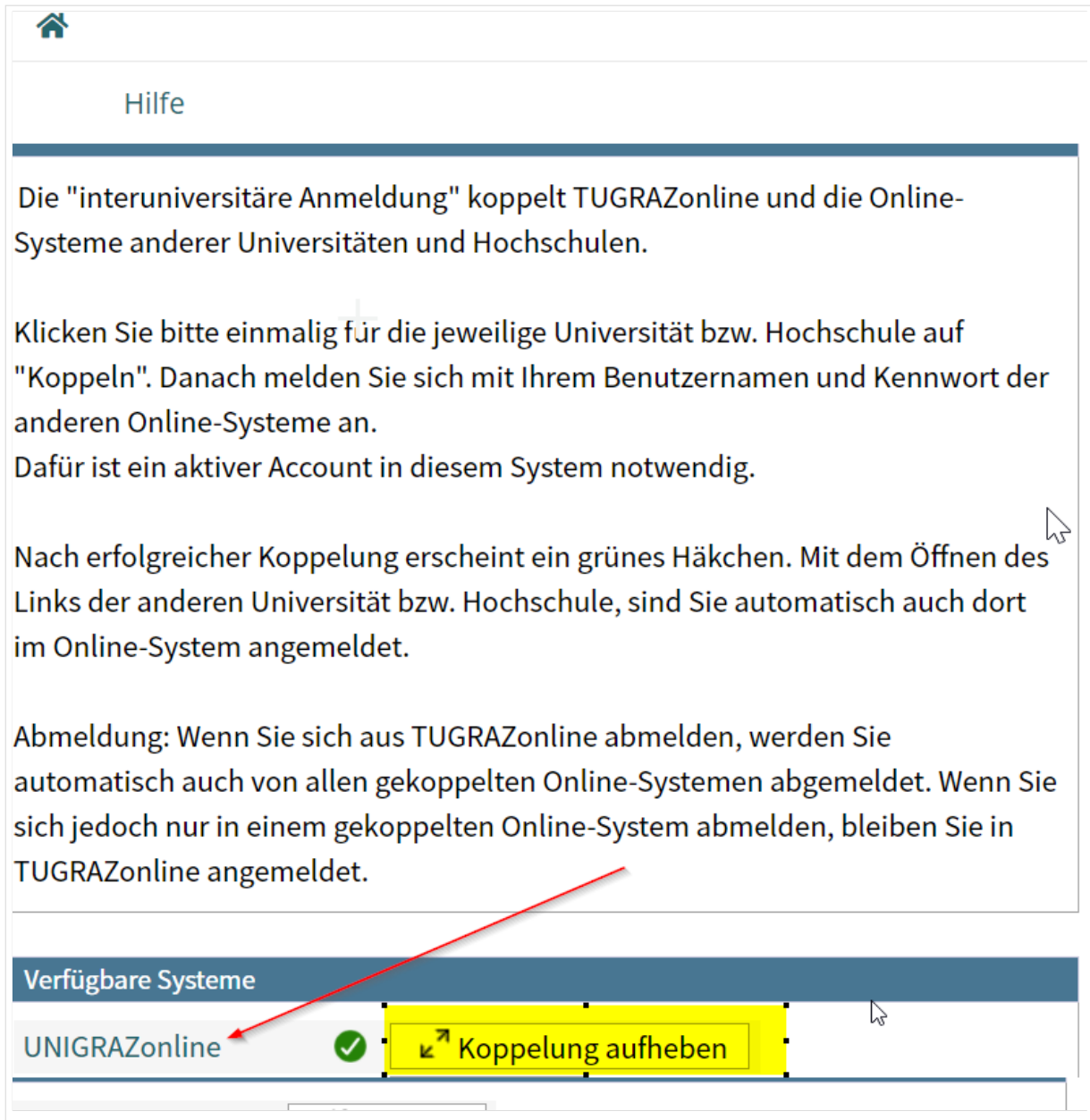
Nach erfolgreicher Koppelung erscheint ein grünes Häkchen. Mit dem Öffnen des Links der anderen Universität bzw. Hochschule, sind Sie automatisch auch dort im Online-System angemeldet.


Abmeldung: Wenn Sie sich aus TUGRAZonline abmelden, werden Sie automatisch auch von allen gekoppelten Online-Systemen abgemeldet. Wenn Sie sich jedoch nur in einem gekoppelten Online-System abmelden, bleiben Sie in TUGRAZonline angemeldet.

Verfügbare Systeme

UNIGRAZonline	✓	Koppelung aufheben
---------------	---	--------------------

5. Über den Link des Systems in der Applikation „Interuniversitäre Anmeldung“ kann der Zugriff nun jederzeit durchgeführt werden.




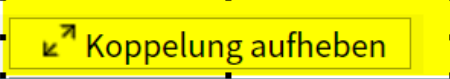
 Hilfe

Die "interuniversitäre Anmeldung" koppelt TUGRAZonline und die Online-Systeme anderer Universitäten und Hochschulen.

Klicken Sie bitte einmalig für die jeweilige Universität bzw. Hochschule auf "Koppeln". Danach melden Sie sich mit Ihrem Benutzernamen und Kennwort der anderen Online-Systeme an.
Dafür ist ein aktiver Account in diesem System notwendig.

Nach erfolgreicher Koppelung erscheint ein grünes Häkchen. Mit dem Öffnen des Links der anderen Universität bzw. Hochschule, sind Sie automatisch auch dort im Online-System angemeldet.

Abmeldung: Wenn Sie sich aus TUGRAZonline abmelden, werden Sie automatisch auch von allen gekoppelten Online-Systemen abgemeldet. Wenn Sie sich jedoch nur in einem gekoppelten Online-System abmelden, bleiben Sie in TUGRAZonline angemeldet.

Verfügbare Systeme	
UNIGRAZonline 	

Hauptseite/Online-Systeme/Interuniversitäre Anmeldung/Hinweise für Studierende: Unterschied zwischen den Versionen

[Versionsgeschichte interaktiv durchsuchen](#)

[Visuell Wikitext](#)

Version vom 29. Oktober 2021, 20:51 Uhr
([Quelltext anzeigen](#))

[Fa886d3111223515](#) ([Diskussion](#) | [Beiträge](#))

Markierung: [Visuelle Bearbeitung](#)

[← Zum vorherigen Versionsunterschied](#)

Aktuelle Version vom 2. Oktober 2023, 12:08 Uhr
([Quelltext anzeigen](#))

[323ba0e78bd817f7](#) ([Diskussion](#) | [Beiträge](#))

Markierung: 2017-Quelltext-Bearbeitung

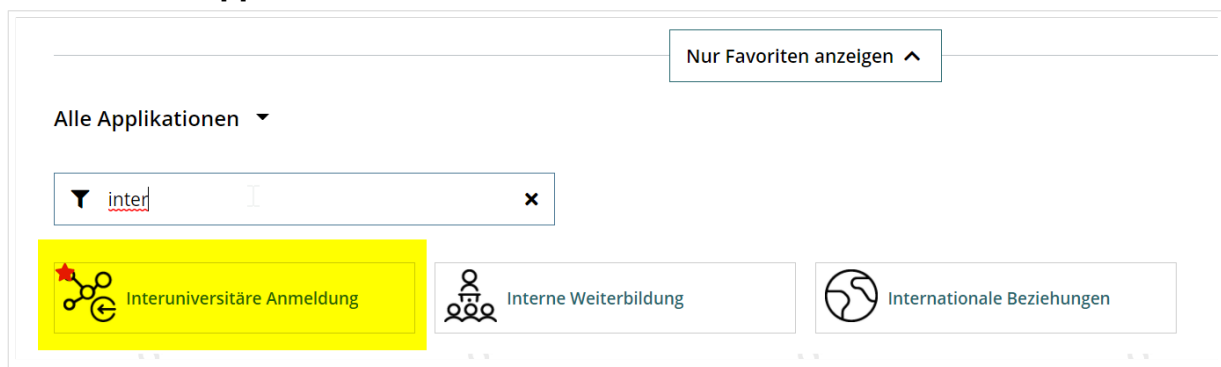
(4 dazwischenliegende Versionen von 2 Benutzern werden nicht angezeigt)

Zeile 1:		Zeile 1:
<div><div>#Auswahl der Applikation
[[Datei:1 Applikationsauswahl.png ohne mini]]</div></div>	+	<div>[[de:{{FULLPAGENAME}}]]</div>
<div><div>#Auswahl der online-Instanz
[[Datei:2 Auswahl online-Instanz.png ohne mini]]
</div></div>	+	<div>[[en:index.php/Main Page /Online Systems/inter-university coupling of the_online_systems/Guide_for_students]]</div>
<div><div>#Benutzername und Passwort der zu koppelnden Instanz eingeben[[Datei:3 Benutzername.png ohne mini]]</div></div>	+	<div>#""Auswahl der Applikation""[[Datei:1 Applikationsauswahl.png ohne mini 600x600px]]</div>
<div><div>#</div></div>	+	<div>#""Auswahl der online-Instanz""[[Datei:2 Auswahl online-Instanz.png ohne mini 604x604px]]
</div>
<div><div>#Kopplung ist bei grünem Haken erfolgreich
</div></div>		

-	+ #""Benutzername und Passwort der zu koppelnden Instanz eingeben""[[Datei:3 Benutzername.png ohne mini 600x600px]]
- #""Über den Link des Systems in der Applikation „Interuniversitäre Anmeldung“ kann der Zugriff nun jederzeit durchgeführt werden.	+ #""Kopplung ist bei grünem Haken erfolgreich""[[Datei:4 Grüner Haken.png ohne mini 600x600px]]
	+ #""Über den Link des Systems in der Applikation „Interuniversitäre Anmeldung“ kann der Zugriff nun jederzeit durchgeführt werden.[[Datei:5 Kopplung beenden.png ohne mini 614x614px]]


Aktuelle Version vom 2. Oktober 2023, 12:08 Uhr

1. Auswahl der Applikation



2. Auswahl der online-Instanz

TUGRAZ online

 **Interuniversitäre Anmeldung / Mustermannin, Lara; BSc**

[Hilfe](#)



Online-Systeme anderer Universitäten und Hochschulen.

Klicken Sie bitte einmalig für die jeweilige Universität bzw. Hochschule auf "Koppeln". Danach melden Sie sich mit Ihrem Benutzernamen und Kennwort der anderen Online-Systeme an.
Dafür ist ein aktiver Account in diesem System notwendig.


Nach erfolgreicher Koppelung erscheint ein grünes Häkchen. Mit dem Öffnen des Links der anderen Universität bzw. Hochschule, sind Sie automatisch auch dort im Online-System angemeldet.

Abmeldung: Wenn Sie sich aus QSYSTEM - TUGRAZonline abmelden, werden Sie automatisch auch von allen gekoppelten Online-Systemen abgemeldet. Wenn Sie sich jedoch nur in einem gekoppelten Online-System abmelden, bleiben Sie in QSYSTEM - TUGRAZonline angemeldet.

Verfügbare Systeme


UNIGRAZonline	—	 Koppeln
KUGonline	—	 Koppeln

3. Benutzername und Passwort der zu koppelnden Instanz eingeben

Über Q-KFOnline anmelden 

Zugriff erlauben

Zugriff verweigern



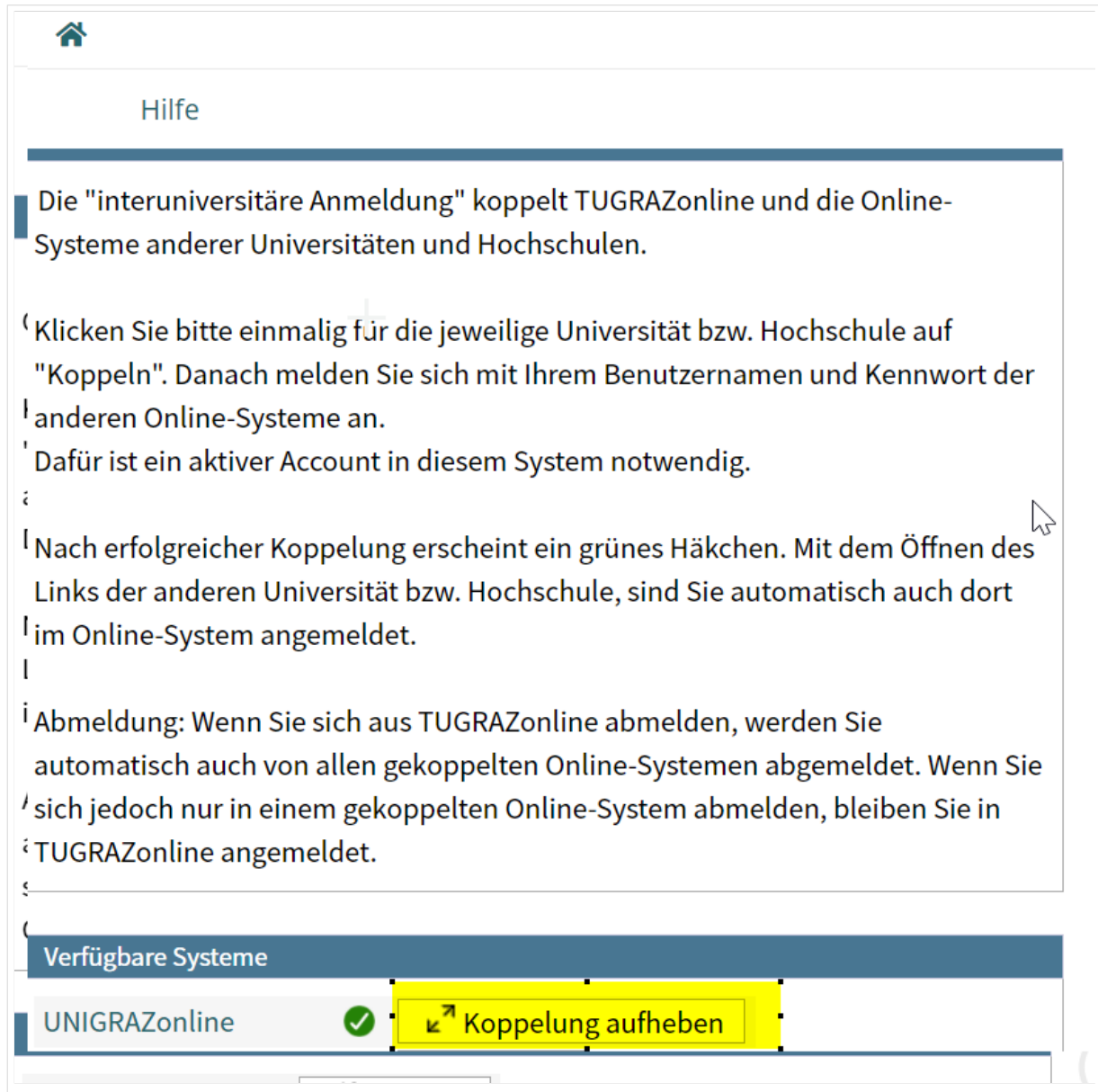
Über die App

Anbieter

TUGRAZonline Q-System

Angeforderte Berechtigungen

4. Kopplung ist bei grünem Haken erfolgreich



The screenshot shows a help page titled "Hilfe" with a home icon in the top left. The main content area contains several paragraphs of text explaining the inter-university login process. Below the text is a section titled "Verfügbare Systeme" (Available Systems) which lists "UNIGRAZonline" with a green checkmark icon. A yellow box highlights a button labeled "Koppelung aufheben" (Cancel coupling) next to the system name.

Hilfe

Die "interuniversitäre Anmeldung" koppelt TUGRAZonline und die Online-Systeme anderer Universitäten und Hochschulen.

Klicken Sie bitte einmalig für die jeweilige Universität bzw. Hochschule auf "Koppeln". Danach melden Sie sich mit Ihrem Benutzernamen und Kennwort der anderen Online-Systeme an.

Dafür ist ein aktiver Account in diesem System notwendig.

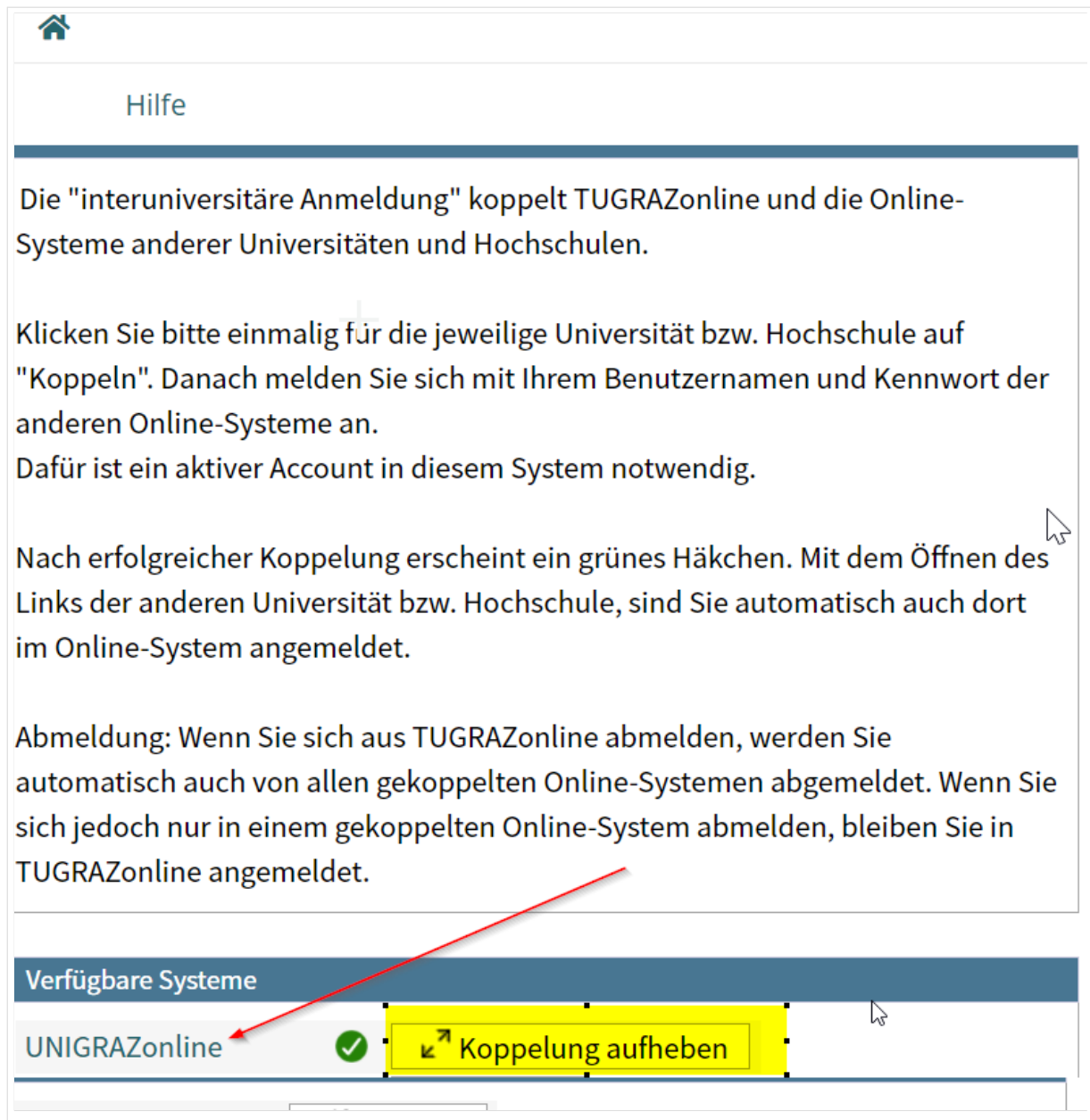
Nach erfolgreicher Koppelung erscheint ein grünes Häkchen. Mit dem Öffnen des Links der anderen Universität bzw. Hochschule, sind Sie automatisch auch dort im Online-System angemeldet.


Abmeldung: Wenn Sie sich aus TUGRAZonline abmelden, werden Sie automatisch auch von allen gekoppelten Online-Systemen abgemeldet. Wenn Sie sich jedoch nur in einem gekoppelten Online-System abmelden, bleiben Sie in TUGRAZonline angemeldet.

Verfügbare Systeme

UNIGRAZonline	✓	Koppelung aufheben
---------------	---	--------------------

5. Über den Link des Systems in der Applikation „Interuniversitäre Anmeldung“ kann der Zugriff nun jederzeit durchgeführt werden.




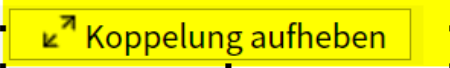
 Hilfe

Die "interuniversitäre Anmeldung" koppelt TUGRAZonline und die Online-Systeme anderer Universitäten und Hochschulen.

Klicken Sie bitte einmalig für die jeweilige Universität bzw. Hochschule auf "Koppeln". Danach melden Sie sich mit Ihrem Benutzernamen und Kennwort der anderen Online-Systeme an.
Dafür ist ein aktiver Account in diesem System notwendig.

Nach erfolgreicher Koppelung erscheint ein grünes Häkchen. Mit dem Öffnen des Links der anderen Universität bzw. Hochschule, sind Sie automatisch auch dort im Online-System angemeldet.

Abmeldung: Wenn Sie sich aus TUGRAZonline abmelden, werden Sie automatisch auch von allen gekoppelten Online-Systemen abgemeldet. Wenn Sie sich jedoch nur in einem gekoppelten Online-System abmelden, bleiben Sie in TUGRAZonline angemeldet.

Verfügbare Systeme	
UNIGRAZonline	 

Hauptseite/Online-Systeme/Interuniversitäre Anmeldung/Hinweise für Studierende: Unterschied zwischen den Versionen

[Versionsgeschichte interaktiv durchsuchen](#)

[Visuell Wikitext](#)

Version vom 29. Oktober 2021, 20:51 Uhr
([Quelltext anzeigen](#))

[Fa886d3111223515](#) ([Diskussion](#) | [Beiträge](#))

Markierung: [Visuelle Bearbeitung](#)

[← Zum vorherigen Versionsunterschied](#)

Aktuelle Version vom 2. Oktober 2023, 12:08 Uhr
([Quelltext anzeigen](#))

[323ba0e78bd817f7](#) ([Diskussion](#) | [Beiträge](#))

Markierung: 2017-Quelltext-Bearbeitung

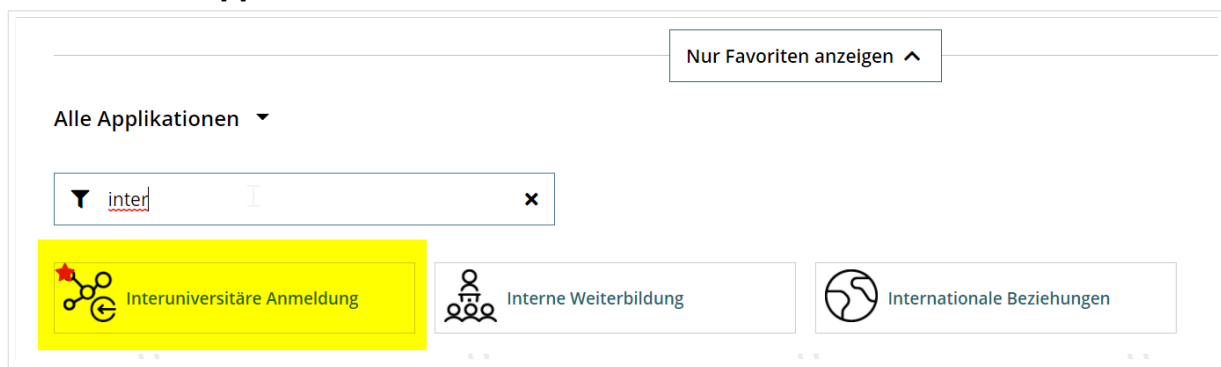
(4 dazwischenliegende Versionen von 2 Benutzern werden nicht angezeigt)

Zeile 1:		Zeile 1:
<div><div>#Auswahl der Applikation[[Datei:1 Applikationsauswahl.png ohne mini]]</div></div>	+	<div><div>[[de:{{FULLPAGENAME}}]]</div></div>
<div><div>#Auswahl der online-Instanz[[Datei:2 Auswahl online-Instanz.png ohne mini]]
</div></div>	+	<div><div>[[en:index.php/Main Page /Online Systems/inter-university coupling of the_online_systems/Guide_for_students]]</div></div>
<div><div>#Benutzername und Passwort der zu koppelnden Instanz eingeben[[Datei:3 Benutzername.png ohne mini]]</div></div>	+	<div><div>#""Auswahl der Applikation""[[Datei:1 Applikationsauswahl.png ohne mini 600x600px]]</div></div>
<div><div>#</div></div>	+	<div><div>#""Auswahl der online-Instanz""[[Datei:2 Auswahl online-Instanz.png ohne mini 604x604px]]
</div></div>
<div><div>#Kopplung ist bei grünem Haken erfolgreich</div></div>		

-	+ <pre>#""Benutzername und Passwort der zu koppelnden Instanz eingeben""[[Datei:3 Benutzername.png ohne mini 600x600px]]</pre>
- <pre>#""Über den Link des Systems in der Applikation „Interuniversitäre Anmeldung“ kann der Zugriff nun jederzeit durchgeführt werden.</pre>	+ <pre>#""Kopplung ist bei grünem Haken erfolgreich""[[Datei:4 Grüner Haken.png ohne mini 600x600px]]</pre>
	+ <pre>#""Über den Link des Systems in der Applikation „Interuniversitäre Anmeldung“ kann der Zugriff nun jederzeit durchgeführt werden.""[[Datei:5 Kopplung beenden.png ohne mini 614x614px]]</pre>


Aktuelle Version vom 2. Oktober 2023, 12:08 Uhr

1. Auswahl der Applikation



2. Auswahl der online-Instanz

TUGRAZ online

 **Interuniversitäre Anmeldung / Mustermannin, Lara; BSc**

[Hilfe](#)



Online-Systeme anderer Universitäten und Hochschulen.

Klicken Sie bitte einmalig für die jeweilige Universität bzw. Hochschule auf "Koppeln". Danach melden Sie sich mit Ihrem Benutzernamen und Kennwort der anderen Online-Systeme an.
Dafür ist ein aktiver Account in diesem System notwendig.


Nach erfolgreicher Koppelung erscheint ein grünes Häkchen. Mit dem Öffnen des Links der anderen Universität bzw. Hochschule, sind Sie automatisch auch dort im Online-System angemeldet.

Abmeldung: Wenn Sie sich aus QSYSTEM - TUGRAZonline abmelden, werden Sie automatisch auch von allen gekoppelten Online-Systemen abgemeldet. Wenn Sie sich jedoch nur in einem gekoppelten Online-System abmelden, bleiben Sie in QSYSTEM - TUGRAZonline angemeldet.

Verfügbare Systeme


UNIGRAZonline	—	 Koppeln
KUGonline	—	 Koppeln

3. Benutzername und Passwort der zu koppelnden Instanz eingeben

Über Q-KFOnline anmelden 

Zugriff erlauben

Zugriff verweigern



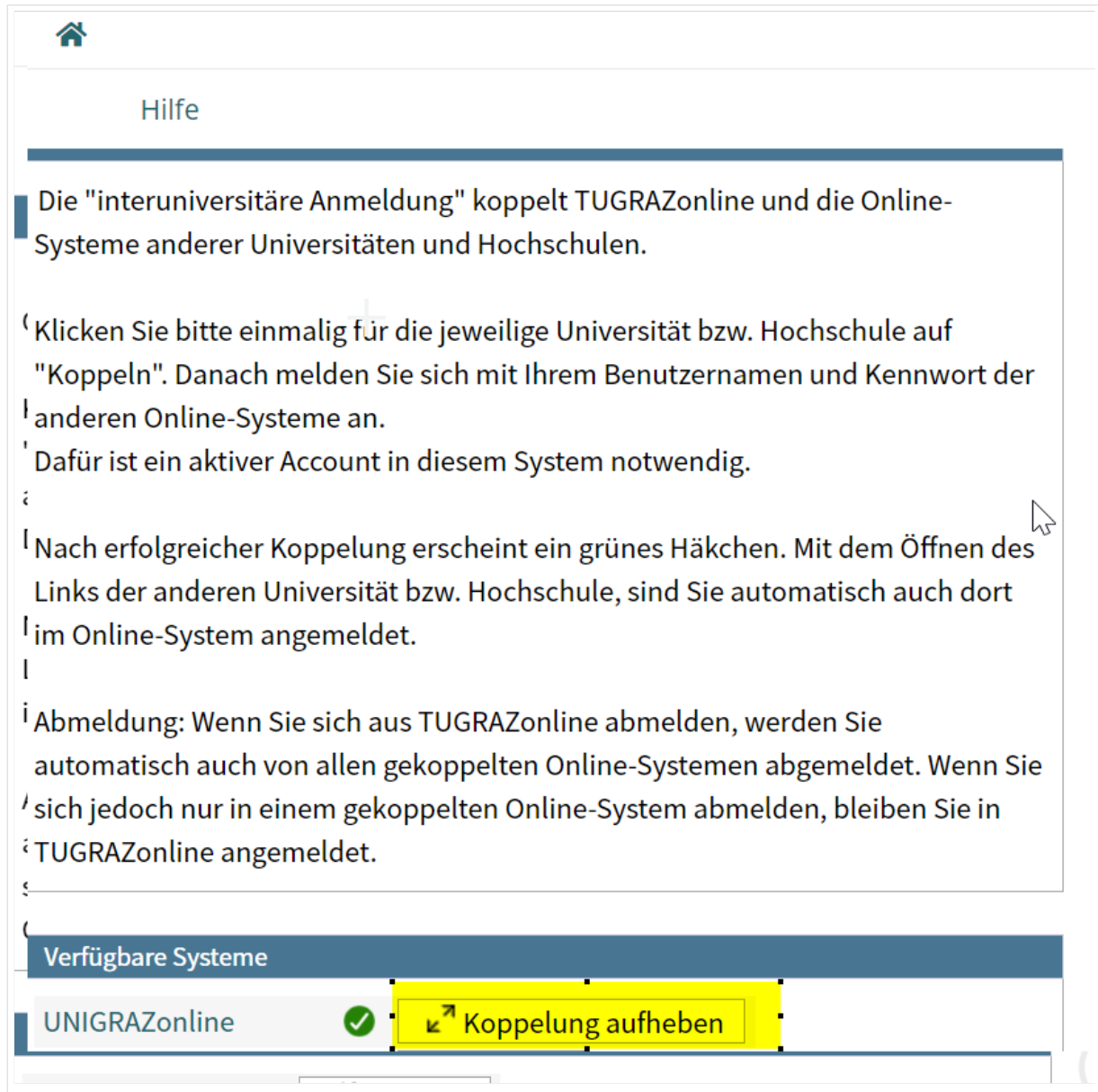
Über die App


Anbieter

TUGRAZonline Q-System

Angeforderte Berechtigungen

4. Kopplung ist bei grünem Haken erfolgreich



 Hilfe

Die "interuniversitäre Anmeldung" koppelt TUGRAZonline und die Online-Systeme anderer Universitäten und Hochschulen.


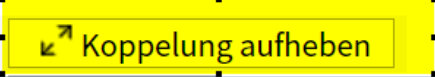
Klicken Sie bitte einmalig für die jeweilige Universität bzw. Hochschule auf "Koppeln". Danach melden Sie sich mit Ihrem Benutzernamen und Kennwort der anderen Online-Systeme an.

Dafür ist ein aktiver Account in diesem System notwendig.

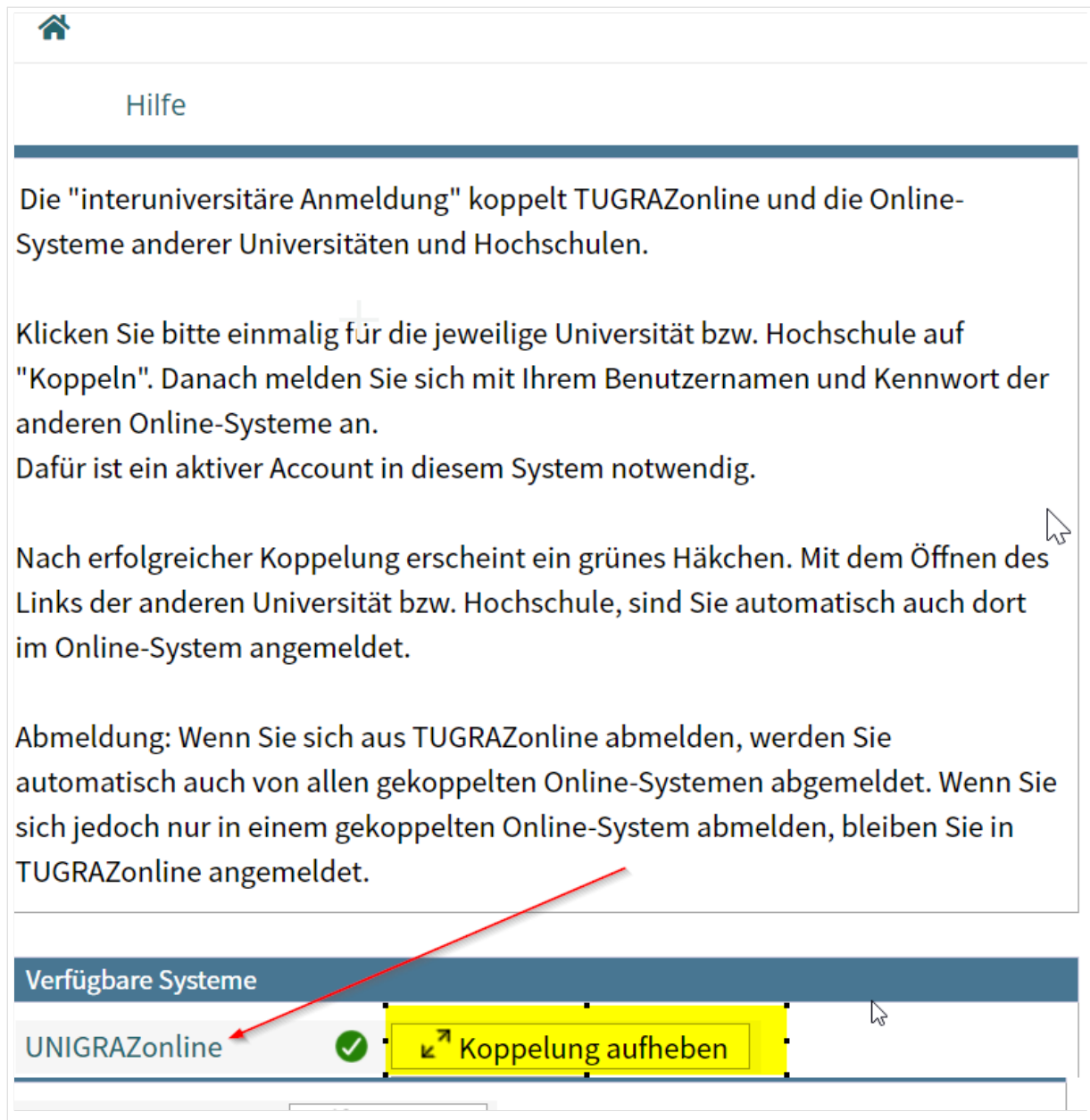
Nach erfolgreicher Koppelung erscheint ein grünes Häkchen. Mit dem Öffnen des Links der anderen Universität bzw. Hochschule, sind Sie automatisch auch dort im Online-System angemeldet.


Abmeldung: Wenn Sie sich aus TUGRAZonline abmelden, werden Sie automatisch auch von allen gekoppelten Online-Systemen abgemeldet. Wenn Sie sich jedoch nur in einem gekoppelten Online-System abmelden, bleiben Sie in TUGRAZonline angemeldet.

Verfügbare Systeme

UNIGRAZonline		
---------------	---	--

5. Über den Link des Systems in der Applikation „Interuniversitäre Anmeldung“ kann der Zugriff nun jederzeit durchgeführt werden.




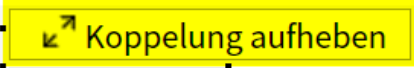
 Hilfe

Die "interuniversitäre Anmeldung" koppelt TUGRAZonline und die Online-Systeme anderer Universitäten und Hochschulen.

Klicken Sie bitte einmalig für die jeweilige Universität bzw. Hochschule auf "Koppeln". Danach melden Sie sich mit Ihrem Benutzernamen und Kennwort der anderen Online-Systeme an.
Dafür ist ein aktiver Account in diesem System notwendig.

Nach erfolgreicher Koppelung erscheint ein grünes Häkchen. Mit dem Öffnen des Links der anderen Universität bzw. Hochschule, sind Sie automatisch auch dort im Online-System angemeldet.

Abmeldung: Wenn Sie sich aus TUGRAZonline abmelden, werden Sie automatisch auch von allen gekoppelten Online-Systemen abgemeldet. Wenn Sie sich jedoch nur in einem gekoppelten Online-System abmelden, bleiben Sie in TUGRAZonline angemeldet.

Verfügbare Systeme	
UNIGRAZonline	 

Hauptseite/Online-Systeme/Interuniversitäre Anmeldung/Hinweise für Studierende: Unterschied zwischen den Versionen

[Versionsgeschichte interaktiv durchsuchen](#)

[Visuell Wikitext](#)

Version vom 29. Oktober 2021, 20:51 Uhr
([Quelltext anzeigen](#))

[Fa886d3111223515](#) ([Diskussion](#) | [Beiträge](#))

Markierung: [Visuelle Bearbeitung](#)

[← Zum vorherigen Versionsunterschied](#)

Aktuelle Version vom 2. Oktober 2023, 12:08 Uhr
([Quelltext anzeigen](#))

[323ba0e78bd817f7](#) ([Diskussion](#) | [Beiträge](#))

Markierung: 2017-Quelltext-Bearbeitung

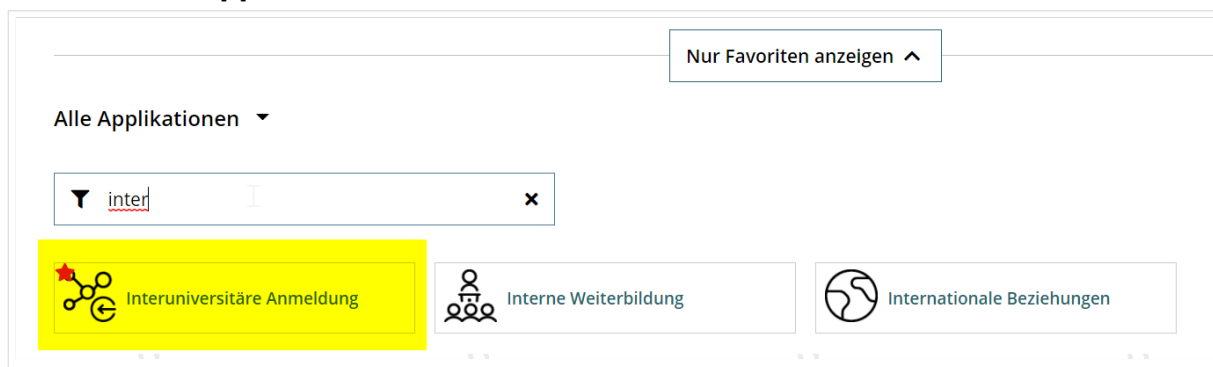
(4 dazwischenliegende Versionen von 2 Benutzern werden nicht angezeigt)

Zeile 1:		Zeile 1:
<div><div>#Auswahl der Applikation[[Datei:1 Applikationsauswahl.png ohne mini]]</div></div>	+	<div>[[de:{{FULLPAGENAME}}]]</div>
<div><div>#Auswahl der online-Instanz[[Datei:2 Auswahl online-Instanz.png ohne mini]]
</div></div>	+	<div>[[en:index.php/Main Page /Online Systems/inter-university coupling of the_online_systems/Guide_for_students]]</div>
<div><div>#Benutzername und Passwort der zu koppelnden Instanz eingeben[[Datei:3 Benutzername.png ohne mini]]</div></div>	+	<div>#""Auswahl der Applikation""[[Datei:1 Applikationsauswahl.png ohne mini 600x600px]]</div>
<div><div>#</div></div>	+	<div>#""Auswahl der online-Instanz""[[Datei:2 Auswahl online-Instanz.png ohne mini 604x604px]]
</div>
<div><div>#Kopplung ist bei grünem Haken erfolgreich</div></div>		

-	+ #""Benutzername und Passwort der zu koppelnden Instanz eingeben""[[Datei:3 Benutzername.png ohne mini 600x600px]]
- #""Über den Link des Systems in der Applikation „Interuniversitäre Anmeldung“ kann der Zugriff nun jederzeit durchgeführt werden.	+ #""Kopplung ist bei grünem Haken erfolgreich""[[Datei:4 Grüner Haken.png ohne mini 600x600px]]
	+ #""Über den Link des Systems in der Applikation „Interuniversitäre Anmeldung“ kann der Zugriff nun jederzeit durchgeführt werden.[[Datei:5 Kopplung beenden.png ohne mini 614x614px]]


Aktuelle Version vom 2. Oktober 2023, 12:08 Uhr

1. Auswahl der Applikation



2. Auswahl der online-Instanz

TUGRAZ online

 **Interuniversitäre Anmeldung / Mustermannin, Lara; BSc**

[Hilfe](#)



Online-Systeme anderer Universitäten und Hochschulen.

Klicken Sie bitte einmalig für die jeweilige Universität bzw. Hochschule auf "Koppeln". Danach melden Sie sich mit Ihrem Benutzernamen und Kennwort der anderen Online-Systeme an.
Dafür ist ein aktiver Account in diesem System notwendig.


Nach erfolgreicher Koppelung erscheint ein grünes Häkchen. Mit dem Öffnen des Links der anderen Universität bzw. Hochschule, sind Sie automatisch auch dort im Online-System angemeldet.

Abmeldung: Wenn Sie sich aus QSYSTEM - TUGRAZonline abmelden, werden Sie automatisch auch von allen gekoppelten Online-Systemen abgemeldet. Wenn Sie sich jedoch nur in einem gekoppelten Online-System abmelden, bleiben Sie in QSYSTEM - TUGRAZonline angemeldet.

Verfügbare Systeme


UNIGRAZonline	—	 Koppeln
KUGonline	—	 Koppeln

3. Benutzername und Passwort der zu koppelnden Instanz eingeben

Über Q-KFOnline anmelden 

Zugriff erlauben

Zugriff verweigern



Über die App


Anbieter

TUGRAZonline Q-System

Angeforderte Berechtigungen

4. Kopplung ist bei grünem Haken erfolgreich



 Hilfe

Die "interuniversitäre Anmeldung" koppelt TUGRAZonline und die Online-Systeme anderer Universitäten und Hochschulen.


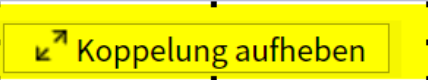
Klicken Sie bitte einmalig für die jeweilige Universität bzw. Hochschule auf "Koppeln". Danach melden Sie sich mit Ihrem Benutzernamen und Kennwort der anderen Online-Systeme an.

Dafür ist ein aktiver Account in diesem System notwendig.

Nach erfolgreicher Koppelung erscheint ein grünes Häkchen. Mit dem Öffnen des Links der anderen Universität bzw. Hochschule, sind Sie automatisch auch dort im Online-System angemeldet.

Abmeldung: Wenn Sie sich aus TUGRAZonline abmelden, werden Sie automatisch auch von allen gekoppelten Online-Systemen abgemeldet. Wenn Sie sich jedoch nur in einem gekoppelten Online-System abmelden, bleiben Sie in TUGRAZonline angemeldet.

Verfügbare Systeme

UNIGRAZonline		
---------------	---	--

5. Über den Link des Systems in der Applikation „Interuniversitäre Anmeldung“ kann der Zugriff nun jederzeit durchgeführt werden.



 Hilfe

Die "interuniversitäre Anmeldung" koppelt TUGRAZonline und die Online-Systeme anderer Universitäten und Hochschulen.

Klicken Sie bitte einmalig für die jeweilige Universität bzw. Hochschule auf "Koppeln". Danach melden Sie sich mit Ihrem Benutzernamen und Kennwort der anderen Online-Systeme an.
Dafür ist ein aktiver Account in diesem System notwendig.

Nach erfolgreicher Koppelung erscheint ein grünes Häkchen. Mit dem Öffnen des Links der anderen Universität bzw. Hochschule, sind Sie automatisch auch dort im Online-System angemeldet.

Abmeldung: Wenn Sie sich aus TUGRAZonline abmelden, werden Sie automatisch auch von allen gekoppelten Online-Systemen abgemeldet. Wenn Sie sich jedoch nur in einem gekoppelten Online-System abmelden, bleiben Sie in TUGRAZonline angemeldet.

Verfügbare Systeme	
UNIGRAZonline 	