

Inhaltsverzeichnis

1. Hauptseite/Online-Systeme/Interuniversitäre Anmeldung/Hinweise für Studierende	17
2. Benutzer:323ba0e78bd817f7	7
3. Benutzer:Fa886d3111223515	12

Hauptseite/Online-Systeme/Interuniversitäre Anmeldung/Hinweise für Studierende

[Versionsgeschichte interaktiv durchsuchen](#)

[Visuell Wikitext](#)

Version vom 29. Oktober 2021, 20:54 Uhr
(**Quelltext anzeigen**)

Fa886d3111223515 ([Diskussion](#) | [Beiträge](#))

Markierung: **Visuelle Bearbeitung**

[← Zum vorherigen Versionsunterschied](#)

Aktuelle Version vom 2. Oktober 2023, 12:08 Uhr (**Quelltext anzeigen**)

323ba0e78bd817f7 ([Diskussion](#) | [Beiträge](#))

Markierung: 2017-Quelltext-Bearbeitung

(3 dazwischenliegende Versionen von 2 Benutzern werden nicht angezeigt)

Zeile 1:

– #Auswahl der Applikation[[Datei:1 Applikationsauswahl.png|ohne|mini]]

– #Auswahl der online-Instanz[[Datei:2 Auswahl online-Instanz.png|ohne|mini]]

– #Benutzername und Passwort der zu koppelnden Instanz eingeben[[Datei:3 Benutzername.png|ohne|mini]]

– #Kopplung ist bei grünem Haken erfolgreich[[Datei:4 Grüner Haken.png|ohne|mini]]

#

Zeile 1:

[[de:{{FULLPAGENAME}}]]

+

[[en:index.php/Main Page /Online Systems/inter-university coupling of the_online_systems/Guide_for_students]]

+

+ #""Auswahl der Applikation""[[Datei:1 Applikationsauswahl.png|ohne|mini|600x600px]]

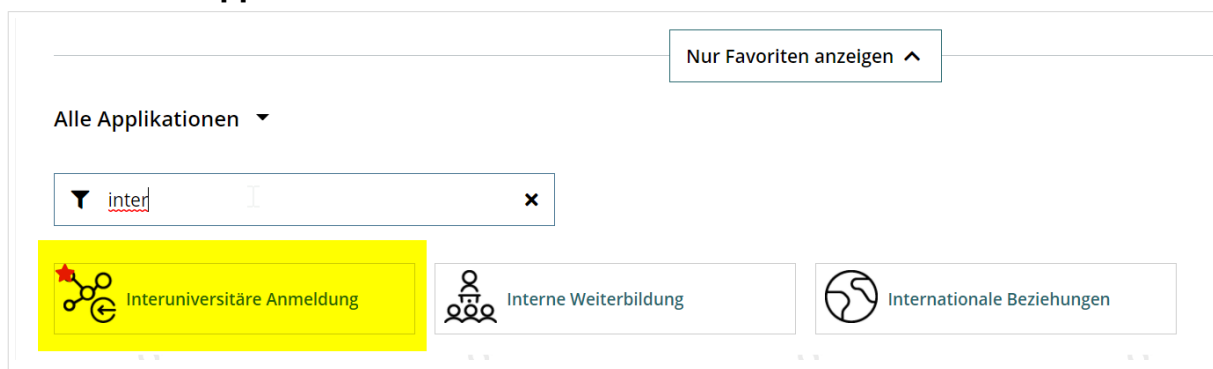
+

#""Auswahl der online-Instanz""[[Datei:2 Auswahl online-Instanz.png|ohne|mini|604x604px]]

- #000000">Über den Link des Systems in der Applikation „Interuniversitäre Anmeldung“ kann der Zugriff nun jederzeit durchgeführt werden. [[Datei:5 Kopplung beenden.png|ohne|mini]]
- + #""Benutzername und Passwort der zu koppelnden Instanz eingeben""[[Datei:3 Benutzername.png|ohne|mini|600x600px]]
- + #""Kopplung ist bei grünem Haken erfolgreich""[[Datei:4 Grüner Haken.png|ohne|mini|600x600px]]
- + #""Über den Link des Systems in der Applikation „Interuniversitäre Anmeldung“ kann der Zugriff nun jederzeit durchgeführt werden.""[[Datei:5 Kopplung beenden.png|ohne|mini|614x614px]]


Aktuelle Version vom 2. Oktober 2023, 12:08 Uhr

1. Auswahl der Applikation



2. Auswahl der online-Instanz

TUGRAZ online

 **Interuniversitäre Anmeldung / Mustermannin, Lara; BSc**

[Hilfe](#)



Online-Systeme anderer Universitäten und Hochschulen.

Klicken Sie bitte einmalig für die jeweilige Universität bzw. Hochschule auf "Koppeln". Danach melden Sie sich mit Ihrem Benutzernamen und Kennwort der anderen Online-Systeme an.
Dafür ist ein aktiver Account in diesem System notwendig.


Nach erfolgreicher Koppelung erscheint ein grünes Häkchen. Mit dem Öffnen des Links der anderen Universität bzw. Hochschule, sind Sie automatisch auch dort im Online-System angemeldet.

Abmeldung: Wenn Sie sich aus QSYSTEM - TUGRAZonline abmelden, werden Sie automatisch auch von allen gekoppelten Online-Systemen abgemeldet. Wenn Sie sich jedoch nur in einem gekoppelten Online-System abmelden, bleiben Sie in QSYSTEM - TUGRAZonline angemeldet.

Verfügbare Systeme


UNIGRAZonline	—	 Koppeln
KUGonline	—	 Koppeln

3. Benutzername und Passwort der zu koppelnden Instanz eingeben

Über Q-KFOnline anmelden 

Zugriff erlauben

Zugriff verweigern



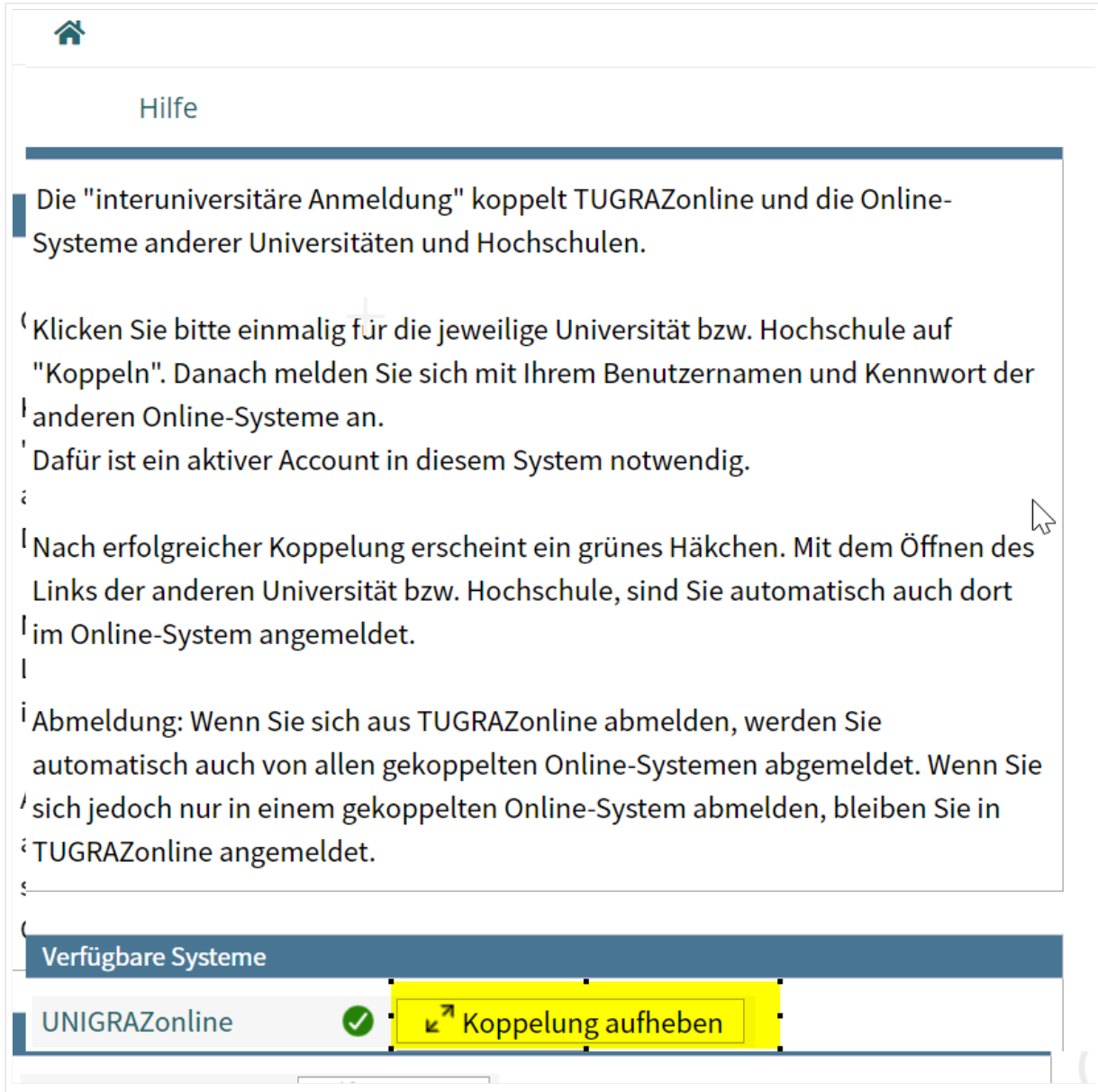
Über die App

Anbieter

TUGRAZonline Q-System

Angeforderte Berechtigungen

4. Kopplung ist bei grünem Haken erfolgreich



The screenshot shows a help page titled "Hilfe" with a home icon in the top left. The main content area contains several paragraphs of text explaining the inter-university login process. Below the text is a section titled "Verfügbare Systeme" (Available Systems) which lists "UNIGRAZonline" with a green checkmark icon. A yellow box highlights a button labeled "Koppelung aufheben" (Cancel coupling) with a double-headed arrow icon.

Hilfe

Die "interuniversitäre Anmeldung" koppelt TUGRAZonline und die Online-Systeme anderer Universitäten und Hochschulen.

Klicken Sie bitte einmalig für die jeweilige Universität bzw. Hochschule auf "Koppeln". Danach melden Sie sich mit Ihrem Benutzernamen und Kennwort der anderen Online-Systeme an.

Dafür ist ein aktiver Account in diesem System notwendig.

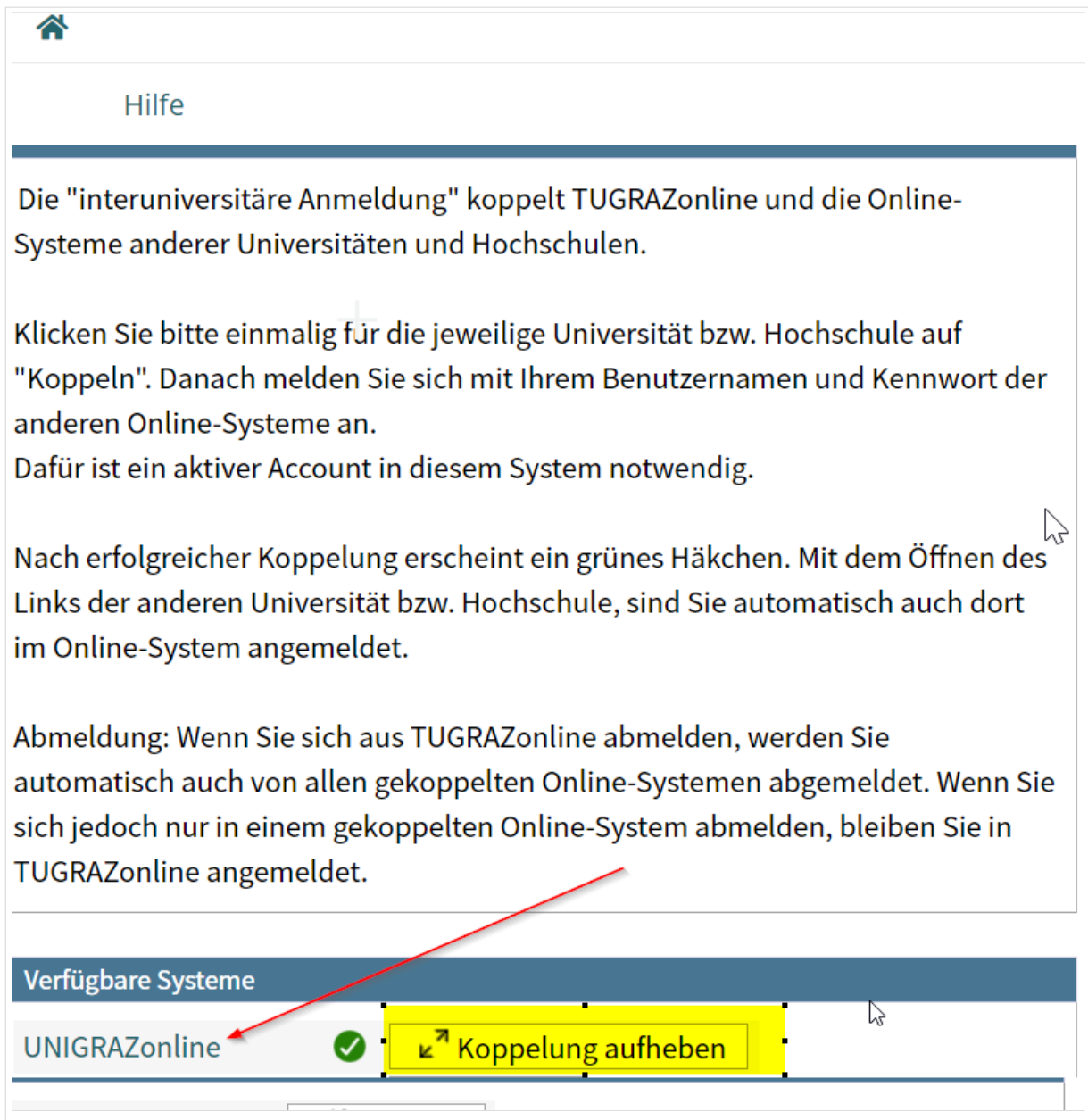
Nach erfolgreicher Koppelung erscheint ein grünes Häkchen. Mit dem Öffnen des Links der anderen Universität bzw. Hochschule, sind Sie automatisch auch dort im Online-System angemeldet.


Abmeldung: Wenn Sie sich aus TUGRAZonline abmelden, werden Sie automatisch auch von allen gekoppelten Online-Systemen abgemeldet. Wenn Sie sich jedoch nur in einem gekoppelten Online-System abmelden, bleiben Sie in TUGRAZonline angemeldet.

Verfügbare Systeme

UNIGRAZonline	✓	Koppelung aufheben
---------------	---	--------------------

5. Über den Link des Systems in der Applikation „Interuniversitäre Anmeldung“ kann der Zugriff nun jederzeit durchgeführt werden.




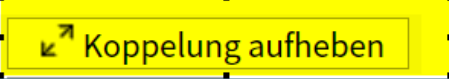
 Hilfe

Die "interuniversitäre Anmeldung" koppelt TUGRAZonline und die Online-Systeme anderer Universitäten und Hochschulen.

Klicken Sie bitte einmalig für die jeweilige Universität bzw. Hochschule auf "Koppeln". Danach melden Sie sich mit Ihrem Benutzernamen und Kennwort der anderen Online-Systeme an.
Dafür ist ein aktiver Account in diesem System notwendig.

Nach erfolgreicher Koppelung erscheint ein grünes Häkchen. Mit dem Öffnen des Links der anderen Universität bzw. Hochschule, sind Sie automatisch auch dort im Online-System angemeldet.

Abmeldung: Wenn Sie sich aus TUGRAZonline abmelden, werden Sie automatisch auch von allen gekoppelten Online-Systemen abgemeldet. Wenn Sie sich jedoch nur in einem gekoppelten Online-System abmelden, bleiben Sie in TUGRAZonline angemeldet.

Verfügbare Systeme	
UNIGRAZonline	 

Hauptseite/Online-Systeme/Interuniversitäre Anmeldung/Hinweise für Studierende: Unterschied zwischen den Versionen

[Versionsgeschichte interaktiv durchsuchen](#)

[Visuell Wikitext](#)

Version vom 29. Oktober 2021, 20:54 Uhr
([Quelltext anzeigen](#))

Fa886d3111223515 ([Diskussion](#) | [Beiträge](#))

Markierung: [Visuelle Bearbeitung](#)

[← Zum vorherigen Versionsunterschied](#)

Aktuelle Version vom 2. Oktober 2023, 12:08 Uhr
([Quelltext anzeigen](#))

323ba0e78bd817f7 ([Diskussion](#) | [Beiträge](#))

Markierung: 2017-Quelltext-Bearbeitung

(3 dazwischenliegende Versionen von 2 Benutzern werden nicht angezeigt)

Zeile 1:

– `#Auswahl der Applikation[[Datei:1 Applikationsauswahl.png|ohne|mini]]`

– `#Auswahl der online-Instanz[[Datei:2 Auswahl online-Instanz.png|ohne|mini]]
`

– `#Benutzername und Passwort der zu koppelnden Instanz eingeben[[Datei:3 Benutzername.png|ohne|mini]]`

– `#Kopplung ist bei grünem Haken erfolgreich[[Datei:4 Grüner Haken.png|ohne|mini]]`

`#<span class="ve-pasteProtect" style="color: #000000" data-ve-attributes="{"style":"color:`

Zeile 1:

`[[de:{{FULLPAGENAME}}]]`

+

`[[en:index.php/Main Page /Online Systems/inter-university coupling of the_online_systems/Guide_for_students]]`

+

– `#Auswahl der Applikation[[Datei:1 Applikationsauswahl.png|ohne|mini|600x600px]]`

+

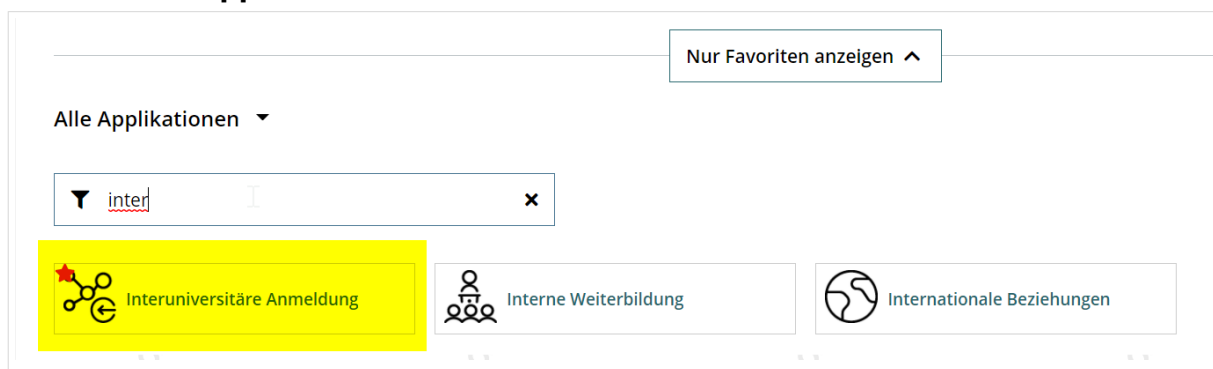
– `#Auswahl der online-Instanz[[Datei:2 Auswahl online-Instanz.png|ohne|mini|604x604px]]
`

+

- #000000">Über den Link des Systems in der Applikation „Interuniversitäre Anmeldung“ kann der Zugriff nun jederzeit durchgeführt werden. [[Datei:5 Kopplung beenden.png|ohne|mini]]
- + #""Benutzername und Passwort der zu koppelnden Instanz eingeben""[[Datei:3 Benutzername.png|ohne|mini|600x600px]]
- + #""Kopplung ist bei grünem Haken erfolgreich""[[Datei:4 Grüner Haken.png|ohne|mini|600x600px]]
- + #""Über den Link des Systems in der Applikation „Interuniversitäre Anmeldung“ kann der Zugriff nun jederzeit durchgeführt werden.""[[Datei:5 Kopplung beenden.png|ohne|mini|614x614px]]


Aktuelle Version vom 2. Oktober 2023, 12:08 Uhr

1. Auswahl der Applikation



2. Auswahl der online-Instanz

TUGRAZ online

 **Interuniversitäre Anmeldung / Mustermannin, Lara; BSc**

[Hilfe](#)



Online-Systeme anderer Universitäten und Hochschulen.

Klicken Sie bitte einmalig für die jeweilige Universität bzw. Hochschule auf "Koppeln". Danach melden Sie sich mit Ihrem Benutzernamen und Kennwort der anderen Online-Systeme an.
Dafür ist ein aktiver Account in diesem System notwendig.


Nach erfolgreicher Koppelung erscheint ein grünes Häkchen. Mit dem Öffnen des Links der anderen Universität bzw. Hochschule, sind Sie automatisch auch dort im Online-System angemeldet.

Abmeldung: Wenn Sie sich aus QSYSTEM - TUGRAZonline abmelden, werden Sie automatisch auch von allen gekoppelten Online-Systemen abgemeldet. Wenn Sie sich jedoch nur in einem gekoppelten Online-System abmelden, bleiben Sie in QSYSTEM - TUGRAZonline angemeldet.

Verfügbare Systeme


UNIGRAZonline	—	 Koppeln
KUGonline	—	 Koppeln

3. Benutzername und Passwort der zu koppelnden Instanz eingeben

Über Q-KFOnline anmelden 

Zugriff erlauben

Zugriff verweigern



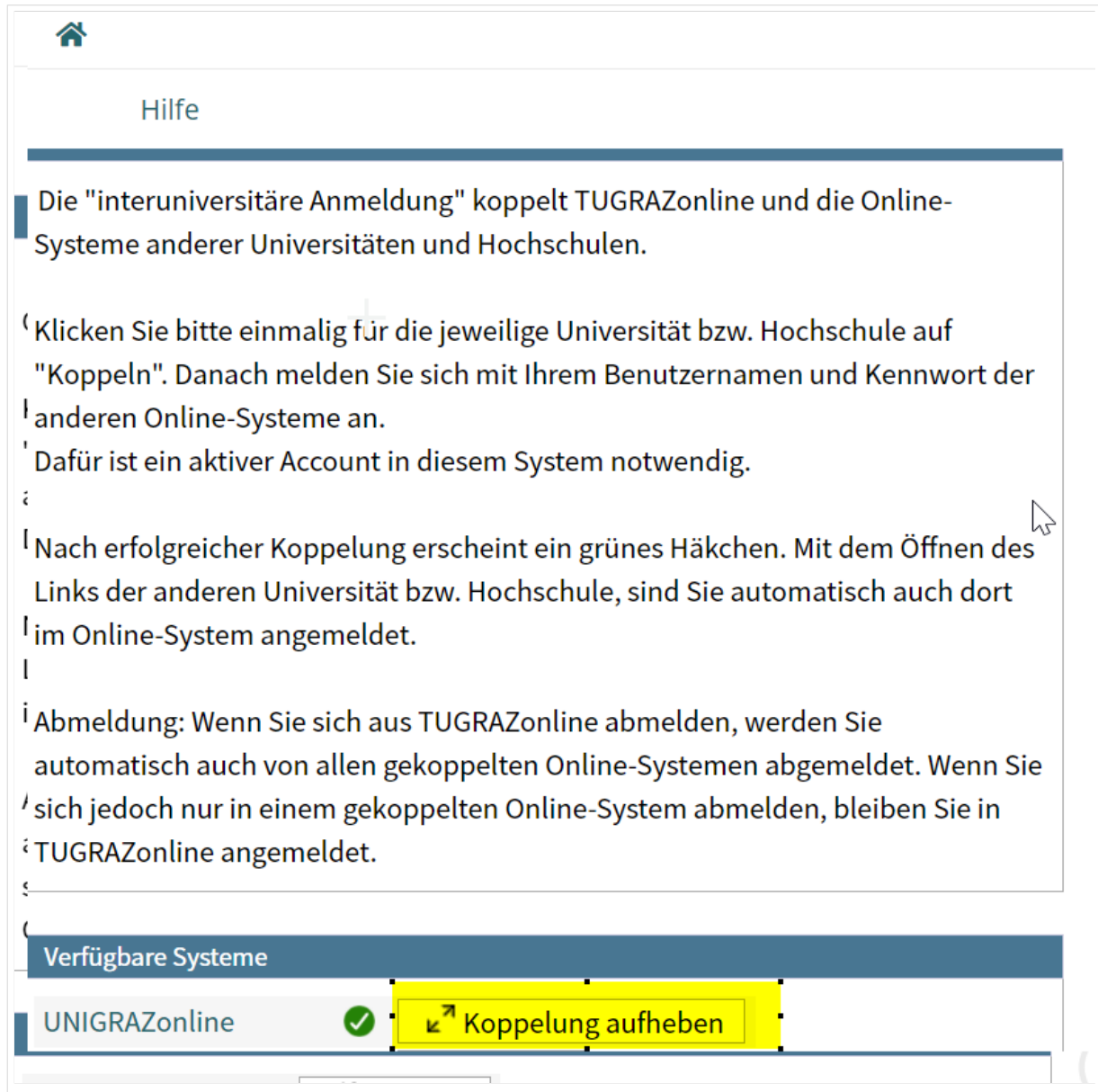
Über die App

Anbieter

TUGRAZonline Q-System

Angeforderte Berechtigungen

4. Kopplung ist bei grünem Haken erfolgreich



The screenshot shows a help page titled "Hilfe" with a home icon in the top left. The main content area contains several paragraphs of text explaining the inter-university login process. The text is as follows:

Die "interuniversitäre Anmeldung" koppelt TUGRAZonline und die Online-Systeme anderer Universitäten und Hochschulen.



Klicken Sie bitte einmalig für die jeweilige Universität bzw. Hochschule auf "Koppeln". Danach melden Sie sich mit Ihrem Benutzernamen und Kennwort der anderen Online-Systeme an.

Dafür ist ein aktiver Account in diesem System notwendig.

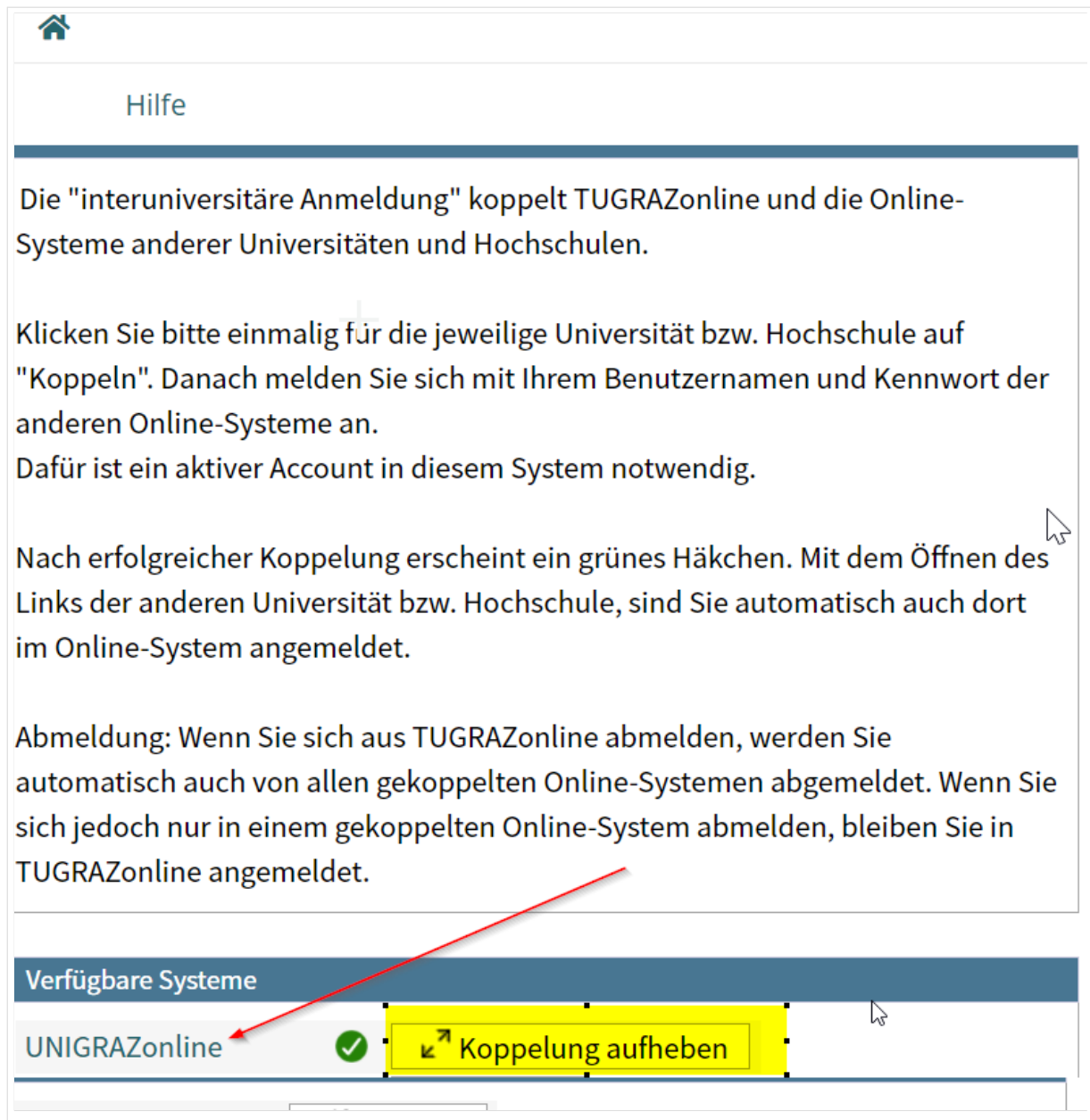
Nach erfolgreicher Koppelung erscheint ein grünes Häkchen. Mit dem Öffnen des Links der anderen Universität bzw. Hochschule, sind Sie automatisch auch dort im Online-System angemeldet.


Abmeldung: Wenn Sie sich aus TUGRAZonline abmelden, werden Sie automatisch auch von allen gekoppelten Online-Systemen abgemeldet. Wenn Sie sich jedoch nur in einem gekoppelten Online-System abmelden, bleiben Sie in TUGRAZonline angemeldet.

Below the text, there is a section titled "Verfügbare Systeme" (Available Systems). It contains a table with one row:

Verfügbare Systeme	
UNIGRAZonline	 

5. Über den Link des Systems in der Applikation „Interuniversitäre Anmeldung“ kann der Zugriff nun jederzeit durchgeführt werden.




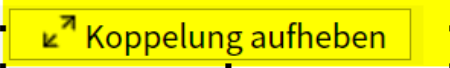
 Hilfe

Die "interuniversitäre Anmeldung" koppelt TUGRAZonline und die Online-Systeme anderer Universitäten und Hochschulen.

Klicken Sie bitte einmalig für die jeweilige Universität bzw. Hochschule auf "Koppeln". Danach melden Sie sich mit Ihrem Benutzernamen und Kennwort der anderen Online-Systeme an.
Dafür ist ein aktiver Account in diesem System notwendig.

Nach erfolgreicher Koppelung erscheint ein grünes Häkchen. Mit dem Öffnen des Links der anderen Universität bzw. Hochschule, sind Sie automatisch auch dort im Online-System angemeldet.

Abmeldung: Wenn Sie sich aus TUGRAZonline abmelden, werden Sie automatisch auch von allen gekoppelten Online-Systemen abgemeldet. Wenn Sie sich jedoch nur in einem gekoppelten Online-System abmelden, bleiben Sie in TUGRAZonline angemeldet.

Verfügbare Systeme	
UNIGRAZonline	 

Hauptseite/Online-Systeme/Interuniversitäre Anmeldung/Hinweise für Studierende: Unterschied zwischen den Versionen

[Versionsgeschichte interaktiv durchsuchen](#)

[Visuell Wikitext](#)

Version vom 29. Oktober 2021, 20:54 Uhr
([Quelltext anzeigen](#))

Fa886d3111223515 ([Diskussion](#) | [Beiträge](#))

Markierung: [Visuelle Bearbeitung](#)

[← Zum vorherigen Versionsunterschied](#)

Aktuelle Version vom 2. Oktober 2023, 12:08 Uhr
([Quelltext anzeigen](#))

323ba0e78bd817f7 ([Diskussion](#) | [Beiträge](#))

Markierung: 2017-Quelltext-Bearbeitung

(3 dazwischenliegende Versionen von 2 Benutzern werden nicht angezeigt)

Zeile 1:

– `#Auswahl der Applikation[[Datei:1 Applikationsauswahl.png|ohne|mini]]`

– `#Auswahl der online-Instanz[[Datei:2 Auswahl online-Instanz.png|ohne|mini]]
`

– `#Benutzername und Passwort der zu koppelnden Instanz eingeben[[Datei:3 Benutzername.png|ohne|mini]]`

– `#Kopplung ist bei grünem Haken erfolgreich[[Datei:4 Grüner Haken.png|ohne|mini]]`

`#<span class="ve-pasteProtect" style="color: #000000" data-ve-attributes="{"style":"color:`

Zeile 1:

`[[de:{{FULLPAGENAME}}]]`

+

`[[en:index.php/Main Page /Online Systems/inter-university coupling of the_online_systems/Guide_for_students]]`

+

`#""Auswahl der Applikation""[[Datei:1 Applikationsauswahl.png|ohne|mini|600x600px]]`

+

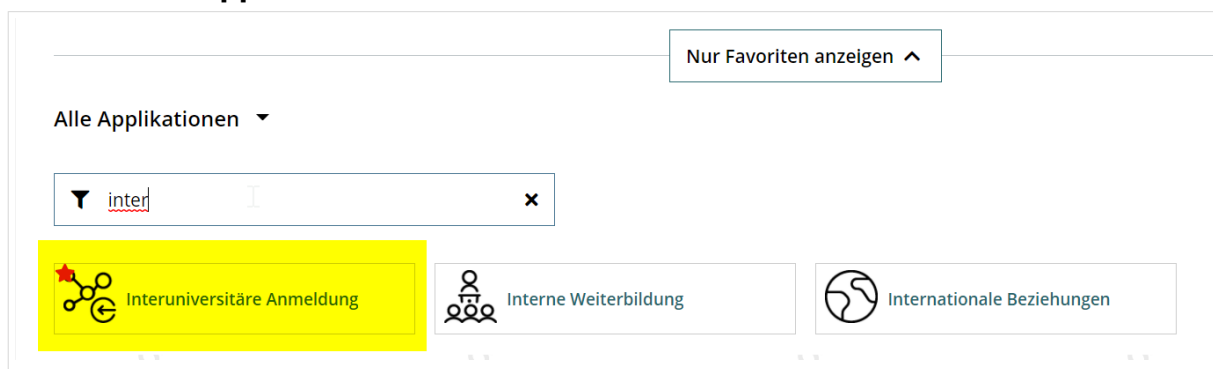
`#""Auswahl der online-Instanz""[[Datei:2 Auswahl online-Instanz.png|ohne|mini|604x604px]]
`

+

- #000000">Über den Link des Systems in der Applikation „Interuniversitäre Anmeldung“ kann der Zugriff nun jederzeit durchgeführt werden. [[Datei:5 Kopplung beenden.png|ohne|mini]]
- + #""Benutzername und Passwort der zu koppelnden Instanz eingeben""[[Datei:3 Benutzername.png|ohne|mini|600x600px]]
- + #""Kopplung ist bei grünem Haken erfolgreich""[[Datei:4 Grüner Haken.png|ohne|mini|600x600px]]
- + #""Über den Link des Systems in der Applikation „Interuniversitäre Anmeldung“ kann der Zugriff nun jederzeit durchgeführt werden.""[[Datei:5 Kopplung beenden.png|ohne|mini|614x614px]]


Aktuelle Version vom 2. Oktober 2023, 12:08 Uhr

1. Auswahl der Applikation



2. Auswahl der online-Instanz

TUGRAZ online

 **Interuniversitäre Anmeldung / Mustermannin, Lara; BSc**

[Hilfe](#)



Online-Systeme anderer Universitäten und Hochschulen.

Klicken Sie bitte einmalig für die jeweilige Universität bzw. Hochschule auf "Koppeln". Danach melden Sie sich mit Ihrem Benutzernamen und Kennwort der anderen Online-Systeme an.
Dafür ist ein aktiver Account in diesem System notwendig.


Nach erfolgreicher Koppelung erscheint ein grünes Häkchen. Mit dem Öffnen des Links der anderen Universität bzw. Hochschule, sind Sie automatisch auch dort im Online-System angemeldet.

Abmeldung: Wenn Sie sich aus QSYSTEM - TUGRAZonline abmelden, werden Sie automatisch auch von allen gekoppelten Online-Systemen abgemeldet. Wenn Sie sich jedoch nur in einem gekoppelten Online-System abmelden, bleiben Sie in QSYSTEM - TUGRAZonline angemeldet.

Verfügbare Systeme


UNIGRAZonline	—	 Koppeln
KUGonline	—	 Koppeln

3. Benutzername und Passwort der zu koppelnden Instanz eingeben

Über Q-KFOnline anmelden 

Zugriff erlauben

Zugriff verweigern



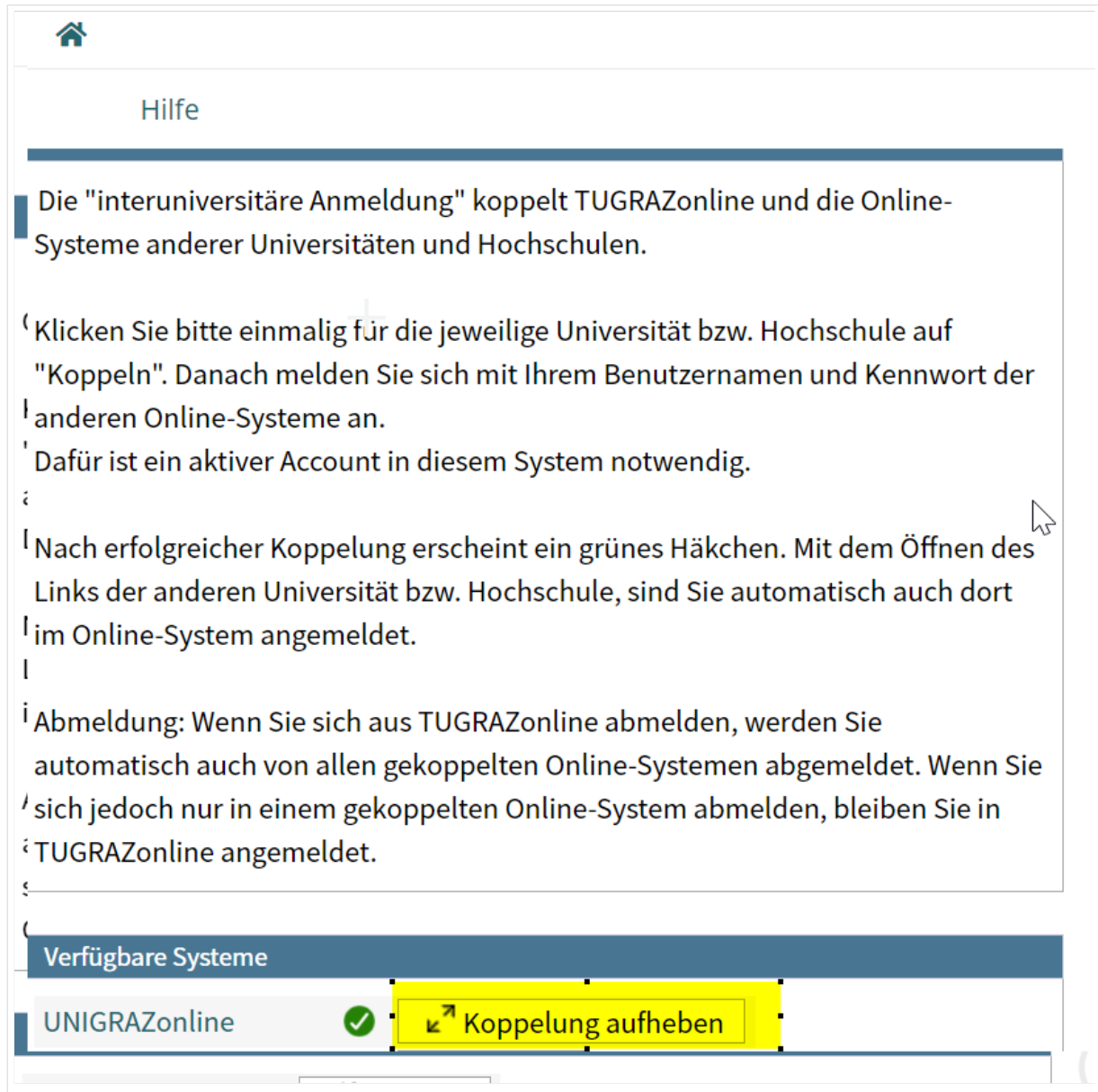
Über die App


Anbieter

TUGRAZonline Q-System

Angeforderte Berechtigungen

4. Kopplung ist bei grünem Haken erfolgreich



 Hilfe

Die "interuniversitäre Anmeldung" koppelt TUGRAZonline und die Online-Systeme anderer Universitäten und Hochschulen.


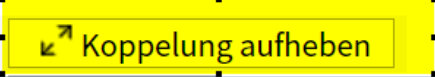
Klicken Sie bitte einmalig für die jeweilige Universität bzw. Hochschule auf "Koppeln". Danach melden Sie sich mit Ihrem Benutzernamen und Kennwort der anderen Online-Systeme an.

Dafür ist ein aktiver Account in diesem System notwendig.

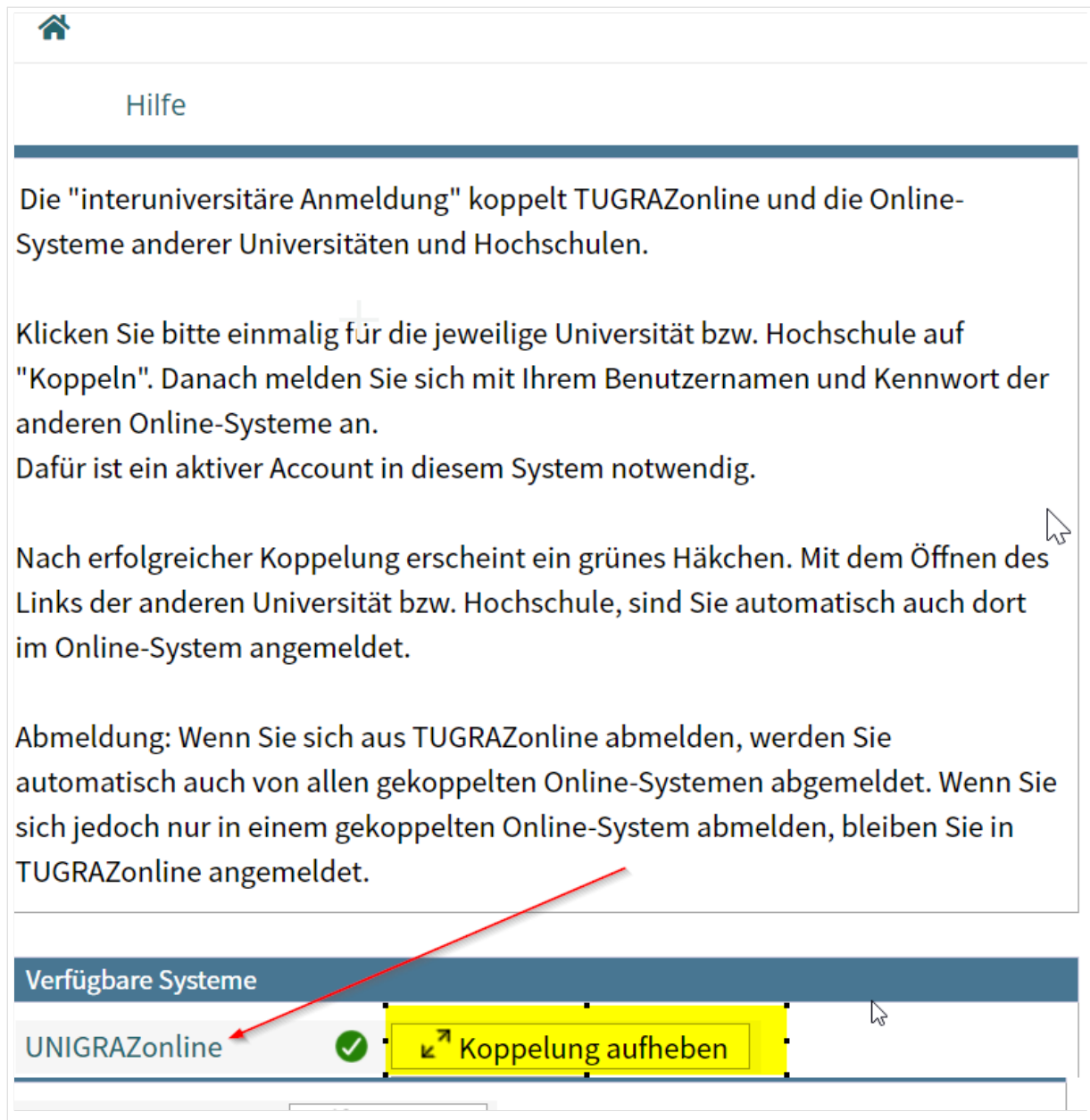
Nach erfolgreicher Koppelung erscheint ein grünes Häkchen. Mit dem Öffnen des Links der anderen Universität bzw. Hochschule, sind Sie automatisch auch dort im Online-System angemeldet.


Abmeldung: Wenn Sie sich aus TUGRAZonline abmelden, werden Sie automatisch auch von allen gekoppelten Online-Systemen abgemeldet. Wenn Sie sich jedoch nur in einem gekoppelten Online-System abmelden, bleiben Sie in TUGRAZonline angemeldet.

Verfügbare Systeme

UNIGRAZonline		
---------------	---	--

5. Über den Link des Systems in der Applikation „Interuniversitäre Anmeldung“ kann der Zugriff nun jederzeit durchgeführt werden.




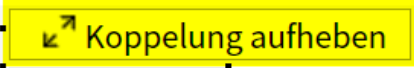
 Hilfe

Die "interuniversitäre Anmeldung" koppelt TUGRAZonline und die Online-Systeme anderer Universitäten und Hochschulen.

Klicken Sie bitte einmalig für die jeweilige Universität bzw. Hochschule auf "Koppeln". Danach melden Sie sich mit Ihrem Benutzernamen und Kennwort der anderen Online-Systeme an.
Dafür ist ein aktiver Account in diesem System notwendig.

Nach erfolgreicher Koppelung erscheint ein grünes Häkchen. Mit dem Öffnen des Links der anderen Universität bzw. Hochschule, sind Sie automatisch auch dort im Online-System angemeldet.

Abmeldung: Wenn Sie sich aus TUGRAZonline abmelden, werden Sie automatisch auch von allen gekoppelten Online-Systemen abgemeldet. Wenn Sie sich jedoch nur in einem gekoppelten Online-System abmelden, bleiben Sie in TUGRAZonline angemeldet.

Verfügbare Systeme	
UNIGRAZonline	 

Hauptseite/Online-Systeme/Interuniversitäre Anmeldung/Hinweise für Studierende: Unterschied zwischen den Versionen

[Versionsgeschichte interaktiv durchsuchen](#)

[Visuell Wikitext](#)

Version vom 29. Oktober 2021, 20:54 Uhr
([Quelltext anzeigen](#))

Fa886d3111223515 ([Diskussion](#) | [Beiträge](#))

Markierung: [Visuelle Bearbeitung](#)

[← Zum vorherigen Versionsunterschied](#)

Aktuelle Version vom 2. Oktober 2023, 12:08 Uhr
([Quelltext anzeigen](#))

323ba0e78bd817f7 ([Diskussion](#) | [Beiträge](#))

Markierung: 2017-Quelltext-Bearbeitung

(3 dazwischenliegende Versionen von 2 Benutzern werden nicht angezeigt)

Zeile 1:

– `#Auswahl der Applikation[[Datei:1 Applikationsauswahl.png|ohne|mini]]`

– `#Auswahl der online-Instanz[[Datei:2 Auswahl online-Instanz.png|ohne|mini]]
`

– `#Benutzername und Passwort der zu koppelnden Instanz eingeben[[Datei:3 Benutzername.png|ohne|mini]]`

– `#Kopplung ist bei grünem Haken erfolgreich[[Datei:4 Grüner Haken.png|ohne|mini]]`

`#<span class="ve-pasteProtect" style="color: #000000" data-ve-attributes="{"style":"color:`

Zeile 1:

`[[de:{{FULLPAGENAME}}]]`

+

`[[en:index.php/Main Page /Online Systems/inter-university coupling of the_online_systems/Guide_for_students]]`

+

`#""Auswahl der Applikation""[[Datei:1 Applikationsauswahl.png|ohne|mini|600x600px]]`

+

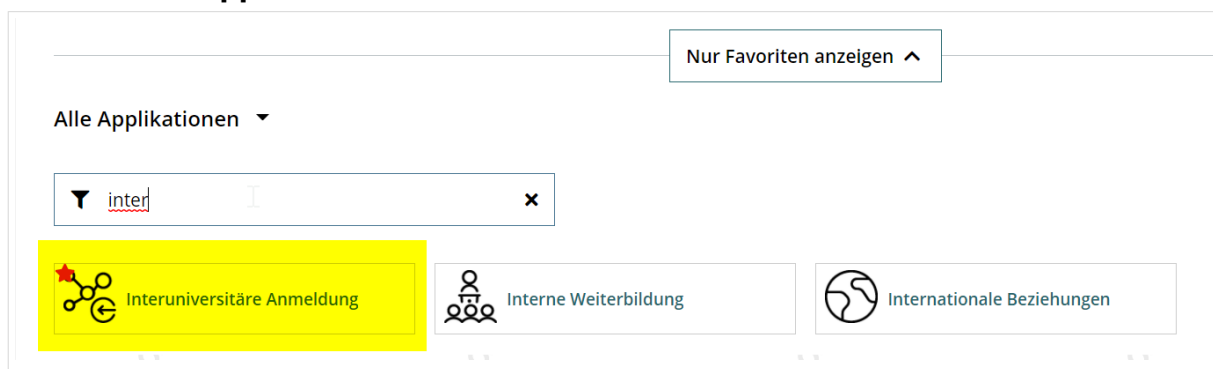
`#""Auswahl der online-Instanz""[[Datei:2 Auswahl online-Instanz.png|ohne|mini|604x604px]]
`

+

- #000000">Über den Link des Systems in der Applikation „Interuniversitäre Anmeldung“ kann der Zugriff nun jederzeit durchgeführt werden. [[Datei:5 Kopplung beenden.png|ohne|mini]]
- + #""Benutzername und Passwort der zu koppelnden Instanz eingeben""[[Datei:3 Benutzername.png|ohne|mini|600x600px]]
- + #""Kopplung ist bei grünem Haken erfolgreich""[[Datei:4 Grüner Haken.png|ohne|mini|600x600px]]
- + #""Über den Link des Systems in der Applikation „Interuniversitäre Anmeldung“ kann der Zugriff nun jederzeit durchgeführt werden.""[[Datei:5 Kopplung beenden.png|ohne|mini|614x614px]]


Aktuelle Version vom 2. Oktober 2023, 12:08 Uhr

1. Auswahl der Applikation



2. Auswahl der online-Instanz

TUGRAZ online

 **Interuniversitäre Anmeldung / Mustermannin, Lara; BSc**

[Hilfe](#)



Online-Systeme anderer Universitäten und Hochschulen.

Klicken Sie bitte einmalig für die jeweilige Universität bzw. Hochschule auf "Koppeln". Danach melden Sie sich mit Ihrem Benutzernamen und Kennwort der anderen Online-Systeme an.
Dafür ist ein aktiver Account in diesem System notwendig.


Nach erfolgreicher Koppelung erscheint ein grünes Häkchen. Mit dem Öffnen des Links der anderen Universität bzw. Hochschule, sind Sie automatisch auch dort im Online-System angemeldet.

Abmeldung: Wenn Sie sich aus QSYSTEM - TUGRAZonline abmelden, werden Sie automatisch auch von allen gekoppelten Online-Systemen abgemeldet. Wenn Sie sich jedoch nur in einem gekoppelten Online-System abmelden, bleiben Sie in QSYSTEM - TUGRAZonline angemeldet.

Verfügbare Systeme


UNIGRAZonline	—	 Koppeln
KUGonline	—	 Koppeln

3. Benutzername und Passwort der zu koppelnden Instanz eingeben

Über Q-KFOnline anmelden 

Zugriff erlauben

Zugriff verweigern



Über die App


Anbieter

TUGRAZonline Q-System

Angeforderte Berechtigungen

4. Kopplung ist bei grünem Haken erfolgreich



 Hilfe

Die "interuniversitäre Anmeldung" koppelt TUGRAZonline und die Online-Systeme anderer Universitäten und Hochschulen.


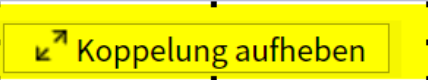
Klicken Sie bitte einmalig für die jeweilige Universität bzw. Hochschule auf "Koppeln". Danach melden Sie sich mit Ihrem Benutzernamen und Kennwort der anderen Online-Systeme an.

Dafür ist ein aktiver Account in diesem System notwendig.

Nach erfolgreicher Koppelung erscheint ein grünes Häkchen. Mit dem Öffnen des Links der anderen Universität bzw. Hochschule, sind Sie automatisch auch dort im Online-System angemeldet.

Abmeldung: Wenn Sie sich aus TUGRAZonline abmelden, werden Sie automatisch auch von allen gekoppelten Online-Systemen abgemeldet. Wenn Sie sich jedoch nur in einem gekoppelten Online-System abmelden, bleiben Sie in TUGRAZonline angemeldet.

Verfügbare Systeme

UNIGRAZonline		
---------------	---	--

5. Über den Link des Systems in der Applikation „Interuniversitäre Anmeldung“ kann der Zugriff nun jederzeit durchgeführt werden.



 Hilfe

Die "interuniversitäre Anmeldung" koppelt TUGRAZonline und die Online-Systeme anderer Universitäten und Hochschulen.

Klicken Sie bitte einmalig für die jeweilige Universität bzw. Hochschule auf "Koppeln". Danach melden Sie sich mit Ihrem Benutzernamen und Kennwort der anderen Online-Systeme an.
Dafür ist ein aktiver Account in diesem System notwendig.

Nach erfolgreicher Koppelung erscheint ein grünes Häkchen. Mit dem Öffnen des Links der anderen Universität bzw. Hochschule, sind Sie automatisch auch dort im Online-System angemeldet.

Abmeldung: Wenn Sie sich aus TUGRAZonline abmelden, werden Sie automatisch auch von allen gekoppelten Online-Systemen abgemeldet. Wenn Sie sich jedoch nur in einem gekoppelten Online-System abmelden, bleiben Sie in TUGRAZonline angemeldet.

Verfügbare Systeme	
UNIGRAZonline	 