

Hauptseite/Online-Systeme/Interuniversitäre Anmeldung/Hinweise für Studierende

[Versionsgeschichte interaktiv durchsuchen](#)

[VisuellWikitext](#)

Version vom 29. Oktober 2021, 20:51 Uhr
(**Quelltext anzeigen**)

Fa886d3111223515 ([Diskussion](#) | [Beiträge](#))

Markierung: [Visuelle Bearbeitung](#)

[← Zum vorherigen Versionsunterschied](#)

Version vom 29. Oktober 2021, 20:54 Uhr
(**Quelltext anzeigen**)

Fa886d3111223515 ([Diskussion](#) | [Beiträge](#))

Markierung: [Visuelle Bearbeitung](#)

[Zum nächsten Versionsunterschied →](#)

Zeile 1:

– #Auswahl der Applikation[[Datei:1 Applikationsauswahl.png|ohne|mini]]

– #Auswahl der online-Instanz[[Datei:2 Auswahl online-Instanz.png|ohne|mini]]

#Benutzername und Passwort der zu koppelnden Instanz eingeben[[Datei:3 Benutzername.png|ohne|mini]]

– #

#Kopplung ist bei grünem Haken erfolgreich

Zeile 1:

+ #Auswahl der Applikation[[Datei:1 Applikationsauswahl.png|ohne|mini]]

+ #Auswahl der online-Instanz[[Datei:2 Auswahl online-Instanz.png|ohne|mini]]

#Benutzername und Passwort der zu koppelnden Instanz eingeben[[Datei:3 Benutzername.png|ohne|mini]]

+ #Kopplung ist bei grünem Haken erfolgreich[[Datei:4 Grüner Haken.png|ohne|mini]]

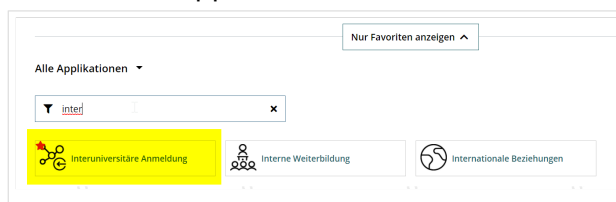
#

- ```
#Über den Link des Systems in der Applikation „Interuniversitäre Anmeldung“ kann der Zugriff nun jederzeit durchgeführt werden.
```
- + 

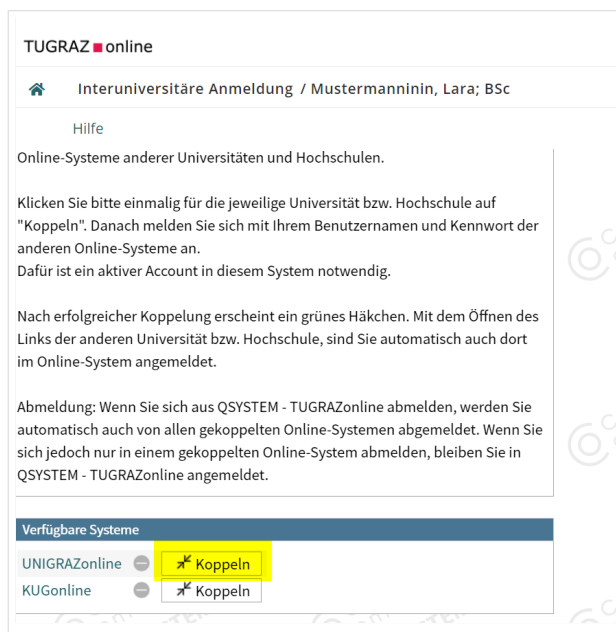
```
#000000"}">Über den Link des Systems in der Applikation „Interuniversitäre Anmeldung“ kann der Zugriff nun jederzeit durchgeführt werden.[[Datei:5 Kopplung beenden.png|ohne|mini]]
```

## Version vom 29. Oktober 2021, 20:54 Uhr

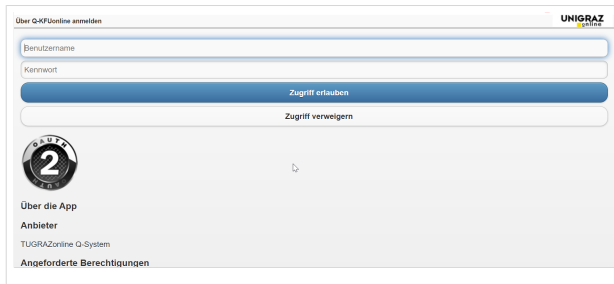
### 1. Auswahl der Applikation



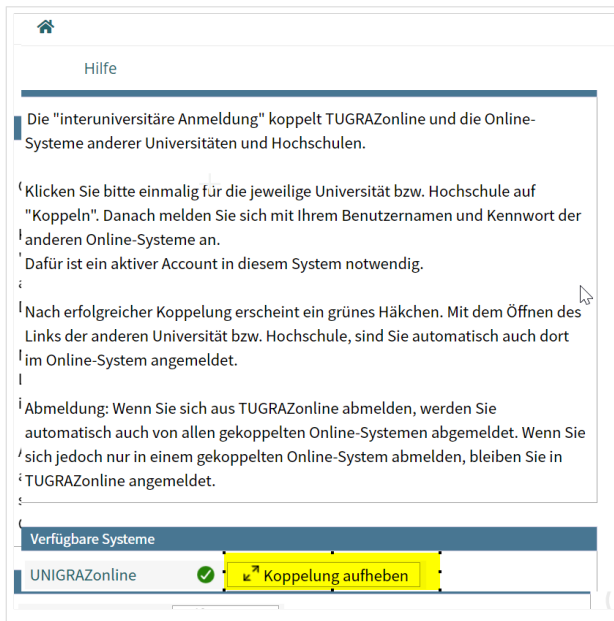
### 2. Auswahl der online-Instanz



### 3. Benutzername und Passwort der zu koppelnden Instanz eingeben



### 4. Kopplung ist bei grünem Haken erfolgreich



Hilfe

Die "interuniversitäre Anmeldung" koppelt TUGRAZonline und die Online-Systeme anderer Universitäten und Hochschulen.

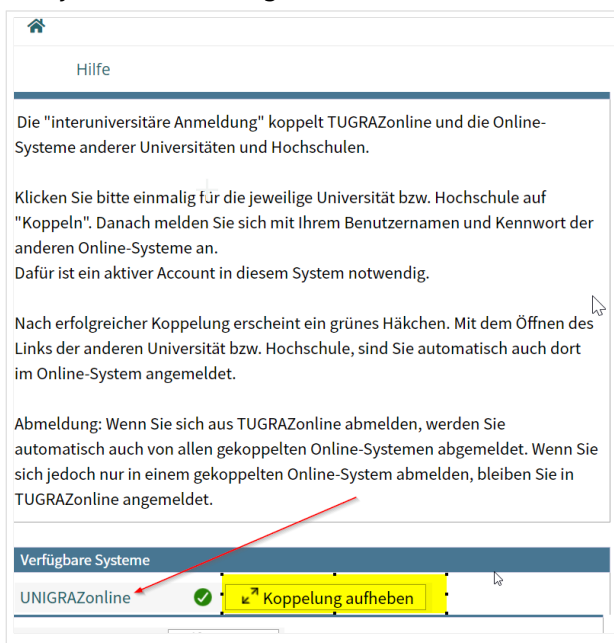
Klicken Sie bitte einmalig für die jeweilige Universität bzw. Hochschule auf "Koppeln". Danach melden Sie sich mit Ihrem Benutzernamen und Kennwort der anderen Online-Systeme an. Dafür ist ein aktiver Account in diesem System notwendig.

Nach erfolgreicher Koppelung erscheint ein grünes Häkchen. Mit dem Öffnen des Links der anderen Universität bzw. Hochschule, sind Sie automatisch auch dort im Online-System angemeldet.

Abmeldung: Wenn Sie sich aus TUGRAZonline abmelden, werden Sie automatisch auch von allen gekoppelten Online-Systemen abgemeldet. Wenn Sie sich jedoch nur in einem gekoppelten Online-System abmelden, bleiben Sie in TUGRAZonline angemeldet.

| Verfügbare Systeme |                      |
|--------------------|----------------------|
| UNIGRAZonline      | ✓ Koppelung aufheben |

### 5. Über den Link des Systems in der Applikation „Interuniversitäre Anmeldung“ kann der Zugriff nun jederzeit durchgeführt werden.



Hilfe

Die "interuniversitäre Anmeldung" koppelt TUGRAZonline und die Online-Systeme anderer Universitäten und Hochschulen.

Klicken Sie bitte einmalig für die jeweilige Universität bzw. Hochschule auf "Koppeln". Danach melden Sie sich mit Ihrem Benutzernamen und Kennwort der anderen Online-Systeme an. Dafür ist ein aktiver Account in diesem System notwendig.

Nach erfolgreicher Koppelung erscheint ein grünes Häkchen. Mit dem Öffnen des Links der anderen Universität bzw. Hochschule, sind Sie automatisch auch dort im Online-System angemeldet.

Abmeldung: Wenn Sie sich aus TUGRAZonline abmelden, werden Sie automatisch auch von allen gekoppelten Online-Systemen abgemeldet. Wenn Sie sich jedoch nur in einem gekoppelten Online-System abmelden, bleiben Sie in TUGRAZonline angemeldet.

| Verfügbare Systeme |                      |
|--------------------|----------------------|
| UNIGRAZonline      | ✓ Koppelung aufheben |