

## Inhaltsverzeichnis

1. Hauptseite/Online-Systeme/Interuniversitäre Anmeldung/Hinweise für Studierende .....	12
2. Benutzer:Fa886d3111223515 .....	7

## Hauptseite/Online-Systeme/Interuniversitäre Anmeldung/Hinweise für Studierende

[Versionsgeschichte interaktiv durchsuchen](#)  
[VisuellWikitext](#)

**Version vom 29. Oktober 2021, 20:54 Uhr**  
**(Quelltext anzeigen)**

[Fa886d3111223515](#) ([Diskussion](#) | [Beiträge](#))

Markierung: [Visuelle Bearbeitung](#)

[← Zum vorherigen Versionsunterschied](#)

**Zeile 1:**

– `#<span class="ve-pasteProtect" style="color: #000000" data-ve-attributes="{&quot;style&quot;:&quot;color: #000000&quot;}">Auswahl der Applikation</span>[[Datei:1 Applikationsauswahl.png|ohne|mini]]`

– `#<span class="ve-pasteProtect" style="color: #000000" data-ve-attributes="{&quot;style&quot;:&quot;color: #000000&quot;}">Auswahl der online-Instanz</span>[[Datei:2 Auswahl online-Instanz.png|ohne|mini]]<br />`

– `#<span class="ve-pasteProtect" style="color: #000000" data-ve-attributes="{&quot;style&quot;:&quot;color: #000000&quot;}">Benutzername und Passwort der zu koppelnden Instanz eingeben</span>[[Datei:3 Benutzername.png|ohne|mini]]`

– `#<span class="ve-pasteProtect" style="color: #000000" data-ve-attributes="{&quot;style&quot;:&quot;color: #000000&quot;}">Kopplung ist bei grünem Haken erfolgreich</span>[[Datei:4 Grüner Haken.png|ohne|mini]]`

`#<span class="ve-pasteProtect" style="color: #000000" data-ve-attributes="{&quot;style&quot;:&quot;color: #000000&quot;}">Über den Link des`

**Version vom 29. Oktober 2021, 20:58 Uhr**  
**(Quelltext anzeigen)**

[Fa886d3111223515](#) ([Diskussion](#) | [Beiträge](#))

Markierung: [Visuelle Bearbeitung](#)

[Zum nächsten Versionsunterschied →](#)

**Zeile 1:**

+ `#<span class="ve-pasteProtect" style="color: #000000" data-ve-attributes="{&quot;style&quot;:&quot;color: #000000&quot;}">""Auswahl der Applikation""</span>[[Datei:1 Applikationsauswahl.png|ohne|mini|600x600px]]`

+ `#<span class="ve-pasteProtect" style="color: #000000" data-ve-attributes="{&quot;style&quot;:&quot;color: #000000&quot;}">""Auswahl der online-Instanz""</span>[[Datei:2 Auswahl online-Instanz.png|ohne|mini|604x604px]]<br />`

+ `#<span class="ve-pasteProtect" style="color: #000000" data-ve-attributes="{&quot;style&quot;:&quot;color: #000000&quot;}">""Benutzername und Passwort der zu koppelnden Instanz eingeben""</span>[[Datei:3 Benutzername.png|ohne|mini|600x600px]]`

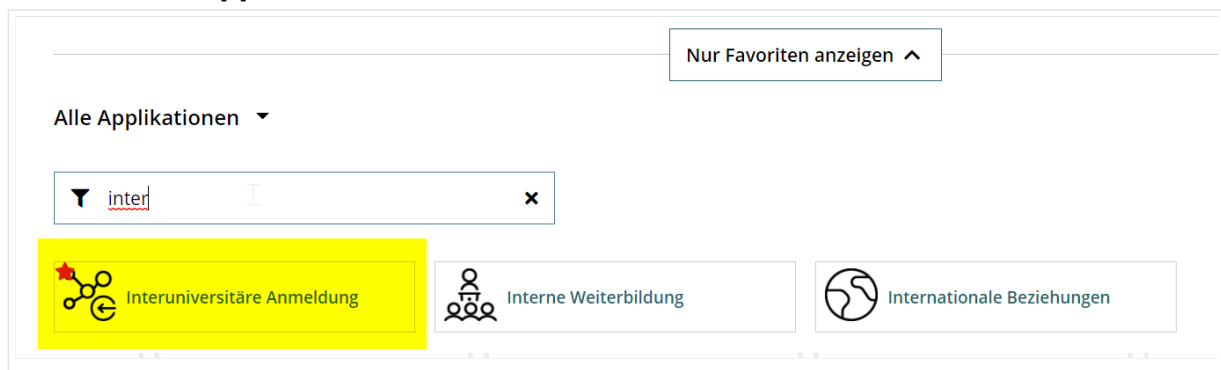
+ `#<span class="ve-pasteProtect" style="color: #000000" data-ve-attributes="{&quot;style&quot;:&quot;color: #000000&quot;}">""Kopplung ist bei grünem Haken erfolgreich""</span>[[Datei:4 Grüner Haken.png|ohne|mini|600x600px]]`

`#<span class="ve-pasteProtect" style="color: #000000" data-ve-attributes="{&quot;style&quot;:&quot;color: #000000&quot;}">""Über den Link des`

- Systems in der Applikation „Interuniversitäre Anmeldung“ kann der Zugriff nun jederzeit durchgeführt werden.  
</span>[[Datei:5 Kopplung beenden.png|ohne|mini]]
- + Systems in der Applikation „Interuniversitäre Anmeldung“ kann der Zugriff nun jederzeit durchgeführt werden.  
" </span>[[Datei:5 Kopplung beenden.png|ohne|mini|614x614px]]


Version vom 29. Oktober 2021, 20:58 Uhr

## 1. Auswahl der Applikation



## 2. Auswahl der online-Instanz

**TUGRAZ online**

 **Interuniversitäre Anmeldung / Mustermannin, Lara; BSc**

[Hilfe](#)



Online-Systeme anderer Universitäten und Hochschulen.

Klicken Sie bitte einmalig für die jeweilige Universität bzw. Hochschule auf "Koppeln". Danach melden Sie sich mit Ihrem Benutzernamen und Kennwort der anderen Online-Systeme an.  
Dafür ist ein aktiver Account in diesem System notwendig.


Nach erfolgreicher Koppelung erscheint ein grünes Häkchen. Mit dem Öffnen des Links der anderen Universität bzw. Hochschule, sind Sie automatisch auch dort im Online-System angemeldet.

Abmeldung: Wenn Sie sich aus QSYSTEM - TUGRAZonline abmelden, werden Sie automatisch auch von allen gekoppelten Online-Systemen abgemeldet. Wenn Sie sich jedoch nur in einem gekoppelten Online-System abmelden, bleiben Sie in QSYSTEM - TUGRAZonline angemeldet.

**Verfügbare Systeme**


UNIGRAZonline	—	 <b>Koppeln</b>
KUGonline	—	 <b>Koppeln</b>

## 3. Benutzername und Passwort der zu koppelnden Instanz eingeben

**Über Q-KFOnline anmelden** 

**Zugriff erlauben**

**Zugriff verweigern**



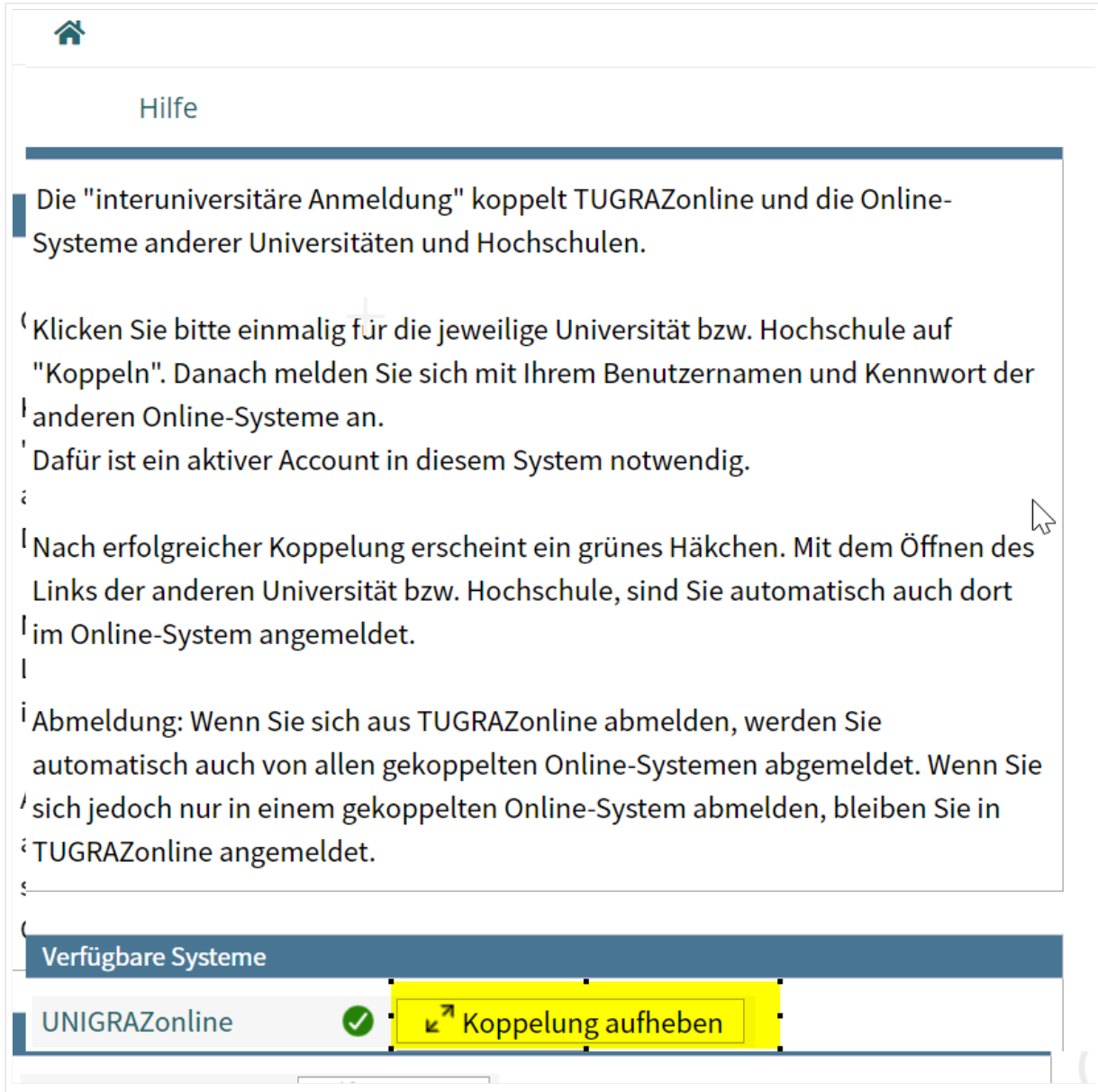
**Über die App**

**Anbieter**

TUGRAZonline Q-System

**Angeforderte Berechtigungen**

#### 4. Kopplung ist bei grünem Haken erfolgreich



The screenshot shows a help page titled "Hilfe" with a home icon in the top left. The main content area contains several paragraphs of text explaining the inter-university login process. The text is as follows:

Die "interuniversitäre Anmeldung" koppelt TUGRAZonline und die Online-Systeme anderer Universitäten und Hochschulen.



Klicken Sie bitte einmalig für die jeweilige Universität bzw. Hochschule auf "Koppeln". Danach melden Sie sich mit Ihrem Benutzernamen und Kennwort der anderen Online-Systeme an.

Dafür ist ein aktiver Account in diesem System notwendig.

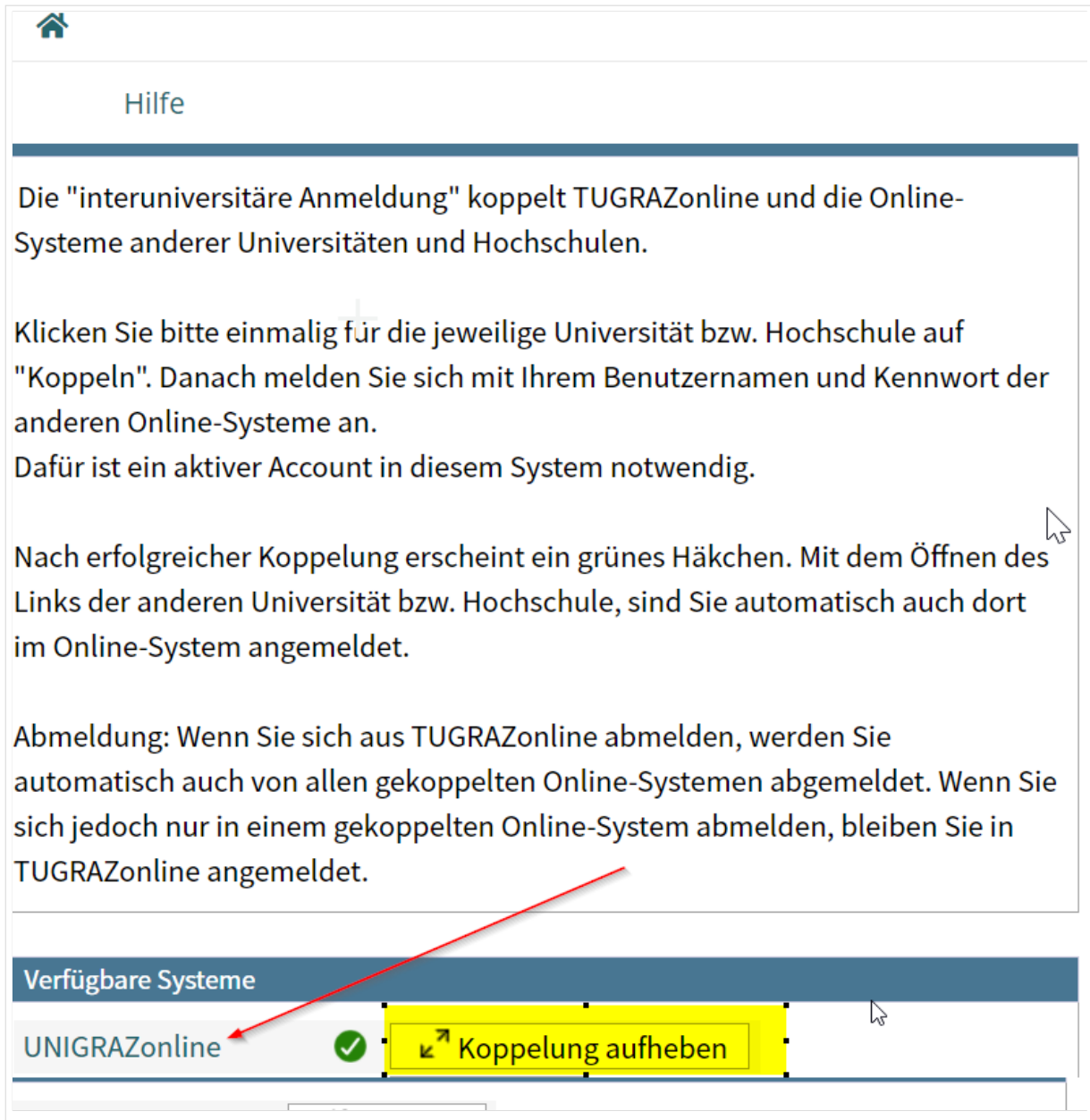
Nach erfolgreicher Koppelung erscheint ein grünes Häkchen. Mit dem Öffnen des Links der anderen Universität bzw. Hochschule, sind Sie automatisch auch dort im Online-System angemeldet.


Abmeldung: Wenn Sie sich aus TUGRAZonline abmelden, werden Sie automatisch auch von allen gekoppelten Online-Systemen abgemeldet. Wenn Sie sich jedoch nur in einem gekoppelten Online-System abmelden, bleiben Sie in TUGRAZonline angemeldet.

Below the text, there is a section titled "Verfügbare Systeme" (Available Systems). It contains a table with one row for "UNIGRAZonline". To the right of the system name is a green checkmark icon. To the right of the checkmark is a yellow button with a cursor icon and the text "Koppelung aufheben" (Cancel coupling).

Verfügbare Systeme	
UNIGRAZonline	 

5. Über den Link des Systems in der Applikation „Interuniversitäre Anmeldung“ kann der Zugriff nun jederzeit durchgeführt werden.




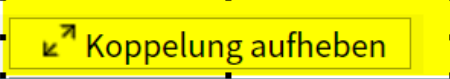
 Hilfe

Die "interuniversitäre Anmeldung" koppelt TUGRAZonline und die Online-Systeme anderer Universitäten und Hochschulen.

Klicken Sie bitte einmalig für die jeweilige Universität bzw. Hochschule auf "Koppeln". Danach melden Sie sich mit Ihrem Benutzernamen und Kennwort der anderen Online-Systeme an.  
Dafür ist ein aktiver Account in diesem System notwendig.

Nach erfolgreicher Koppelung erscheint ein grünes Häkchen. Mit dem Öffnen des Links der anderen Universität bzw. Hochschule, sind Sie automatisch auch dort im Online-System angemeldet.

Abmeldung: Wenn Sie sich aus TUGRAZonline abmelden, werden Sie automatisch auch von allen gekoppelten Online-Systemen abgemeldet. Wenn Sie sich jedoch nur in einem gekoppelten Online-System abmelden, bleiben Sie in TUGRAZonline angemeldet.

Verfügbare Systeme	
UNIGRAZonline	 

## Hauptseite/Online-Systeme/Interuniversitäre Anmeldung/Hinweise für Studierende: Unterschied zwischen den Versionen

[Versionsgeschichte interaktiv durchsuchen](#)

[Visuell Wikitext](#)

**Version vom 29. Oktober 2021, 20:54 Uhr**  
([Quelltext anzeigen](#))

[Fa886d3111223515](#) ([Diskussion](#) | [Beiträge](#))

Markierung: [Visuelle Bearbeitung](#)

[← Zum vorherigen Versionsunterschied](#)

**Version vom 29. Oktober 2021, 20:58 Uhr**  
([Quelltext anzeigen](#))

[Fa886d3111223515](#) ([Diskussion](#) | [Beiträge](#))

Markierung: [Visuelle Bearbeitung](#)

[Zum nächsten Versionsunterschied →](#)

**Zeile 1:**

– `#<span class="ve-pasteProtect" style="color: #000000" data-ve-attributes="{&quot;style&quot;:&quot;color: #000000&quot;}">Auswahl der Applikation</span>[[Datei:1 Applikationsauswahl.png|ohne|mini]]`

– `#<span class="ve-pasteProtect" style="color: #000000" data-ve-attributes="{&quot;style&quot;:&quot;color: #000000&quot;}">Auswahl der online-Instanz</span>[[Datei:2 Auswahl online-Instanz.png|ohne|mini]]<br />`

– `#<span class="ve-pasteProtect" style="color: #000000" data-ve-attributes="{&quot;style&quot;:&quot;color: #000000&quot;}">Benutzername und Passwort der zu koppelnden Instanz eingeben</span>[[Datei:3 Benutzername.png|ohne|mini]]`

– `#<span class="ve-pasteProtect" style="color: #000000" data-ve-attributes="{&quot;style&quot;:&quot;color: #000000&quot;}">Kopplung ist bei grünem Haken erfolgreich</span>[[Datei:4 Grüner Haken.png|ohne|mini]]`

`#<span class="ve-pasteProtect" style="color: #000000" data-ve-attributes="{&quot;style&quot;:&quot;color:`

**Zeile 1:**

+ `#<span class="ve-pasteProtect" style="color: #000000" data-ve-attributes="{&quot;style&quot;:&quot;color: #000000&quot;}">""Auswahl der Applikation""</span>[[Datei:1 Applikationsauswahl.png|ohne|mini|600x600px]]`

+ `#<span class="ve-pasteProtect" style="color: #000000" data-ve-attributes="{&quot;style&quot;:&quot;color: #000000&quot;}">""Auswahl der online-Instanz""</span>[[Datei:2 Auswahl online-Instanz.png|ohne|mini|604x604px]]<br />`

+ `#<span class="ve-pasteProtect" style="color: #000000" data-ve-attributes="{&quot;style&quot;:&quot;color: #000000&quot;}">""Benutzername und Passwort der zu koppelnden Instanz eingeben""</span>[[Datei:3 Benutzername.png|ohne|mini|600x600px]]`

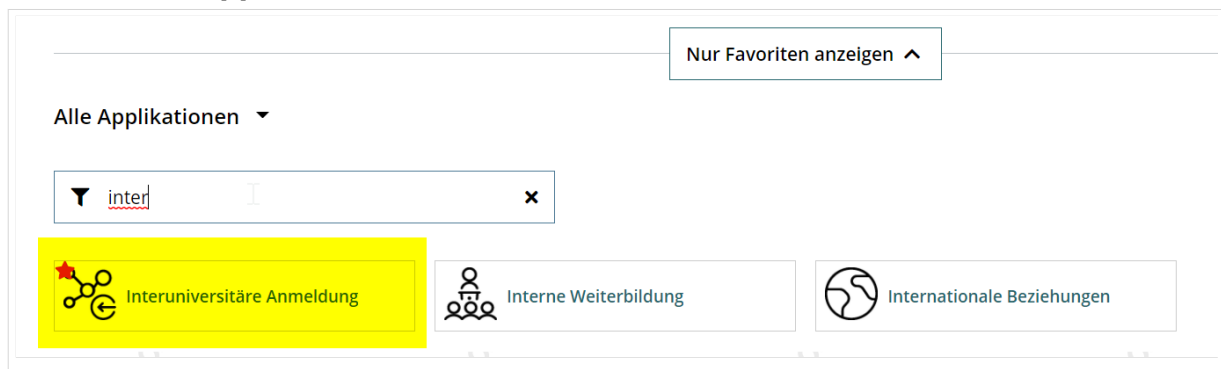
+ `#<span class="ve-pasteProtect" style="color: #000000" data-ve-attributes="{&quot;style&quot;:&quot;color: #000000&quot;}">""Kopplung ist bei grünem Haken erfolgreich""</span>[[Datei:4 Grüner Haken.png|ohne|mini|600x600px]]`

`#<span class="ve-pasteProtect" style="color: #000000" data-ve-attributes="{&quot;style&quot;:&quot;color:`

- „Über den Link des Systems in der Applikation „Interuniversitäre Anmeldung“ kann der Zugriff nun jederzeit durchgeführt werden.“  
Datei:5 Kopplung beenden.  
ohne|mini]]
- + „Über den Link des Systems in der Applikation „Interuniversitäre Anmeldung“ kann der Zugriff nun jederzeit durchgeführt werden.“  
Datei:5 Kopplung beenden.  
ohne|mini]]

Version vom 29. Oktober 2021, 20:58 Uhr


## 1. Auswahl der Applikation





## 2. Auswahl der online-Instanz

**TUGRAZ online**

 **Interuniversitäre Anmeldung / Mustermannin, Lara; BSc**

[Hilfe](#)



Online-Systeme anderer Universitäten und Hochschulen.

Klicken Sie bitte einmalig für die jeweilige Universität bzw. Hochschule auf "Koppeln". Danach melden Sie sich mit Ihrem Benutzernamen und Kennwort der anderen Online-Systeme an.  
Dafür ist ein aktiver Account in diesem System notwendig.


Nach erfolgreicher Koppelung erscheint ein grünes Häkchen. Mit dem Öffnen des Links der anderen Universität bzw. Hochschule, sind Sie automatisch auch dort im Online-System angemeldet.

Abmeldung: Wenn Sie sich aus QSYSTEM - TUGRAZonline abmelden, werden Sie automatisch auch von allen gekoppelten Online-Systemen abgemeldet. Wenn Sie sich jedoch nur in einem gekoppelten Online-System abmelden, bleiben Sie in QSYSTEM - TUGRAZonline angemeldet.

**Verfügbare Systeme**


UNIGRAZonline	—	 Koppeln
KUGonline	—	 Koppeln

## 3. Benutzername und Passwort der zu koppelnden Instanz eingeben

**Über Q-KFOnline anmelden** 

**Zugriff erlauben**

**Zugriff verweigern**



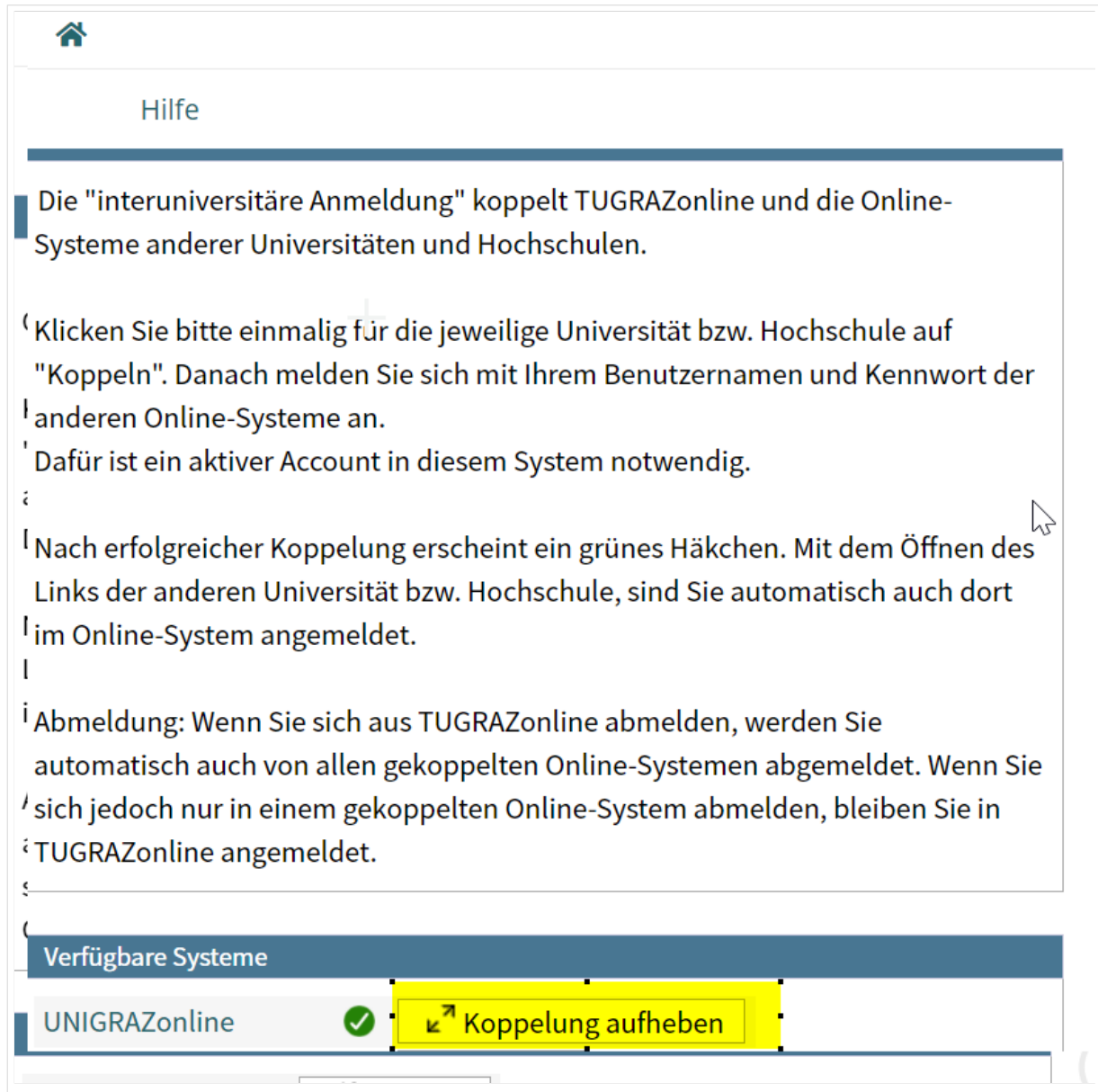
**Über die App**

**Anbieter**

TUGRAZonline Q-System

**Angeforderte Berechtigungen**

#### 4. Kopplung ist bei grünem Haken erfolgreich



Hilfe



Die "interuniversitäre Anmeldung" koppelt TUGRAZonline und die Online-Systeme anderer Universitäten und Hochschulen.

Klicken Sie bitte einmalig für die jeweilige Universität bzw. Hochschule auf "Koppeln". Danach melden Sie sich mit Ihrem Benutzernamen und Kennwort der anderen Online-Systeme an.

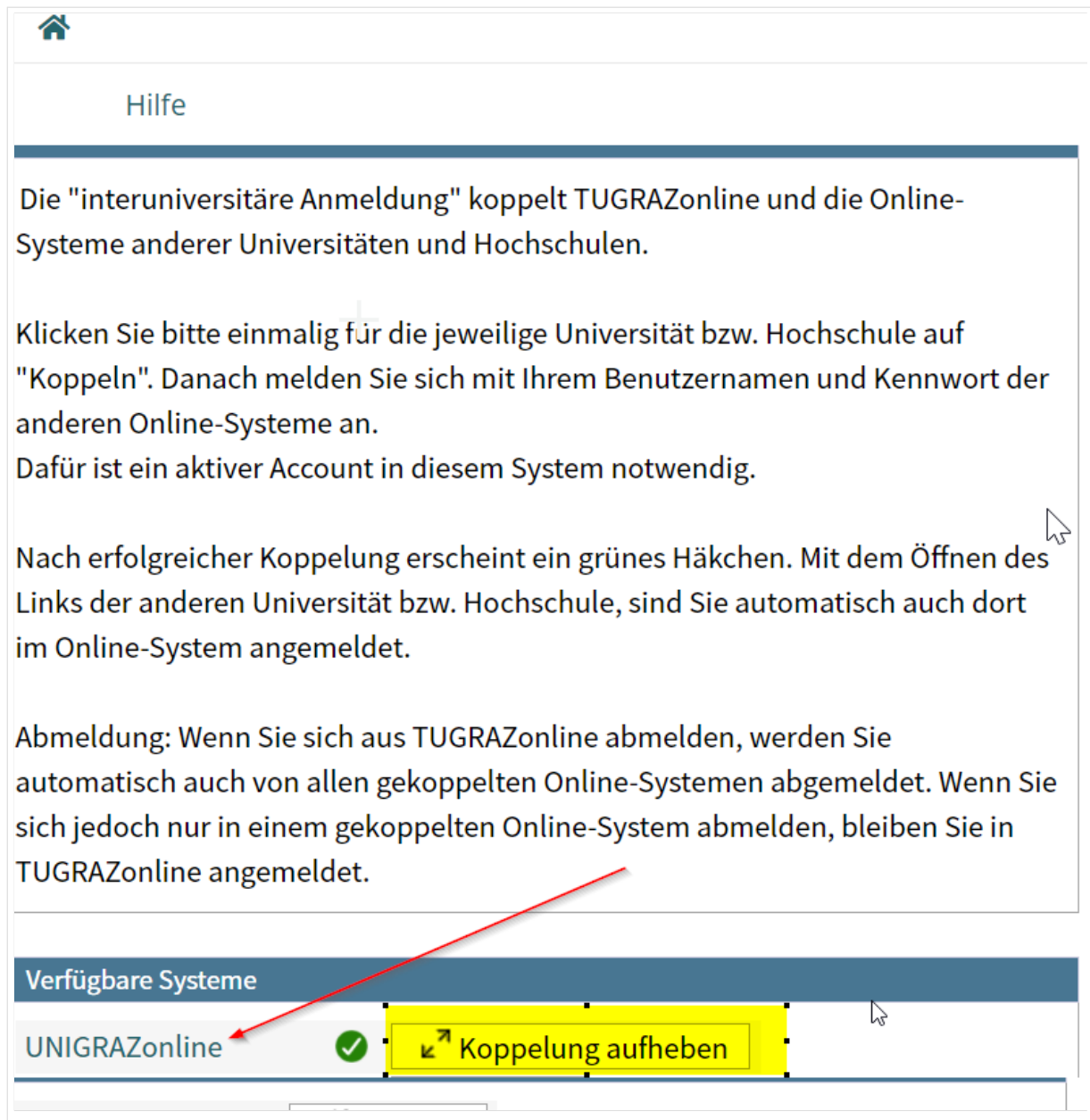
Dafür ist ein aktiver Account in diesem System notwendig.

Nach erfolgreicher Koppelung erscheint ein grünes Häkchen. Mit dem Öffnen des Links der anderen Universität bzw. Hochschule, sind Sie automatisch auch dort im Online-System angemeldet.

Abmeldung: Wenn Sie sich aus TUGRAZonline abmelden, werden Sie automatisch auch von allen gekoppelten Online-Systemen abgemeldet. Wenn Sie sich jedoch nur in einem gekoppelten Online-System abmelden, bleiben Sie in TUGRAZonline angemeldet.

Verfügbare Systeme	
UNIGRAZonline	 

5. Über den Link des Systems in der Applikation „Interuniversitäre Anmeldung“ kann der Zugriff nun jederzeit durchgeführt werden.



 Hilfe

Die "interuniversitäre Anmeldung" koppelt TUGRAZonline und die Online-Systeme anderer Universitäten und Hochschulen.

Klicken Sie bitte einmalig für die jeweilige Universität bzw. Hochschule auf "Koppeln". Danach melden Sie sich mit Ihrem Benutzernamen und Kennwort der anderen Online-Systeme an.  
Dafür ist ein aktiver Account in diesem System notwendig.

Nach erfolgreicher Koppelung erscheint ein grünes Häkchen. Mit dem Öffnen des Links der anderen Universität bzw. Hochschule, sind Sie automatisch auch dort im Online-System angemeldet.

Abmeldung: Wenn Sie sich aus TUGRAZonline abmelden, werden Sie automatisch auch von allen gekoppelten Online-Systemen abgemeldet. Wenn Sie sich jedoch nur in einem gekoppelten Online-System abmelden, bleiben Sie in TUGRAZonline angemeldet.

Verfügbare Systeme	
UNIGRAZonline	 

## Hauptseite/Online-Systeme/Interuniversitäre Anmeldung/Hinweise für Studierende: Unterschied zwischen den Versionen

[Versionsgeschichte interaktiv durchsuchen](#)

[Visuell Wikitext](#)

**Version vom 29. Oktober 2021, 20:54 Uhr**  
([Quelltext anzeigen](#))

[Fa886d3111223515](#) ([Diskussion](#) | [Beiträge](#))

Markierung: [Visuelle Bearbeitung](#)

[← Zum vorherigen Versionsunterschied](#)

**Version vom 29. Oktober 2021, 20:58 Uhr**  
([Quelltext anzeigen](#))

[Fa886d3111223515](#) ([Diskussion](#) | [Beiträge](#))

Markierung: [Visuelle Bearbeitung](#)

[Zum nächsten Versionsunterschied →](#)

**Zeile 1:**

– `#<span class="ve-pasteProtect" style="color: #000000" data-ve-attributes="{&quot;style&quot;:&quot;color: #000000&quot;}">Auswahl der Applikation</span>[[Datei:1 Applikationsauswahl.png|ohne|mini]]`

– `#<span class="ve-pasteProtect" style="color: #000000" data-ve-attributes="{&quot;style&quot;:&quot;color: #000000&quot;}">Auswahl der online-Instanz</span>[[Datei:2 Auswahl online-Instanz.png|ohne|mini]]<br />`

– `#<span class="ve-pasteProtect" style="color: #000000" data-ve-attributes="{&quot;style&quot;:&quot;color: #000000&quot;}">Benutzername und Passwort der zu koppelnden Instanz eingeben</span>[[Datei:3 Benutzername.png|ohne|mini]]`

– `#<span class="ve-pasteProtect" style="color: #000000" data-ve-attributes="{&quot;style&quot;:&quot;color: #000000&quot;}">Kopplung ist bei grünem Haken erfolgreich</span>[[Datei:4 Grüner Haken.png|ohne|mini]]`

`#<span class="ve-pasteProtect" style="color: #000000" data-ve-attributes="{&quot;style&quot;:&quot;color:`

**Zeile 1:**

+ `#<span class="ve-pasteProtect" style="color: #000000" data-ve-attributes="{&quot;style&quot;:&quot;color: #000000&quot;}">""Auswahl der Applikation""</span>[[Datei:1 Applikationsauswahl.png|ohne|mini|600x600px]]`

+ `#<span class="ve-pasteProtect" style="color: #000000" data-ve-attributes="{&quot;style&quot;:&quot;color: #000000&quot;}">""Auswahl der online-Instanz""</span>[[Datei:2 Auswahl online-Instanz.png|ohne|mini|604x604px]]<br />`

+ `#<span class="ve-pasteProtect" style="color: #000000" data-ve-attributes="{&quot;style&quot;:&quot;color: #000000&quot;}">""Benutzername und Passwort der zu koppelnden Instanz eingeben""</span>[[Datei:3 Benutzername.png|ohne|mini|600x600px]]`

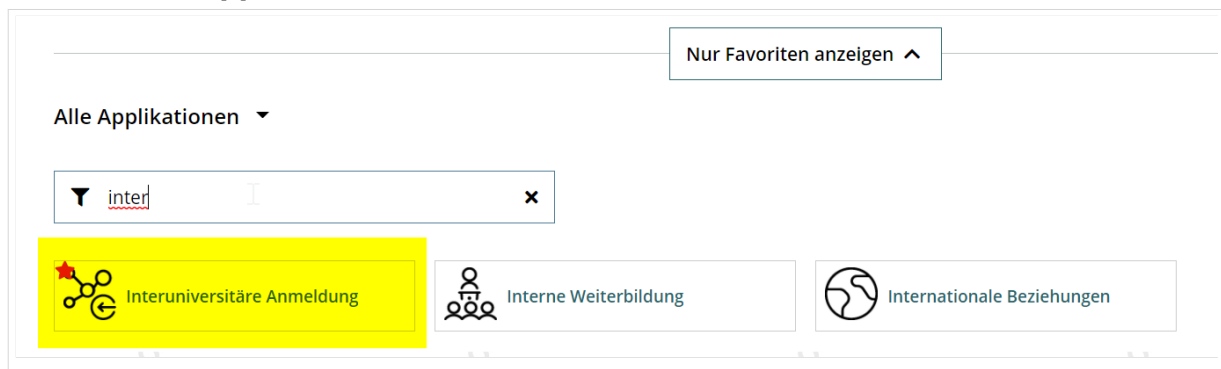
+ `#<span class="ve-pasteProtect" style="color: #000000" data-ve-attributes="{&quot;style&quot;:&quot;color: #000000&quot;}">""Kopplung ist bei grünem Haken erfolgreich""</span>[[Datei:4 Grüner Haken.png|ohne|mini|600x600px]]`

`#<span class="ve-pasteProtect" style="color: #000000" data-ve-attributes="{&quot;style&quot;:&quot;color:`

- „Über den Link des Systems in der Applikation „Interuniversitäre Anmeldung“ kann der Zugriff nun jederzeit durchgeführt werden.“  
Datei:5 Kopplung beenden.  
ohne|mini]]
- + „Über den Link des Systems in der Applikation „Interuniversitäre Anmeldung“ kann der Zugriff nun jederzeit durchgeführt werden.“  
Datei:5 Kopplung beenden.  
ohne|mini]] **614x614px]]**


## Version vom 29. Oktober 2021, 20:58 Uhr

### 1. Auswahl der Applikation



## 2. Auswahl der online-Instanz

**TUGRAZ online**

 **Interuniversitäre Anmeldung / Mustermannin, Lara; BSc**

[Hilfe](#)



Online-Systeme anderer Universitäten und Hochschulen.

Klicken Sie bitte einmalig für die jeweilige Universität bzw. Hochschule auf "Koppeln". Danach melden Sie sich mit Ihrem Benutzernamen und Kennwort der anderen Online-Systeme an.  
Dafür ist ein aktiver Account in diesem System notwendig.


Nach erfolgreicher Koppelung erscheint ein grünes Häkchen. Mit dem Öffnen des Links der anderen Universität bzw. Hochschule, sind Sie automatisch auch dort im Online-System angemeldet.

Abmeldung: Wenn Sie sich aus QSYSTEM - TUGRAZonline abmelden, werden Sie automatisch auch von allen gekoppelten Online-Systemen abgemeldet. Wenn Sie sich jedoch nur in einem gekoppelten Online-System abmelden, bleiben Sie in QSYSTEM - TUGRAZonline angemeldet.

**Verfügbare Systeme**


UNIGRAZonline	—	 <b>Koppeln</b>
KUGonline	—	 <b>Koppeln</b>

## 3. Benutzername und Passwort der zu koppelnden Instanz eingeben

**Über Q-KFOnline anmelden** 

**Zugriff erlauben**

**Zugriff verweigern**



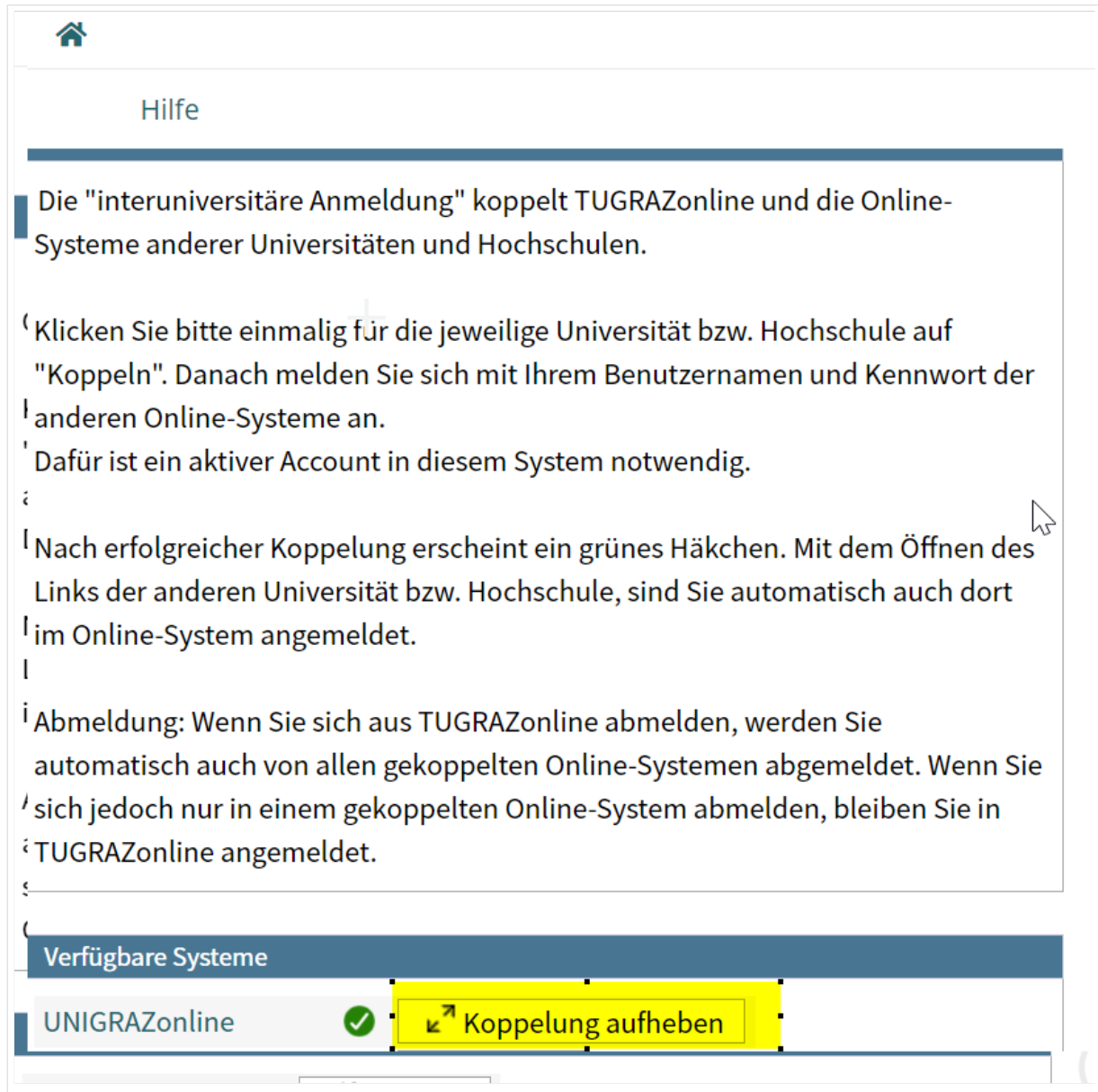
**Über die App**


**Anbieter**

TUGRAZonline Q-System

**Angeforderte Berechtigungen**

#### 4. Kopplung ist bei grünem Haken erfolgreich



 Hilfe

Die "interuniversitäre Anmeldung" koppelt TUGRAZonline und die Online-Systeme anderer Universitäten und Hochschulen.


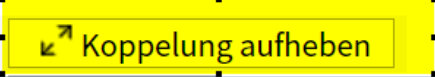
Klicken Sie bitte einmalig für die jeweilige Universität bzw. Hochschule auf "Koppeln". Danach melden Sie sich mit Ihrem Benutzernamen und Kennwort der anderen Online-Systeme an.

Dafür ist ein aktiver Account in diesem System notwendig.

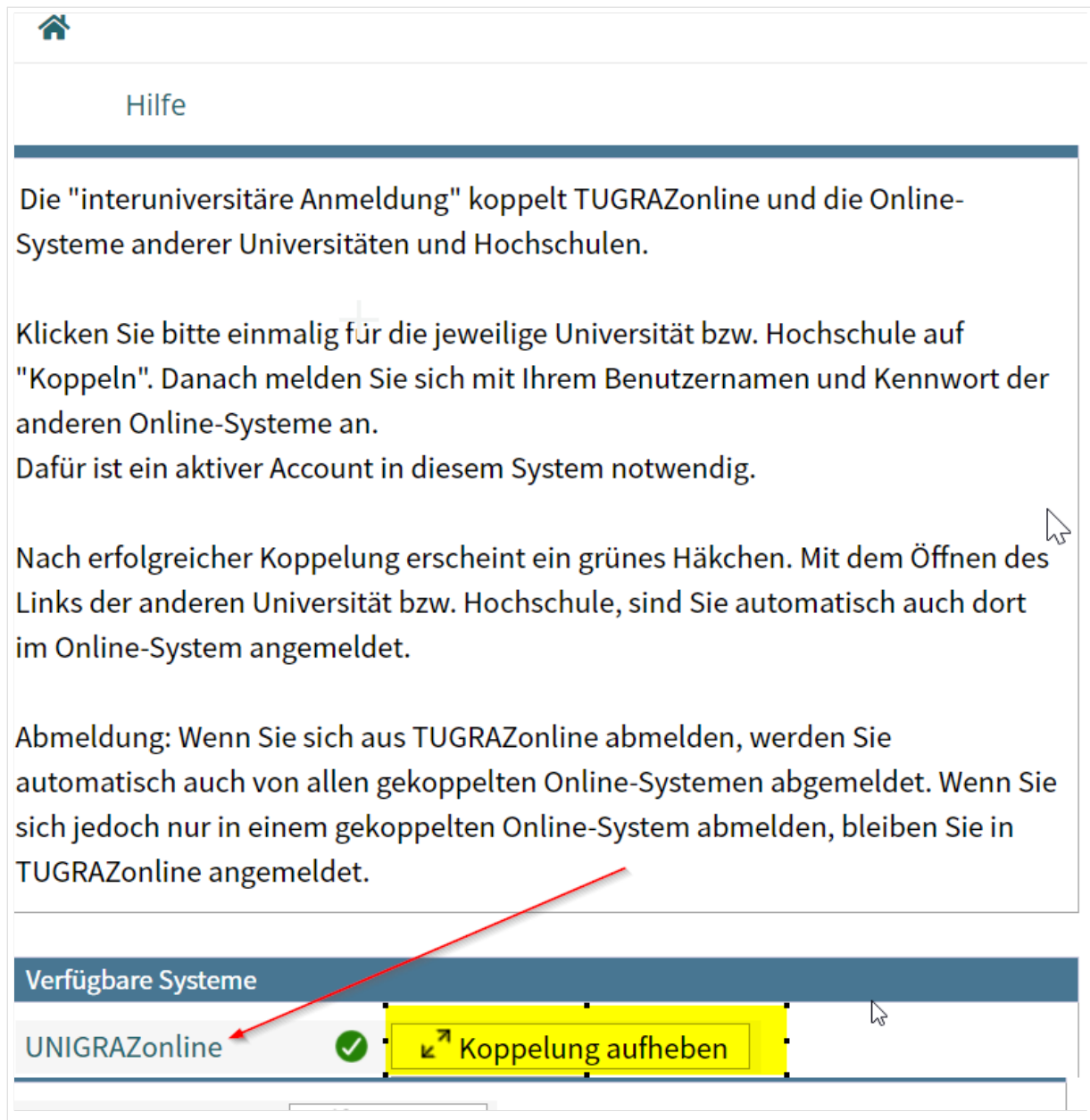
Nach erfolgreicher Koppelung erscheint ein grünes Häkchen. Mit dem Öffnen des Links der anderen Universität bzw. Hochschule, sind Sie automatisch auch dort im Online-System angemeldet.


Abmeldung: Wenn Sie sich aus TUGRAZonline abmelden, werden Sie automatisch auch von allen gekoppelten Online-Systemen abgemeldet. Wenn Sie sich jedoch nur in einem gekoppelten Online-System abmelden, bleiben Sie in TUGRAZonline angemeldet.

Verfügbare Systeme

UNIGRAZonline		
---------------	---	--

5. Über den Link des Systems in der Applikation „Interuniversitäre Anmeldung“ kann der Zugriff nun jederzeit durchgeführt werden.



 Hilfe

Die "interuniversitäre Anmeldung" koppelt TUGRAZonline und die Online-Systeme anderer Universitäten und Hochschulen.

Klicken Sie bitte einmalig für die jeweilige Universität bzw. Hochschule auf "Koppeln". Danach melden Sie sich mit Ihrem Benutzernamen und Kennwort der anderen Online-Systeme an.  
Dafür ist ein aktiver Account in diesem System notwendig.

Nach erfolgreicher Koppelung erscheint ein grünes Häkchen. Mit dem Öffnen des Links der anderen Universität bzw. Hochschule, sind Sie automatisch auch dort im Online-System angemeldet.

Abmeldung: Wenn Sie sich aus TUGRAZonline abmelden, werden Sie automatisch auch von allen gekoppelten Online-Systemen abgemeldet. Wenn Sie sich jedoch nur in einem gekoppelten Online-System abmelden, bleiben Sie in TUGRAZonline angemeldet.

Verfügbare Systeme	
UNIGRAZonline	