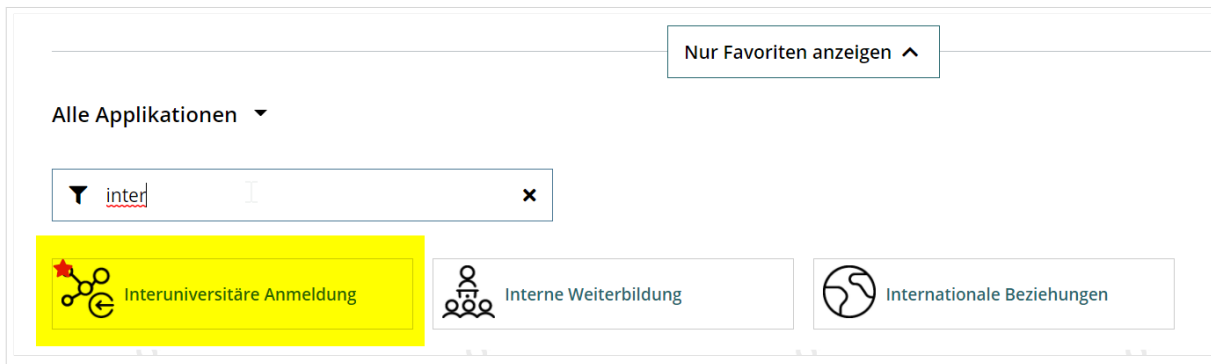

Inhaltsverzeichnis

Hauptseite/Online-Systeme/Interuniversitäre Anmeldung/Hinweise für Studierende


1. Auswahl der Applikation





Nur Favoriten anzeigen ^

Alle Applikationen ▾

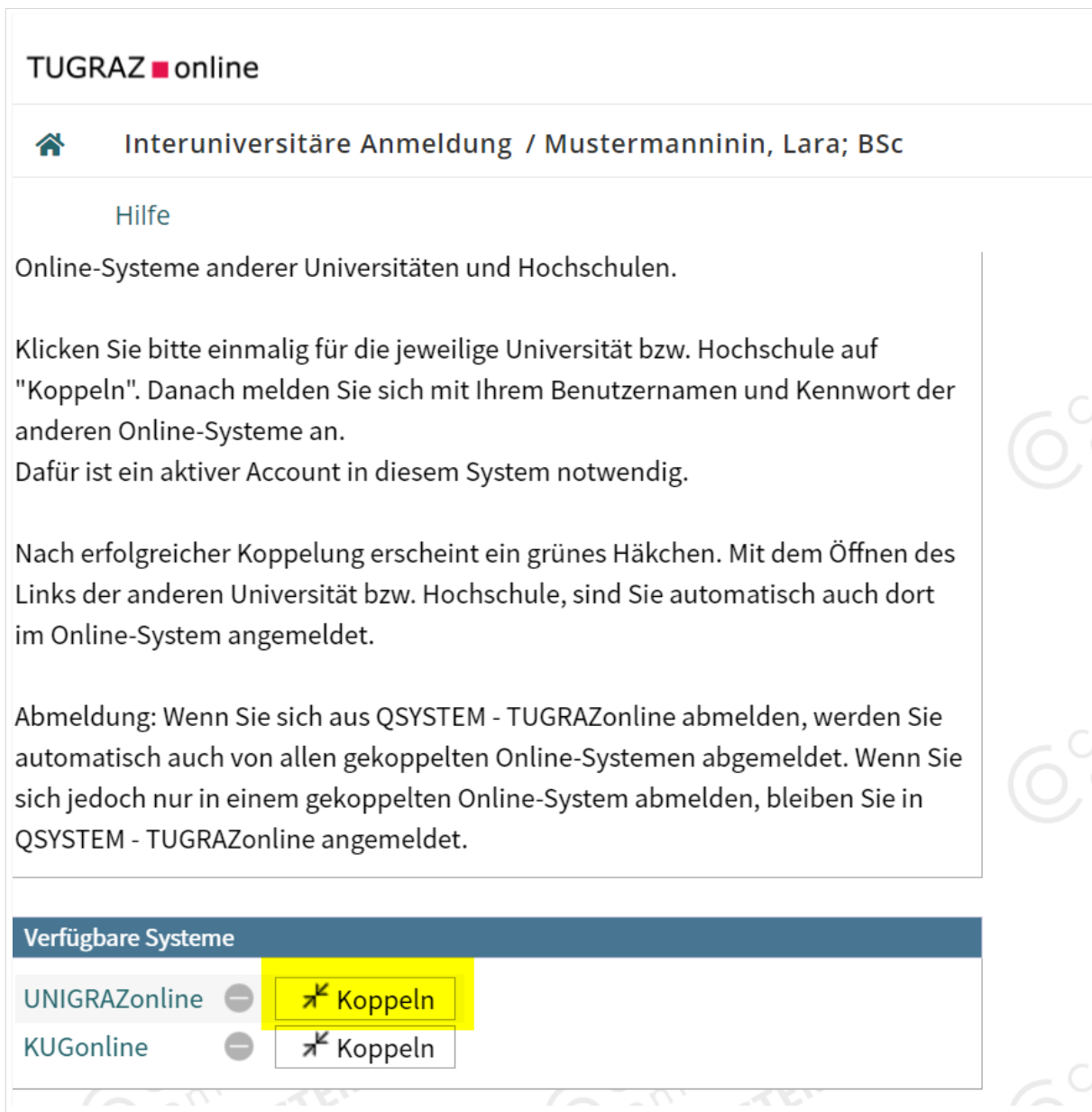
inter x

 Interuniversitäre Anmeldung


 Interne Weiterbildung

 Internationale Beziehungen

2. Auswahl der online-Instanz



TUGRAZ online

 Interuniversitäre Anmeldung / Mustermannin, Lara; BSc





[Hilfe](#)

Online-Systeme anderer Universitäten und Hochschulen.

Klicken Sie bitte einmalig für die jeweilige Universität bzw. Hochschule auf "Koppeln". Danach melden Sie sich mit Ihrem Benutzernamen und Kennwort der anderen Online-Systeme an.
Dafür ist ein aktiver Account in diesem System notwendig.

Nach erfolgreicher Koppelung erscheint ein grünes Häkchen. Mit dem Öffnen des Links der anderen Universität bzw. Hochschule, sind Sie automatisch auch dort im Online-System angemeldet.

Abmeldung: Wenn Sie sich aus QSYSTEM - TUGRAZonline abmelden, werden Sie automatisch auch von allen gekoppelten Online-Systemen abgemeldet. Wenn Sie sich jedoch nur in einem gekoppelten Online-System abmelden, bleiben Sie in QSYSTEM - TUGRAZonline angemeldet.

Verfügbare Systeme	
UNIGRAZonline	  Koppeln
KUGonline	  Koppeln


3. Benutzername und Passwort der zu koppelnden Instanz eingeben

Über Q-KFUonline anmelden

UNIGRAZonline

Zugriff erlauben

Zugriff verweigern




Über die App

Anbieter

TUGRAZonline Q-System

Angeforderte Berechtigungen

4. Kopplung ist bei grünem Haken erfolgreich



Hilfe

Die "interuniversitäre Anmeldung" koppelt TUGRAZonline und die Online-Systeme anderer Universitäten und Hochschulen.

Klicken Sie bitte einmalig für die jeweilige Universität bzw. Hochschule auf "Koppeln". Danach melden Sie sich mit Ihrem Benutzernamen und Kennwort der anderen Online-Systeme an.

Dafür ist ein aktiver Account in diesem System notwendig.

Nach erfolgreicher Koppelung erscheint ein grünes Häkchen. Mit dem Öffnen des Links der anderen Universität bzw. Hochschule, sind Sie automatisch auch dort im Online-System angemeldet.

Abmeldung: Wenn Sie sich aus TUGRAZonline abmelden, werden Sie automatisch auch von allen gekoppelten Online-Systemen abgemeldet. Wenn Sie sich jedoch nur in einem gekoppelten Online-System abmelden, bleiben Sie in TUGRAZonline angemeldet.

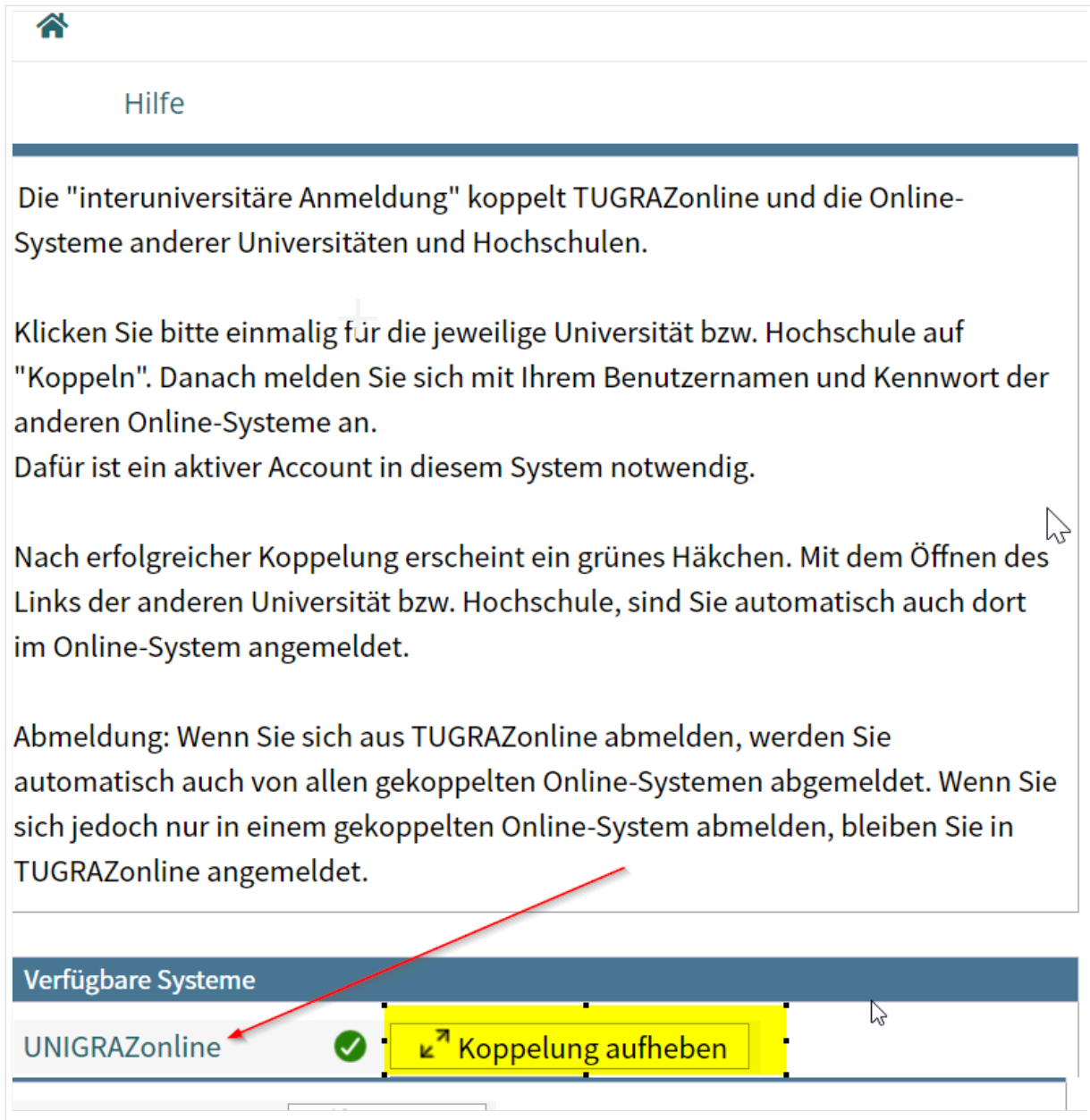
Verfügbare Systeme


UNIGRAZonline

✓

Koppelung aufheben

5. Über den Link des Systems in der Applikation „Interuniversitäre Anmeldung“ kann der Zugriff nun jederzeit durchgeführt werden.



 Hilfe

Die "interuniversitäre Anmeldung" koppelt TUGRAZonline und die Online-Systeme anderer Universitäten und Hochschulen.

Klicken Sie bitte einmalig für die jeweilige Universität bzw. Hochschule auf "Koppeln". Danach melden Sie sich mit Ihrem Benutzernamen und Kennwort der anderen Online-Systeme an.
Dafür ist ein aktiver Account in diesem System notwendig.

Nach erfolgreicher Koppelung erscheint ein grünes Häkchen. Mit dem Öffnen des Links der anderen Universität bzw. Hochschule, sind Sie automatisch auch dort im Online-System angemeldet.

Abmeldung: Wenn Sie sich aus TUGRAZonline abmelden, werden Sie automatisch auch von allen gekoppelten Online-Systemen abgemeldet. Wenn Sie sich jedoch nur in einem gekoppelten Online-System abmelden, bleiben Sie in TUGRAZonline angemeldet.

Verfügbare Systeme	
UNIGRAZonline	