

Inhaltsverzeichnis

1. Hauptseite/Online-Systeme/Interuniversitäre Prüfungsanmeldung	17
2. Benutzer:323ba0e78bd817f7	7
3. Benutzer:Fa886d3111223515	12

Hauptseite/Online-Systeme/Interuniversitäre Prüfungsanmeldung

[Versionsgeschichte interaktiv durchsuchen](#)

[Visuell Wikitext](#)

Version vom 29. Oktober 2021, 21:05 Uhr
([Quelltext anzeigen](#))

[Fa886d3111223515](#) ([Diskussion](#) | [Beiträge](#))

Markierung: [Visuelle Bearbeitung](#)

[← Zum vorherigen Versionsunterschied](#)

Aktuelle Version vom 2. Oktober 2023, 12:31 Uhr ([Quelltext anzeigen](#))

[323ba0e78bd817f7](#) ([Diskussion](#) | [Beiträge](#))

Markierung: 2017-Quelltext-Bearbeitung

(8 dazwischenliegende Versionen desselben Benutzers werden nicht angezeigt)

Zeile 1:

- # Prüfungsanmeldung **koppeln**[[Datei:6
Prüfungsanmeldung koppeln.
png|ohne|mini|600x600px]]

- # **Prüfungsanmeldung entkoppeln**[[Datei:7
Prüfungsanmeldung entkoppeln.
png|ohne|mini|600x600px]]

Zeile 1:

- +

[[de:{{FULLPAGENAME}}]]
- +

[[en:index.php/Main Page
/Online Systems/inter-
university_exam_registration]]
- +

==Überblick==
- +

""Hinweis: Die interuniversitäre
Anmeldung ist derzeit wegen VPN-
Pflicht nicht in Betrieb!""
- +
- +

Die Funktion "interuniversitäre Prüfung
sanmeldung" ermöglicht es NAWI Graz
Studierenden, in einem Onlinesystem
alle Prüfungstermine beider Unis
aufzurufen und sich direkt dort an-
bzw. abmelden zu können.
- +
- +

==Anleitung zur Einrichtung der
interuniversitären
Prüfungsanmeldung==
- +

""1. In eines der beiden Systeme
einloggen"" ([https://online.uni-graz.
at online.uni-graz.at] oder
[https://online.tugraz.at/ online.

- + **tu-graz.at]) und "Persönliche Einstellungen anklicken". "Das Beispiel zeigt die Kopplung in TUGRAZonline"[[Datei:Login TUGRAZonline.png|mini|512x512px|ohne]]**
- +
- +
- + **"2. Dann das zu koppelnde System auswählen" (hier UNIGRAZonline) [[Datei:6 Prüfungsanmeldung koppeln.png|ohne|mini|600x600px]]
"3. Im Anmeldedialog den BenutzerInnenamen und Passwort von UNIGRAZonline eingeben"**
- + **Danach sind alle Prüfungstermine von UNIGRAZonline in TUGRAZonline in der Applikation "Alle Prüfungstermine" ersichtlich und man kann sich direkt dazu an- und wieder abmelden!**
- +
- + **Hinweis: "Die Kopplung ist unidirektional. Damit die Funktion in beiden Systemen besteht, muss sie auch umgekehrt in UNIGRAZonline einmalig eingerichtet werden."**
- +
- + **[[Datei:Prüfungskopplung Anmeldung im Partnersystem.png|mini|605x605px|ohne]]**
- +
- +
- + **"4. Im Bedarfsfall kann diese Verbindung in den Persönlichen Einstellungen (Schritt 1) wieder entkoppelt werden."**

Aktuelle Version vom 2. Oktober 2023, 12:31 Uhr

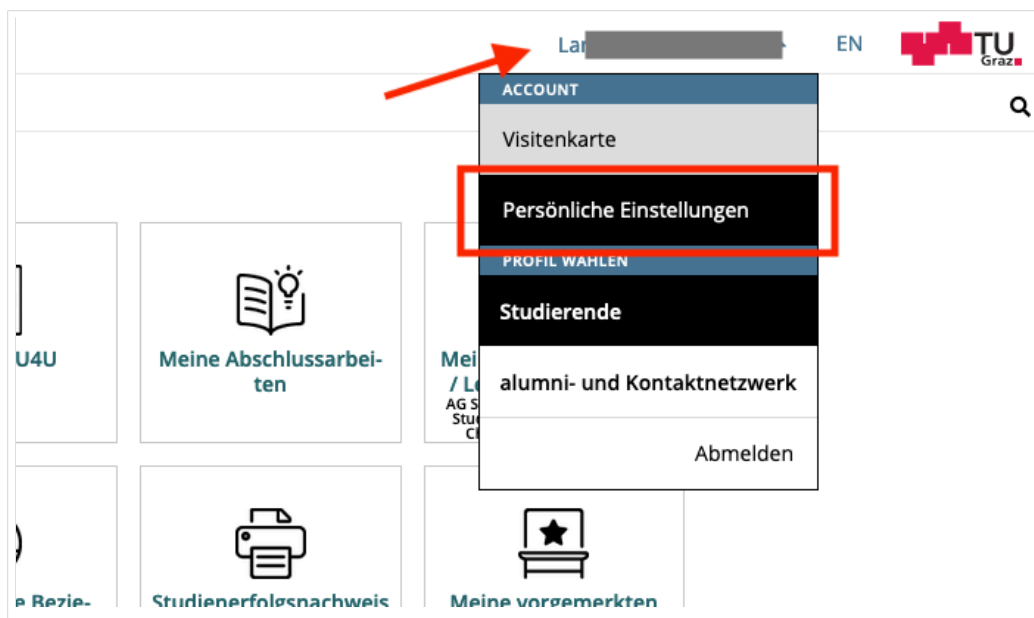
Überblick

Hinweis: Die interuniversitäre Anmeldung ist derzeit wegen VPN-Pflicht nicht in Betrieb!

Die Funktion *interuniversitäre Prüfungsanmeldung* ermöglicht es NAWI Graz Studierenden, in einem Onlinesystem alle Prüfungstermine beider Unis aufzurufen und sich direkt dort an- bzw. abmelden zu können.

Anleitung zur Einrichtung der interuniversitären Prüfungsanmeldung

1. In eines der beiden Systeme einloggen (online.uni-graz.at oder online.tugraz.at) und **Persönliche Einstellungen anklicken**. Das Beispiel zeigt die Kopplung in TUGRAZonline



2. Dann das zu koppelnde System auswählen (hier UNIGRAZonline)

The screenshot shows a web interface for connecting to external systems. On the left, there are buttons for 'Zurück', 'Änderungen übernehmen', and 'Abbrechen'. The main content area has two sections. The first section, 'Wähle dein bevorzugtes Farbschema', contains a dropdown menu for 'Theme Variante' with 'Standard-Design (co-tug)' selected. The second section, 'Verbinden mit Kooperations-Universitäten für Prüfungsanmeldungen', lists functionalities, prerequisites, and a procedure. It includes a table of online systems with 'Koppeln' buttons. A red circle highlights the 'Koppeln' button for UNIGRAZonline.

Online-System(e)	Koppeln
UNIGRAZonline	Koppeln
KUGonline	Koppeln

3. Im Anmeldedialog den BenutzerInnennamen und Passwort von UNIGRAZonline eingeben

Danach sind alle Prüfungstermine von UNIGRAZonline in TUGRAZonline in der Applikation "Alle Prüfungstermine" ersichtlich und man kann sich direkt dazu an- und wieder abmelden!

Hinweis: Die Kopplung ist unidirektional. Damit die Funktion in beiden Systemen besteht, muss sie auch umgekehrt in UNIGRAZonline einmalig eingerichtet werden.

The screenshot shows a login dialog box titled 'Über UNIGRAZonline anmelden'. It has input fields for 'Benutzername' and 'Kennwort'. A red circle highlights the 'Kennwort' field with a callout box containing the text 'UNIGRAZonline BenutzerInnenname und Passwort eingeben'. Below the input fields are two buttons: 'Zugriff erlauben' and 'Zugriff verweigern'. At the bottom, there is a logo for 'TUGRAZonline' and a link 'Über die App'.

4. Im Bedarfsfall kann diese Verbindung in den Persönlichen Einstellungen (Schritt 1) wieder entkoppelt werden.

Hauptseite/Online-Systeme/Interuniversitäre Prüfungsanmeldung: Unterschied zwischen den Versionen

Versionsgeschichte interaktiv durchsuchen

VisuellWikitext

Version vom 29. Oktober 2021, 21:05 Uhr
(**Quelltext anzeigen**)

Fa886d3111223515 ([Diskussion](#) | [Beiträge](#))

Markierung: **Visuelle Bearbeitung**

← [Zum vorherigen Versionsunterschied](#)

Aktuelle Version vom 2. Oktober 2023, 12:31 Uhr (**Quelltext anzeigen**)

323ba0e78bd817f7 ([Diskussion](#) | [Beiträge](#))

Markierung: 2017-Quelltext-Bearbeitung

(8 dazwischenliegende Versionen desselben Benutzers werden nicht angezeigt)

Zeile 1:

- # Prüfungsanmeldung **koppeln**[[Datei:6
Prüfungsanmeldung koppeln.
png|ohne|mini|600x600px]]

- # **Prüfungsanmeldung entkoppeln**[[Datei:7
Prüfungsanmeldung entkoppeln.
png|ohne|mini|600x600px]]

Zeile 1:

- +

[[de:{{FULLPAGENAME}}]]
- +

[[en:index.php/Main Page
/Online Systems/inter-
university_exam_registration]]
- +

==Überblick==
- +

'''Hinweis: Die interuniversitäre
Anmeldung ist derzeit wegen VPN-
Pflicht nicht in Betrieb!'''
- +
- +

Die Funktion "interuniversitäre Prüfung
sanmeldung" ermöglicht es NAWI Graz
Studierenden, in einem Onlinesystem
alle Prüfungstermine beider Unis
aufzurufen und sich direkt dort an-
bzw. abmelden zu können.
- +
- +

==Anleitung zur Einrichtung der
interuniversitären
Prüfungsanmeldung==
- +

'''1. In eines der beiden Systeme
einloggen''' ([https://online.uni-graz.
at online.uni-graz.at] oder
[https://online.tugraz.at/ online.

- + **tu-graz.at]) und "Persönliche Einstellungen anklicken". "Das Beispiel zeigt die Kopplung in TUGRAZonline"[[Datei:Login TUGRAZonline.png|mini|512x512px|ohne]]**
- +
- +
- + **"2. Dann das zu koppelnde System auswählen" (hier UNIGRAZonline) [[Datei:6 Prüfungsanmeldung koppeln.png|ohne|mini|600x600px]]
"3. Im Anmeldedialog den BenutzerInnenamen und Passwort von UNIGRAZonline eingeben"**
- + **Danach sind alle Prüfungstermine von UNIGRAZonline in TUGRAZonline in der Applikation "Alle Prüfungstermine" ersichtlich und man kann sich direkt dazu an- und wieder abmelden!**
- +
- + **Hinweis: "Die Kopplung ist unidirektional. Damit die Funktion in beiden Systemen besteht, muss sie auch umgekehrt in UNIGRAZonline einmalig eingerichtet werden."**
- +
- + **[[Datei:Prüfungskopplung Anmeldung im Partnersystem.png|mini|605x605px|ohne]]**
- +
- +
- + **"4. Im Bedarfsfall kann diese Verbindung in den Persönlichen Einstellungen (Schritt 1) wieder entkoppelt werden."**

Aktuelle Version vom 2. Oktober 2023, 12:31 Uhr

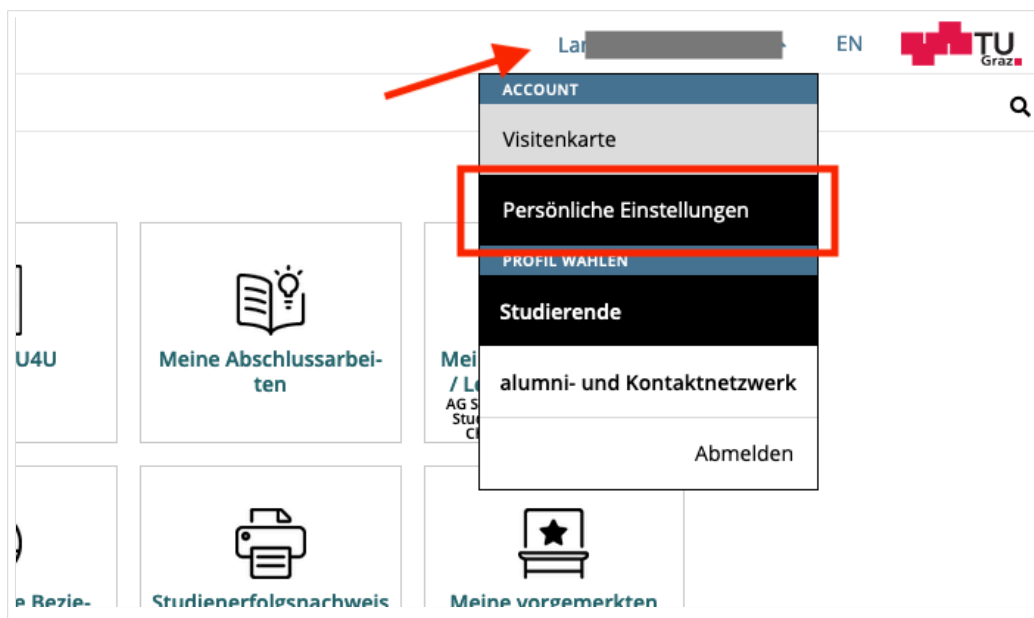
Überblick

Hinweis: Die interuniversitäre Anmeldung ist derzeit wegen VPN-Pflicht nicht in Betrieb!

Die Funktion *interuniversitäre Prüfungsanmeldung* ermöglicht es NAWI Graz Studierenden, in einem Onlinesystem alle Prüfungstermine beider Unis aufzurufen und sich direkt dort an- bzw. abmelden zu können.

Anleitung zur Einrichtung der interuniversitären Prüfungsanmeldung

1. In eines der beiden Systeme einloggen (online.uni-graz.at oder online.tugraz.at) und **Persönliche Einstellungen anklicken**. Das Beispiel zeigt die Kopplung in TUGRAZonline



2. Dann das zu koppelnde System auswählen (hier UNIGRAZonline)

The screenshot shows a web interface for selecting a preferred color scheme and connecting to cooperation universities for exam applications. On the left, there are buttons for 'Zurück', 'Änderungen übernehmen', and 'Abbrechen'. The main content area has a header 'Wähle dein bevorzugtes Farbschema' with a dropdown menu for 'Theme Variante' set to 'Standard-Design (co-tug)'. Below this is a section 'Verbinden mit Kooperations-Universitäten für Prüfungsanmeldungen'. It lists functionalities: displaying active exam applications for all connected online systems, searching for the entire exam offer of all connected online systems, and direct registration/unregistration at all connected online systems. It also lists prerequisites: an active account in the online system. The 'Vorgang' (process) is described: after selecting an online system and saving, the user is prompted for their username and password; after saving the selection, the connection is established. A table lists 'Online-System(e)' with 'UNIGRAZonline' and 'KUGonline'. Each has a yellow 'Koppeln' button.

3. Im Anmeldedialog den BenutzerInnennamen und Passwort von UNIGRAZonline eingeben

Danach sind alle Prüfungstermine von UNIGRAZonline in TUGRAZonline in der Applikation "Alle Prüfungstermine" ersichtlich und man kann sich direkt dazu an- und wieder abmelden!

Hinweis: Die Kopplung ist unidirektional. Damit die Funktion in beiden Systemen besteht, muss sie auch umgekehrt in UNIGRAZonline einmalig eingerichtet werden.

The screenshot shows a login dialog titled 'Über UNIGRAZonline anmelden'. It has input fields for 'Benutzername' and 'Kennwort'. A red circle highlights the 'Kennwort' field with a callout box containing the text 'UNIGRAZonline BenutzerInnenname und Passwort eingeben'. Below the input fields are two buttons: 'Zugriff erlauben' (highlighted in blue) and 'Zugriff verweigern'. At the bottom, there is a logo for 'TUGRAZonline' with a '2' in a circle and the text 'Über die App'.

4. Im Bedarfsfall kann diese Verbindung in den Persönlichen Einstellungen (Schritt 1) wieder entkoppelt werden.

Hauptseite/Online-Systeme/Interuniversitäre Prüfungsanmeldung: Unterschied zwischen den Versionen

Versionsgeschichte interaktiv durchsuchen

VisuellWikitext

Version vom 29. Oktober 2021, 21:05 Uhr
(**Quelltext anzeigen**)

Fa886d3111223515 ([Diskussion](#) | [Beiträge](#))

Markierung: **Visuelle Bearbeitung**

← [Zum vorherigen Versionsunterschied](#)

Aktuelle Version vom 2. Oktober 2023, 12:31 Uhr (**Quelltext anzeigen**)

323ba0e78bd817f7 ([Diskussion](#) | [Beiträge](#))

Markierung: 2017-Quelltext-Bearbeitung

(8 dazwischenliegende Versionen desselben Benutzers werden nicht angezeigt)

Zeile 1:

- # Prüfungsanmeldung **koppeln**[[Datei:6
Prüfungsanmeldung koppeln.
png|ohne|mini|600x600px]]

- # **Prüfungsanmeldung entkoppeln**[[Datei:7 **Prüfungsanmeldung entkoppeln**.
png|ohne|mini|600x600px]]

Zeile 1:

- +

[[de:{{FULLPAGENAME}}]]
- +

[[en:index.php/Main Page
/Online Systems/inter-
university_exam_registration]]
- +

==Überblick==
- +

""Hinweis: Die interuniversitäre
Anmeldung ist derzeit wegen VPN-
Pflicht nicht in Betrieb!""
- +
- +

Die Funktion "interuniversitäre Prüfung
sanmeldung" ermöglicht es NAWI Graz
Studierenden, in einem Onlinesystem
alle Prüfungstermine beider Unis
aufzurufen und sich direkt dort an-
bzw. abmelden zu können.
- +
- +

==Anleitung zur Einrichtung der
interuniversitären
Prüfungsanmeldung==
- +

""1. In eines der beiden Systeme
einloggen"" ([https://online.uni-graz.
at online.uni-graz.at] oder
[https://online.tugraz.at/ online.

- + **tu-graz.at]) und "Persönliche Einstellungen anklicken". "Das Beispiel zeigt die Kopplung in TUGRAZonline"[[Datei:Login TUGRAZonline.png|mini|512x512px|ohne]]**
- +
- +
- + **"2. Dann das zu koppelnde System auswählen" (hier UNIGRAZonline) [[Datei:6 Prüfungsanmeldung koppeln.png|ohne|mini|600x600px]]
"3. Im Anmeldedialog den BenutzerInnenamen und Passwort von UNIGRAZonline eingeben"**
- + **Danach sind alle Prüfungstermine von UNIGRAZonline in TUGRAZonline in der Applikation "Alle Prüfungstermine" ersichtlich und man kann sich direkt dazu an- und wieder abmelden!**
- +
- + **Hinweis: "Die Kopplung ist unidirektional. Damit die Funktion in beiden Systemen besteht, muss sie auch umgekehrt in UNIGRAZonline einmalig eingerichtet werden."**
- +
- + **[[Datei:Prüfungskopplung Anmeldung im Partnersystem.png|mini|605x605px|ohne]]**
- +
- +
- + **"4. Im Bedarfsfall kann diese Verbindung in den Persönlichen Einstellungen (Schritt 1) wieder entkoppelt werden."**

Aktuelle Version vom 2. Oktober 2023, 12:31 Uhr

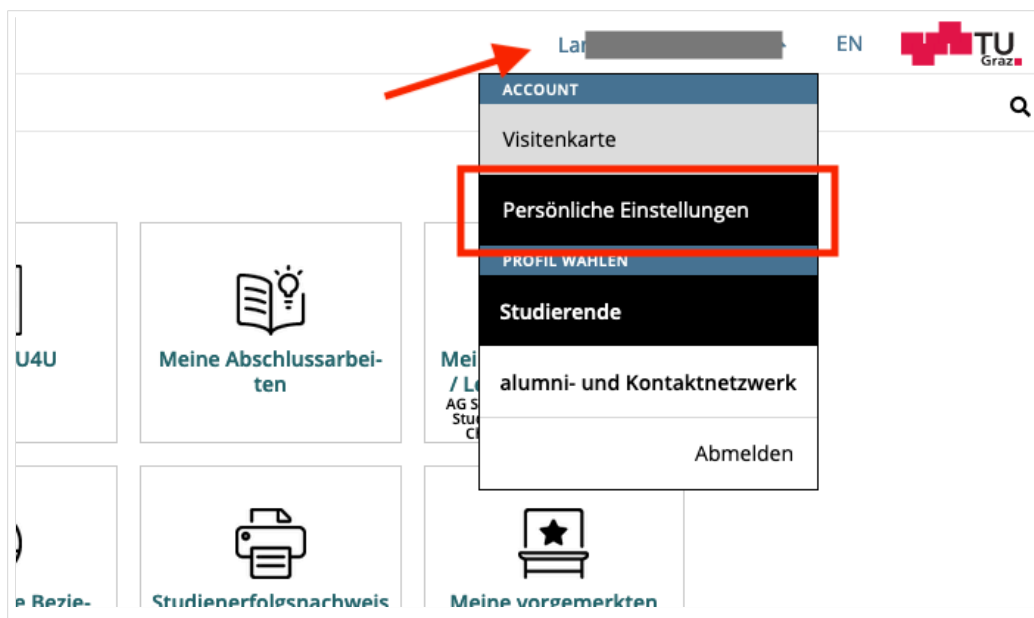
Überblick

Hinweis: Die interuniversitäre Anmeldung ist derzeit wegen VPN-Pflicht nicht in Betrieb!

Die Funktion *interuniversitäre Prüfungsanmeldung* ermöglicht es NAWI Graz Studierenden, in einem Onlinesystem alle Prüfungstermine beider Unis aufzurufen und sich direkt dort an- bzw. abmelden zu können.

Anleitung zur Einrichtung der interuniversitären Prüfungsanmeldung

1. In eines der beiden Systeme einloggen (online.uni-graz.at oder online.tugraz.at) und **Persönliche Einstellungen anklicken**. Das Beispiel zeigt die Kopplung in TUGRAZonline



2. Dann das zu koppelnde System auswählen (hier UNIGRAZonline)

The screenshot shows a web interface for selecting a preferred color scheme and connecting to cooperation universities for exam applications. On the left, there are buttons for 'Zurück', 'Änderungen übernehmen', and 'Abbrechen'. The main content area has a header 'Wähle dein bevorzugtes Farbschema' with a dropdown menu for 'Theme Variante' set to 'Standard-Design (co-tug)'. Below this is a section 'Verbinden mit Kooperations-Universitäten für Prüfungsanmeldungen' which lists functionalities, prerequisites, and a procedure. At the bottom, there is a table of online systems with 'Koppeln' buttons.

Online-System(e)	
UNIGRAZonline	<button>Koppeln</button>
KUGonline	<button>Koppeln</button>

3. Im Anmeldedialog den BenutzerInnennamen und Passwort von UNIGRAZonline eingeben

Danach sind alle Prüfungstermine von UNIGRAZonline in TUGRAZonline in der Applikation "Alle Prüfungstermine" ersichtlich und man kann sich direkt dazu an- und wieder abmelden!

Hinweis: Die Kopplung ist unidirektional. Damit die Funktion in beiden Systemen besteht, muss sie auch umgekehrt in UNIGRAZonline einmalig eingerichtet werden.

The screenshot shows a login dialog box titled 'Über UNIGRAZonline anmelden'. It has input fields for 'Benutzername' and 'Kennwort'. A red circle highlights the 'Kennwort' field with a callout box containing the text 'UNIGRAZonline BenutzerInnenname und Passwort eingeben'. Below the input fields are two buttons: 'Zugriff erlauben' and 'Zugriff verweigern'. At the bottom, there is a logo for 'TUGRAZonline' and a link 'Über die App'.

4. Im Bedarfsfall kann diese Verbindung in den Persönlichen Einstellungen (Schritt 1) wieder entkoppelt werden.

Hauptseite/Online-Systeme/Interuniversitäre Prüfungsanmeldung: Unterschied zwischen den Versionen

Versionsgeschichte interaktiv durchsuchen

VisuellWikitext

Version vom 29. Oktober 2021, 21:05 Uhr
(**Quelltext anzeigen**)

Fa886d3111223515 ([Diskussion](#) | [Beiträge](#))

Markierung: **Visuelle Bearbeitung**

← [Zum vorherigen Versionsunterschied](#)

Aktuelle Version vom 2. Oktober 2023, 12:31 Uhr (**Quelltext anzeigen**)

323ba0e78bd817f7 ([Diskussion](#) | [Beiträge](#))

Markierung: 2017-Quelltext-Bearbeitung

(8 dazwischenliegende Versionen desselben Benutzers werden nicht angezeigt)

Zeile 1:

- # Prüfungsanmeldung **koppeln**[[Datei:6
Prüfungsanmeldung koppeln.
png|ohne|mini|600x600px]]

- # **Prüfungsanmeldung entkoppeln**[[Datei:7 **Prüfungsanmeldung entkoppeln**.
png|ohne|mini|600x600px]]

Zeile 1:

- +

[[de:{{FULLPAGENAME}}]]
- +

[[en:index.php/Main Page
/Online Systems/inter-
university_exam_registration]]
- +

==Überblick==
- +

""Hinweis: Die interuniversitäre
Anmeldung ist derzeit wegen VPN-
Pflicht nicht in Betrieb!""
- +
- +

Die Funktion "interuniversitäre Prüfung
sanmeldung" ermöglicht es NAWI Graz
Studierenden, in einem Onlinesystem
alle Prüfungstermine beider Unis
aufzurufen und sich direkt dort an-
bzw. abmelden zu können.
- +
- +

==Anleitung zur Einrichtung der
interuniversitären
Prüfungsanmeldung==
- +

""1. In eines der beiden Systeme
einloggen"" ([https://online.uni-graz.
at online.uni-graz.at] oder
[https://online.tugraz.at/ online.

- + **tu-graz.at]) und "Persönliche Einstellungen anklicken". "Das Beispiel zeigt die Kopplung in TUGRAZonline"[[Datei:Login TUGRAZonline.png|mini|512x512px|ohne]]**
- +
- +
- + **"2. Dann das zu koppelnde System auswählen" (hier UNIGRAZonline) [[Datei:6 Prüfungsanmeldung koppeln.png|ohne|mini|600x600px]]
"3. Im Anmeldedialog den BenutzerInnenamen und Passwort von UNIGRAZonline eingeben"**
- + **Danach sind alle Prüfungstermine von UNIGRAZonline in TUGRAZonline in der Applikation "Alle Prüfungstermine" ersichtlich und man kann sich direkt dazu an- und wieder abmelden!**
- +
- + **Hinweis: "Die Kopplung ist unidirektional. Damit die Funktion in beiden Systemen besteht, muss sie auch umgekehrt in UNIGRAZonline einmalig eingerichtet werden."**
- +
- + **[[Datei:Prüfungskopplung Anmeldung im Partnersystem.png|mini|605x605px|ohne]]**
- +
- +
- + **"4. Im Bedarfsfall kann diese Verbindung in den Persönlichen Einstellungen (Schritt 1) wieder entkoppelt werden."**

Aktuelle Version vom 2. Oktober 2023, 12:31 Uhr

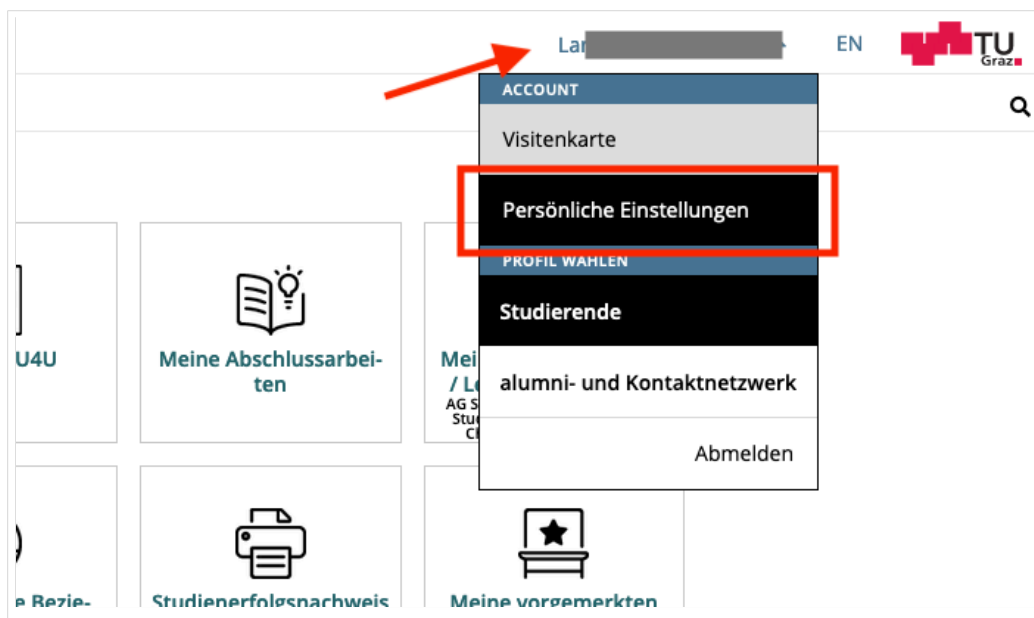
Überblick

Hinweis: Die interuniversitäre Anmeldung ist derzeit wegen VPN-Pflicht nicht in Betrieb!

Die Funktion *interuniversitäre Prüfungsanmeldung* ermöglicht es NAWI Graz Studierenden, in einem Onlinesystem alle Prüfungstermine beider Unis aufzurufen und sich direkt dort an- bzw. abmelden zu können.

Anleitung zur Einrichtung der interuniversitären Prüfungsanmeldung

1. In eines der beiden Systeme einloggen (online.uni-graz.at oder online.tugraz.at) und **Persönliche Einstellungen anklicken**. Das Beispiel zeigt die Kopplung in TUGRAZonline



2. Dann das zu koppelnde System auswählen (hier UNIGRAZonline)

The screenshot shows a web interface for selecting a preferred color scheme and connecting to cooperation universities for exam applications. On the left, there are buttons for 'Zurück', 'Änderungen übernehmen', and 'Abbrechen'. The main content area has a header 'Wähle dein bevorzugtes Farbschema' with a dropdown menu for 'Theme Variante' set to 'Standard-Design (co-tug)'. Below this is a section 'Verbinden mit Kooperations-Universitäten für Prüfungsanmeldungen'. It lists functionalities: displaying active exam applications for all connected online systems, searching for the entire exam offer of all connected online systems, and direct registration/deregistration at all connected online systems. It also lists prerequisites: an active account in the online system. The process description states that after selecting an online system and saving, the user will be prompted for their username and password to establish the connection, and that the connection will be removed if the selection is lifted. At the bottom, under 'Online-System(e)', there are two entries: 'UNIGRAZonline' and 'KUGonline', each with a 'Koppeln' button. The 'Koppeln' button for 'UNIGRAZonline' is highlighted with a yellow box.

3. Im Anmeldedialog den BenutzerInnennamen und Passwort von UNIGRAZonline eingeben

Danach sind alle Prüfungstermine von UNIGRAZonline in TUGRAZonline in der Applikation "Alle Prüfungstermine" ersichtlich und man kann sich direkt dazu an- und wieder abmelden!

Hinweis: Die Kopplung ist unidirektional. Damit die Funktion in beiden Systemen besteht, muss sie auch umgekehrt in UNIGRAZonline einmalig eingerichtet werden.

The screenshot shows a dialog box titled 'Über UNIGRAZonline anmelden'. It contains two input fields: 'Benutzername' and 'Kennwort'. A red speech bubble points to the 'Kennwort' field with the text 'UNIGRAZonline BenutzerInnenname und Passwort eingeben'. Below the input fields are two buttons: 'Zugriff erlauben' (highlighted in blue) and 'Zugriff verweigern'. At the bottom, there is a logo for 'TUGRAZonline' with a '2' inside a circle, and a link 'Über die App'.

4. Im Bedarfsfall kann diese Verbindung in den Persönlichen Einstellungen (Schritt 1) wieder entkoppelt werden.

