

## Inhaltsverzeichnis

1. Hauptseite/Online-Systeme/Interuniversitäre Prüfungsanmeldung .....	12
2. Benutzer:323ba0e78bd817f7 .....	7

## Hauptseite/Online-Systeme/Interuniversitäre Prüfungsanmeldung

[Versionsgeschichte interaktiv durchsuchen](#)

[Visuell Wikitext](#)

**Version vom 15. Februar 2022, 17:47 Uhr**  
([Quelltext anzeigen](#))

323ba0e78bd817f7 ([Diskussion](#) | [Beiträge](#))

Markierung: [Visuelle Bearbeitung](#)

[← Zum vorherigen Versionsunterschied](#)

**Aktuelle Version vom 2. Oktober 2023, 12:31 Uhr**  
([Quelltext anzeigen](#))

323ba0e78bd817f7 ([Diskussion](#) | [Beiträge](#))

Markierung: 2017-Quelltext-Bearbeitung

(5 dazwischenliegende Versionen desselben Benutzers werden nicht angezeigt)

Zeile 1:	Zeile 1:
- <code>== Überblick ==</code>	+ <code>[[de:{{FULLPAGENAME}}]]</code>
	+ <code>[[en:index.php/Main Page /Online Systems/inter-university_exam_registration]]</code>
	+ <code>==Überblick==</code>
	+ <code>""Hinweis: Die interuniversitäre Anmeldung ist derzeit wegen VPN-Pflicht nicht in Betrieb!""</code>
	+
Die Funktion "interuniversitäre Prüfungsanmeldung" ermöglicht es NAWI Graz Studierenden, in einem Onlinesystem alle Prüfungstermine beider Unis aufzurufen und sich direkt dort an- bzw. abmelden zu können.	Die Funktion "interuniversitäre Prüfungsanmeldung" ermöglicht es NAWI Graz Studierenden, in einem Onlinesystem alle Prüfungstermine beider Unis aufzurufen und sich direkt dort an- bzw. abmelden zu können.
- <code>== Anleitung zur Einrichtung der interuniversitären Prüfungsanmeldung ==</code>	+ <code>==Anleitung zur Einrichtung der interuniversitären Prüfungsanmeldung==</code>
-	+ <code>""1. In eines der beiden Systeme einloggen"" ([https://online.uni-graz.at online.uni-graz.at] oder [https://online.tugraz.at/ online.tugraz.at]) und ""Persönliche Einstellungen anklicken"". "Das Beispiel zeigt die Kopplung in TUGRAZonline"[[Datei:Login TUGRAZonline.png mini 512x512px ohne]]</code>

- # ""In eines der beiden Systeme einloggen"" ([https://online.uni-graz.at online.uni-graz.at] oder [https://online.tugraz.at/ online.tugraz.at]) und ""Persönliche Einstellungen anklicken"".
- "Das Beispiel zeigt die Kopplung in TUGRAZonline"

- 
- [[Datei:Login TUGRAZonline.png|links|mini|512x512px]]

- 
- 
- 
- 
- 
- 
- 
- 
- 
- 
- 
- 
- 
- 
- 
- 
- 

Zeile 25:

Hinweis: "Die Kopplung ist unidirektional. Damit die Funktion in beiden Systemen besteht, muss sie auch umgekehrt in UNIGRAZonline einmalig eingerichtet werden."

- <br />
- [[Datei:Prüfungskopplung Anmeldung im Partnersystem.png|links|mini|605x605px]]

Zeile 14:

Hinweis: "Die Kopplung ist unidirektional. Damit die Funktion in beiden Systemen besteht, muss sie auch umgekehrt in UNIGRAZonline einmalig eingerichtet werden."

-		
-		
-		
-		
-		
-		
-		
-		
-		
-		
-		
-		
-		
-		
-	 4. Optional: Sofern nicht mehr erwünscht, kann diese Verbindung wieder unter den persönlichen Einstellungen entkoppelt werden.	+ [[Datei:Prüfungskopplung Anmeldung im Partnersystem.png mini 605x605px ohne]]
-		
-		
-	 	+ '''4. Im Bedarfsfall kann diese Verbindung in den Persönlichen Einstellungen (Schritt 1) wieder entkoppelt werden.'''

**Aktuelle Version vom 2. Oktober 2023, 12:31 Uhr**

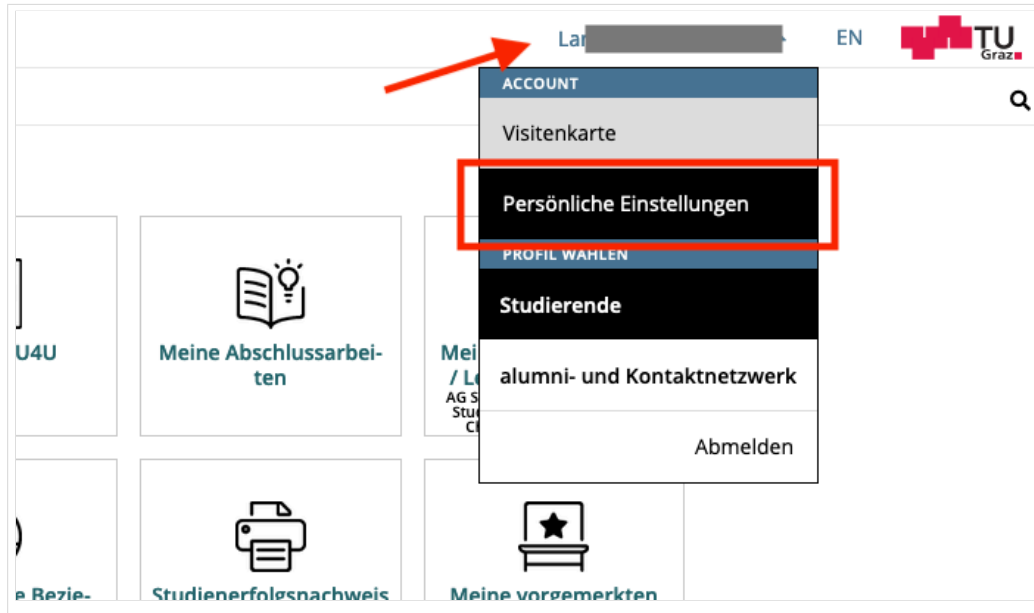
## Überblick

***Hinweis: Die interuniversitäre Anmeldung ist derzeit wegen VPN-Pflicht nicht in Betrieb!***

Die Funktion *interuniversitäre Prüfungsanmeldung* ermöglicht es NAWI Graz Studierenden, in einem Onlinesystem alle Prüfungstermine beider Unis aufzurufen und sich direkt dort an- bzw. abmelden zu können.

## Anleitung zur Einrichtung der interuniversitären Prüfungsanmeldung

**1. In eines der beiden Systeme einloggen** ([online.uni-graz.at](https://online.uni-graz.at) oder [online.tugraz.at](https://online.tugraz.at)) und **Persönliche Einstellungen** anklicken. *Das Beispiel zeigt die Kopplung in TUGRAZonline*



**2. Dann das zu koppelnde System auswählen** (hier UNIGRAZonline)



**3. Im Anmeldedialog den BenutzerInnennamen und Passwort von UNIGRAZonline eingeben**

Danach sind alle Prüfungstermine von UNIGRAZonline in TUGRAZonline in der Applikation "Alle Prüfungstermine" ersichtlich und man kann sich direkt dazu an- und wieder abmelden!

Hinweis: *Die Kopplung ist unidirektional. Damit die Funktion in beiden Systemen besteht, muss sie auch umgekehrt in UNIGRAZonline einmalig eingerichtet werden.*

Über UNIGRAZonline anmelden

Benutzername

Kennwort

UNIGRAZonline  
BenutzerInnenname und  
Passwort eingeben

Zugriff erlauben

Zugriff verweigern

 TUGRAZonline

Über die App

**4. Im Bedarfsfall kann diese Verbindung in den Persönlichen Einstellungen (Schritt 1) wieder entkoppelt werden.**

## Hauptseite/Online-Systeme/Interuniversitäre Prüfungsanmeldung: Unterschied zwischen den Versionen

Versionsgeschichte interaktiv durchsuchen

VisuellWikitext

**Version vom 15. Februar 2022, 17:47 Uhr**  
(**Quelltext anzeigen**)

323ba0e78bd817f7 ([Diskussion](#) | [Beiträge](#))

Markierung: **Visuelle Bearbeitung**

← [Zum vorherigen Versionsunterschied](#)

**Aktuelle Version vom 2. Oktober 2023, 12:31 Uhr** (**Quelltext anzeigen**)

323ba0e78bd817f7 ([Diskussion](#) | [Beiträge](#))

Markierung: 2017-Quelltext-Bearbeitung

(5 dazwischenliegende Versionen desselben Benutzers werden nicht angezeigt)

**Zeile 1:**

– == Überblick ==

**Zeile 1:**

+ [[de:{{FULLPAGENAME}}]]

+ [[en:index.php/Main Page  
/Online Systems/inter-  
university\_exam\_registration]]

+ ==Überblick==

+ ""**Hinweis: Die interuniversitäre  
Anmeldung ist derzeit wegen VPN-  
Pflicht nicht in Betrieb!**""

+

Die Funktion "interuniversitäre Prüfungsanmeldung" ermöglicht es NAWI Graz Studierenden, in einem Onlinesystem alle Prüfungstermine beider Unis aufzurufen und sich direkt dort an- bzw. abmelden zu können.

Die Funktion "interuniversitäre Prüfungsanmeldung" ermöglicht es NAWI Graz Studierenden, in einem Onlinesystem alle Prüfungstermine beider Unis aufzurufen und sich direkt dort an- bzw. abmelden zu können.

– == Anleitung zur Einrichtung der interuniversitären Prüfungsanmeldung ==

+ ==Anleitung zur Einrichtung der interuniversitären Prüfungsanmeldung==

–

+

""**1.** In eines der beiden Systeme einloggen"" ([https://online.uni-graz.at online.uni-graz.at] oder [https://online.tugraz.at/ online.tugraz.at]) und ""Persönliche Einstellungen anklicken"". "Das Beispiel zeigt die Kopplung in TUGRAZonline"[[Datei:Login TUGRAZonline.png|mini|512x512px|ohne]]

- # ""In eines der beiden Systeme einloggen"" ([https://online.uni-graz.at online.uni-graz.at] oder [https://online.tugraz.at/ online.tugraz.at]) und ""Persönliche Einstellungen anklicken"".
- "Das Beispiel zeigt die Kopplung in TUGRAZonline"

- 
- [[Datei:Login TUGRAZonline.png|links|mini|512x512px]]

- 
- 
- 
- 
- 
- 
- 
- 
- 
- 
- 
- 
- 
- 
- 
- 
- 
- 

Zeile 25:

Hinweis: "Die Kopplung ist unidirektional. Damit die Funktion in beiden Systemen besteht, muss sie auch umgekehrt in UNIGRAZonline einmalig eingerichtet werden."

- <br />
- [[Datei:Prüfungskopplung Anmeldung im Partnersystem.png|links|mini|605x605px]]

Zeile 14:

Hinweis: "Die Kopplung ist unidirektional. Damit die Funktion in beiden Systemen besteht, muss sie auch umgekehrt in UNIGRAZonline einmalig eingerichtet werden."

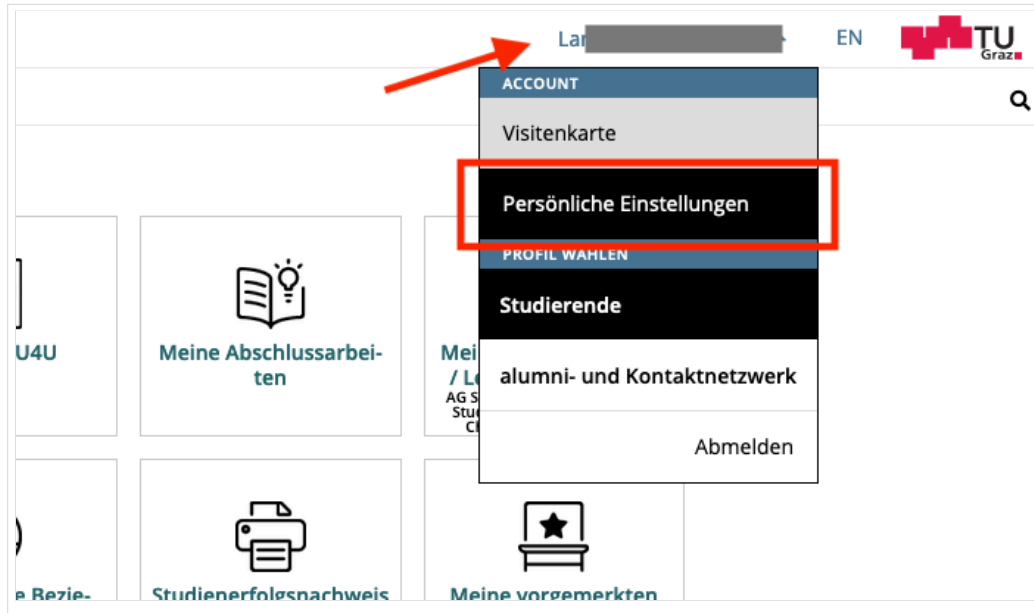


**Aktuelle Version vom 2. Oktober 2023, 12:31 Uhr**

## Seite 9 von 16

## Anleitung zur Einrichtung der interuniversitären Prüfungsanmeldung

**1. In eines der beiden Systeme einloggen** ([online.uni-graz.at](https://online.uni-graz.at) oder [online.tugraz.at](https://online.tugraz.at)) und **Persönliche Einstellungen** anklicken. *Das Beispiel zeigt die Kopplung in TUGRAZonline*



**2. Dann das zu koppelnde System auswählen** (hier UNIGRAZonline)



**3. Im Anmeldedialog den BenutzerInnennamen und Passwort von UNIGRAZonline eingeben**

Danach sind alle Prüfungstermine von UNIGRAZonline in TUGRAZonline in der Applikation "Alle Prüfungstermine" ersichtlich und man kann sich direkt dazu an- und wieder abmelden!

Hinweis: *Die Kopplung ist unidirektional. Damit die Funktion in beiden Systemen besteht, muss sie auch umgekehrt in UNIGRAZonline einmalig eingerichtet werden.*

Über UNIGRAZonline anmelden

Benutzername

Kennwort

UNIGRAZonline  
BenutzerInnenname und  
Passwort eingeben

Zugriff erlauben

Zugriff verweigern

 TUGRAZonline

Über die App

**4. Im Bedarfsfall kann diese Verbindung in den Persönlichen Einstellungen (Schritt 1) wieder entkoppelt werden.**

## Hauptseite/Online-Systeme/Interuniversitäre Prüfungsanmeldung: Unterschied zwischen den Versionen

Versionsgeschichte interaktiv durchsuchen

VisuellWikitext

**Version vom 15. Februar 2022, 17:47 Uhr**  
(**Quelltext anzeigen**)

323ba0e78bd817f7 ([Diskussion](#) | [Beiträge](#))

Markierung: **Visuelle Bearbeitung**

← [Zum vorherigen Versionsunterschied](#)

**Aktuelle Version vom 2. Oktober 2023, 12:31 Uhr** (**Quelltext anzeigen**)

323ba0e78bd817f7 ([Diskussion](#) | [Beiträge](#))

Markierung: 2017-Quelltext-Bearbeitung

(5 dazwischenliegende Versionen desselben Benutzers werden nicht angezeigt)

Zeile 1:	Zeile 1:
– <code>== Überblick ==</code>	+ <code>[[de:{{FULLPAGENAME}}]]</code>
	+ <code>[[en:index.php/Main Page /Online Systems/inter-university_exam_registration]]</code>
	+ <code>==Überblick==</code>
	+ <code>""Hinweis: Die interuniversitäre Anmeldung ist derzeit wegen VPN-Pflicht nicht in Betrieb!""</code>
	+
Die Funktion "interuniversitäre Prüfungsanmeldung" ermöglicht es NAWI Graz Studierenden, in einem Onlinesystem alle Prüfungstermine beider Unis aufzurufen und sich direkt dort an- bzw. abmelden zu können.	Die Funktion "interuniversitäre Prüfungsanmeldung" ermöglicht es NAWI Graz Studierenden, in einem Onlinesystem alle Prüfungstermine beider Unis aufzurufen und sich direkt dort an- bzw. abmelden zu können.
– <code>== Anleitung zur Einrichtung der interuniversitären Prüfungsanmeldung ==</code>	+ <code>==Anleitung zur Einrichtung der interuniversitären Prüfungsanmeldung==</code>
–	+ <code>""1. In eines der beiden Systeme einloggen"" ([https://online.uni-graz.at online.uni-graz.at] oder [https://online.tugraz.at/ online.tugraz.at]) und ""Persönliche Einstellungen anklicken"". "Das Beispiel zeigt die Kopplung in TUGRAZonline"[[Datei:Login TUGRAZonline.png mini 512x512px ohne]]</code>

---

---

---

---

—

---

---

---

■

\_\_\_\_\_

Hinweis: "Die Kopplung ist unidirektional. Damit die Funktion in beiden Systemen besteht, muss sie auch umgekehrt in UNIGRAZonline einmalig eingerichtet werden."

---

---

Seite 13 von 16

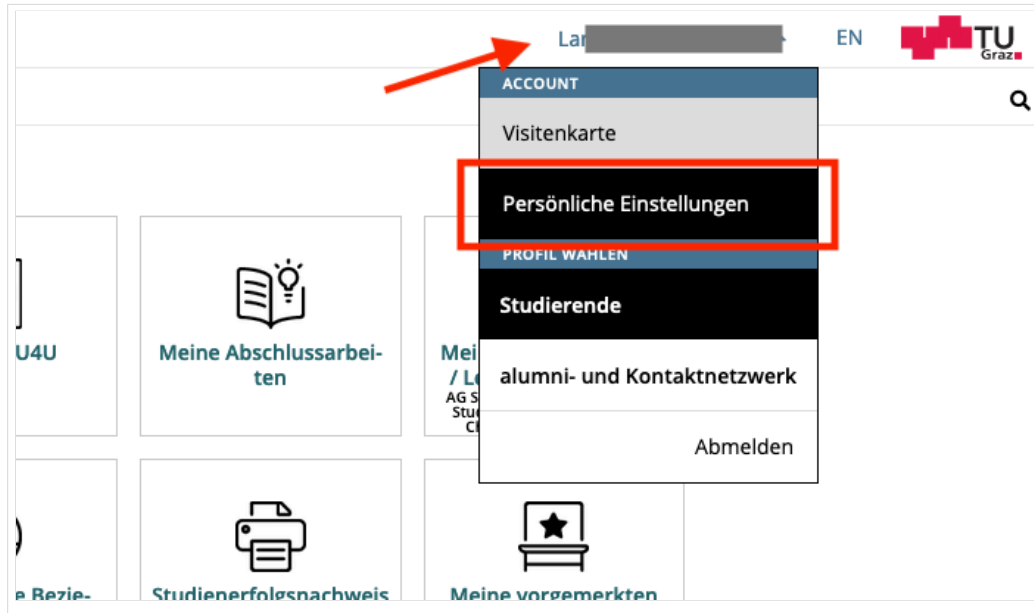
**Aktuelle Version vom 2. Oktober 2023, 12:31 Uhr**

***Hinweis: Die interuniversitäre Anmeldung ist derzeit wegen VPN-Pflicht nicht in Betrieb!***

Ausgabe: 17.05.2024

## Anleitung zur Einrichtung der interuniversitären Prüfungsanmeldung

**1. In eines der beiden Systeme einloggen** ([online.uni-graz.at](https://online.uni-graz.at) oder [online.tugraz.at](https://online.tugraz.at)) und **Persönliche Einstellungen** anklicken. *Das Beispiel zeigt die Kopplung in TUGRAZonline*



**2. Dann das zu koppelnde System auswählen** (hier UNIGRAZonline)



**3. Im Anmeldedialog den BenutzerInnennamen und Passwort von UNIGRAZonline eingeben**

Danach sind alle Prüfungstermine von UNIGRAZonline in TUGRAZonline in der Applikation "Alle Prüfungstermine" ersichtlich und man kann sich direkt dazu an- und wieder abmelden!

Hinweis: *Die Kopplung ist unidirektional. Damit die Funktion in beiden Systemen besteht, muss sie auch umgekehrt in UNIGRAZonline einmalig eingerichtet werden.*

Über UNIGRAZonline anmelden

Benutzername

Kennwort

UNIGRAZonline  
BenutzerInnenname und  
Passwort eingeben

Zugriff erlauben

Zugriff verweigern

 TUGRAZonline

Über die App

**4. Im Bedarfsfall kann diese Verbindung in den Persönlichen Einstellungen (Schritt 1) wieder entkoppelt werden.**