

Inhaltsverzeichnis

1. Hauptseite/Online-Systeme/Interuniversitäre Prüfungsanmeldung	12
2. Benutzer:323ba0e78bd817f7	7

Hauptseite/Online-Systeme/Interuniversitäre Prüfungsanmeldung

[Versionsgeschichte interaktiv durchsuchen](#)

[VisuellWikitext](#)

Version vom 15. Februar 2022, 17:47 Uhr
([Quelltext anzeigen](#))

323ba0e78bd817f7 ([Diskussion](#) | [Beiträge](#))

Markierung: [Visuelle Bearbeitung](#)

[← Zum vorherigen Versionsunterschied](#)

Aktuelle Version vom 2. Oktober 2023, 12:31 Uhr ([Quelltext anzeigen](#))

323ba0e78bd817f7 ([Diskussion](#) | [Beiträge](#))

Markierung: 2017-Quelltext-Bearbeitung

(4 dazwischenliegende Versionen desselben Benutzers werden nicht angezeigt)

Zeile 1:

==Überblick==

Die Funktion "interuniversitäre Prüfungsanmeldung" ermöglicht es NAWI Graz Studierenden, in einem Onlinesystem alle Prüfungstermine beider Unis aufzurufen und sich direkt dort an- bzw. abmelden zu können.

==Anleitung zur Einrichtung der interuniversitären Prüfungsanmeldung==

-

Zeile 1:

+ **[[de:{{FULLPAGENAME}}]]**

+ **[[en:index.php/Main Page /Online Systems/inter-university_exam_registration]]**

==Überblick==

+ **""Hinweis: Die interuniversitäre Anmeldung ist derzeit wegen VPN-Pflicht nicht in Betrieb!""**

+

Die Funktion "interuniversitäre Prüfungsanmeldung" ermöglicht es NAWI Graz Studierenden, in einem Onlinesystem alle Prüfungstermine beider Unis aufzurufen und sich direkt dort an- bzw. abmelden zu können.

==Anleitung zur Einrichtung der interuniversitären Prüfungsanmeldung==

+

1. In eines der beiden Systeme einloggen" ([https://online.uni-graz.at online.uni-graz.at] oder [https://online.tugraz.at/ online.tugraz.at]) und "Persönliche Einstellungen anklicken". "Das Beispiel zeigt die Kopplung in TUGRAZonline"[[Datei:Login TUGRAZonline.png|mini|512x512px|**ohne**]]

- #""In eines der beiden Systeme einloggen"" ([https://online.uni-graz.at online.uni-graz.at] oder [https://online.tugraz.at/ online.tugraz.at]) und ""Persönliche Einstellungen anklicken"". "Das Beispiel zeigt die Kopplung in TUGRAZonline"

-
- [[Datei:Login TUGRAZonline.png|links|mini|512x512px]]
-
-
-
-
-
-
-
-
-
-
-
-
-

Zeile 26:

Hinweis: "Die Kopplung ist unidirektional. Damit die Funktion in beiden Systemen besteht, muss sie auch umgekehrt in UNIGRAZonline einmalig eingerichtet werden."

- **
**

Zeile 14:

Hinweis: "Die Kopplung ist unidirektional. Damit die Funktion in beiden Systemen besteht, muss sie auch umgekehrt in UNIGRAZonline einmalig eingerichtet werden."

<div>–</div> <div>[[Datei:Prüfungskopplung Anmeldung im Partnersystem.png links mini 605x605px]]</div>	
–	
–	
–	
–	
–	
–	
–	
–	
–	
–	
–	
–	
–	
–	
–	
–	
–	
–	
–	
<div>–</div> <div>4. Optional: Sofern nicht mehr erwünscht, kann diese Verbindung wieder unter den persönlichen Einstellungen entkoppelt werden.</div>	<div>+</div> <div>[[Datei:Prüfungskopplung Anmeldung im Partnersystem.png mini 605x605px ohne]]</div>
–	
–	
–	
–	
–	
–	

Aktuelle Version vom 2. Oktober 2023, 12:31 Uhr

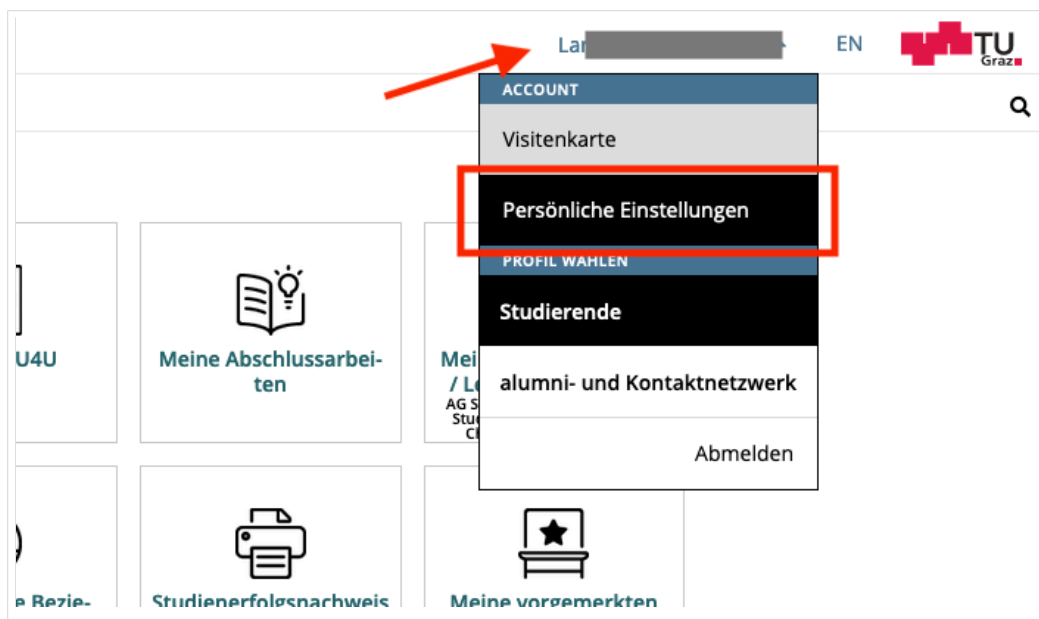
Überblick

Hinweis: Die interuniversitäre Anmeldung ist derzeit wegen VPN-Pflicht nicht in Betrieb!

Die Funktion *interuniversitäre Prüfungsanmeldung* ermöglicht es NAWI Graz Studierenden, in einem Onlinesystem alle Prüfungstermine beider Unis aufzurufen und sich direkt dort an- bzw. abmelden zu können.

Anleitung zur Einrichtung der interuniversitären Prüfungsanmeldung

1. In eines der beiden Systeme einloggen (online.uni-graz.at oder online.tugraz.at) und **Persönliche Einstellungen** anklicken. Das Beispiel zeigt die Kopplung in TUGRAZonline



2. Dann das zu koppelnde System auswählen (hier UNIGRAZonline)



3. Im Anmeldedialog den BenutzerInnennamen und Passwort von UNIGRAZonline eingeben

Danach sind alle Prüfungstermine von UNIGRAZonline in TUGRAZonline in der Applikation "Alle Prüfungstermine" ersichtlich und man kann sich direkt dazu an- und wieder abmelden!

Hinweis: *Die Kopplung ist unidirektional. Damit die Funktion in beiden Systemen besteht, muss sie auch umgekehrt in UNIGRAZonline einmalig eingerichtet werden.*

Über UNIGRAZonline anmelden

Benutzername

Kennwort

UNIGRAZonline
BenutzerInnenname und
Passwort eingeben

Zugriff erlauben

Zugriff verweigern

 TUGRAZonline

Über die App

4. Im Bedarfsfall kann diese Verbindung in den Persönlichen Einstellungen (Schritt 1) wieder entkoppelt werden.

Hauptseite/Online-Systeme/Interuniversitäre Prüfungsanmeldung: Unterschied zwischen den Versionen

Versionsgeschichte interaktiv durchsuchen

VisuellWikitext

Version vom 15. Februar 2022, 17:47 Uhr
(**Quelltext anzeigen**)

323ba0e78bd817f7 ([Diskussion](#) | [Beiträge](#))

Markierung: **Visuelle Bearbeitung**

← [Zum vorherigen Versionsunterschied](#)

Aktuelle Version vom 2. Oktober 2023, 12:31 Uhr (**Quelltext anzeigen**)

323ba0e78bd817f7 ([Diskussion](#) | [Beiträge](#))

Markierung: 2017-Quelltext-Bearbeitung

(4 dazwischenliegende Versionen desselben Benutzers werden nicht angezeigt)

Zeile 1:

==Überblick==

Die Funktion "interuniversitäre Prüfungsanmeldung" ermöglicht es NAWI Graz Studierenden, in einem Onlinesystem alle Prüfungstermine beider Unis aufzurufen und sich direkt dort an- bzw. abmelden zu können.

==Anleitung zur Einrichtung der interuniversitären Prüfungsanmeldung==

-

Zeile 1:

+ **[[de:{{FULLPAGENAME}}]]**

+ **[[en:index.php/Main Page /Online Systems/inter-university_exam_registration]]**

==Überblick==

+ **""Hinweis: Die interuniversitäre Anmeldung ist derzeit wegen VPN-Pflicht nicht in Betrieb!""**

+

Die Funktion "interuniversitäre Prüfungsanmeldung" ermöglicht es NAWI Graz Studierenden, in einem Onlinesystem alle Prüfungstermine beider Unis aufzurufen und sich direkt dort an- bzw. abmelden zu können.

==Anleitung zur Einrichtung der interuniversitären Prüfungsanmeldung==

+

1. In eines der beiden Systeme einloggen" ([https://online.uni-graz.at online.uni-graz.at] oder [https://online.tugraz.at/ online.tugraz.at]) und "Persönliche Einstellungen anklicken". "Das Beispiel zeigt die Kopplung in TUGRAZonline"[[Datei:Login TUGRAZonline.png|mini|512x512px|**ohne**]]

- #""In eines der beiden Systeme einloggen"" ([https://online.uni-graz.at online.uni-graz.at] oder [https://online.tugraz.at/ online.tugraz.at]) und ""Persönliche Einstellungen anklicken"". "Das Beispiel zeigt die Kopplung in TUGRAZonline"

-
- [[Datei:Login TUGRAZonline.png|links|mini|512x512px]]
-
-
-
-
-
-
-
-
-
-
-
-
-

Zeile 26:

Hinweis: "Die Kopplung ist unidirektional. Damit die Funktion in beiden Systemen besteht, muss sie auch umgekehrt in UNIGRAZonline einmalig eingerichtet werden."

- **
**

Zeile 14:

Hinweis: "Die Kopplung ist unidirektional. Damit die Funktion in beiden Systemen besteht, muss sie auch umgekehrt in UNIGRAZonline einmalig eingerichtet werden."

[[Datei:Prüfunaskopplung Anmeldung im Partnersystem.png|links|mini|605x605px]]

**
**

4. Optional: Sofern nicht mehr erwünscht, kann diese Verbindung wieder unter den persönlichen Einstellungen entkoppelt werden.

**
**

+ [[Datei:Prüfunaskopplung Anmeldung im Partnersystem.png|mini|605x605px|ohne]]

+ '''4. Im Bedarfsfall kann diese Verbindung in den Persönlichen Einstellungen (Schritt 1) wieder entkoppelt werden.'''

Aktuelle Version vom 2. Oktober 2023, 12:31 Uhr

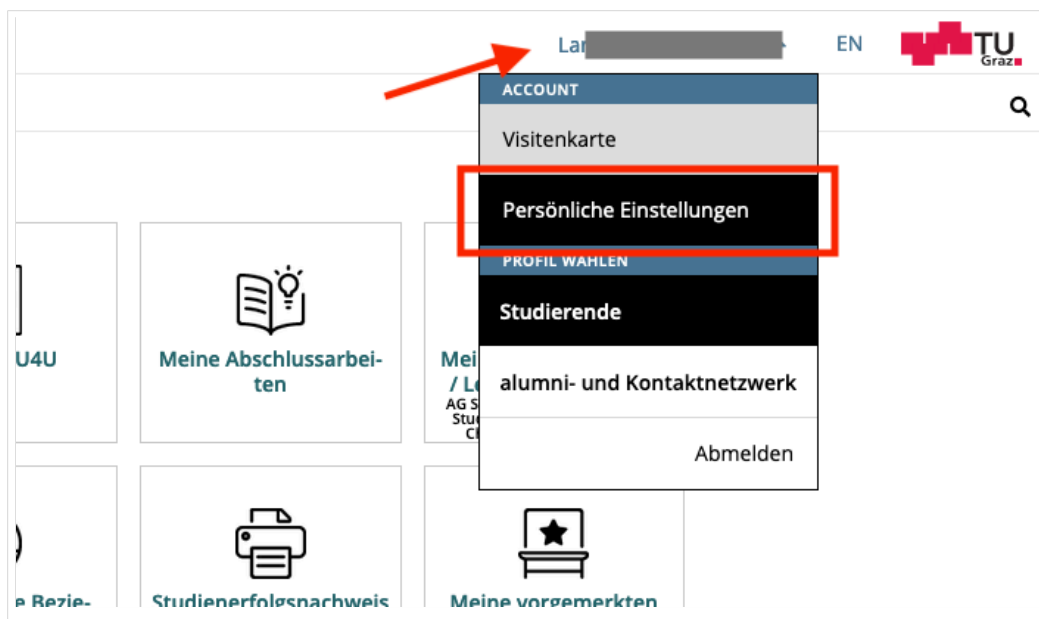
Überblick

Hinweis: Die interuniversitäre Anmeldung ist derzeit wegen VPN-Pflicht nicht in Betrieb!

Die Funktion *interuniversitäre Prüfungsanmeldung* ermöglicht es NAWI Graz Studierenden, in einem Onlinesystem alle Prüfungstermine beider Unis aufzurufen und sich direkt dort an- bzw. abmelden zu können.

Anleitung zur Einrichtung der interuniversitären Prüfungsanmeldung

1. In eines der beiden Systeme einloggen (online.uni-graz.at oder online.tugraz.at) und **Persönliche Einstellungen anklicken**. Das Beispiel zeigt die Kopplung in TUGRAZonline



2. Dann das zu koppelnde System auswählen (hier UNIGRAZonline)



3. Im Anmeldedialog den BenutzerInnennamen und Passwort von UNIGRAZonline eingeben

Danach sind alle Prüfungstermine von UNIGRAZonline in TUGRAZonline in der Applikation "Alle Prüfungstermine" ersichtlich und man kann sich direkt dazu an- und wieder abmelden!

Hinweis: *Die Kopplung ist unidirektional. Damit die Funktion in beiden Systemen besteht, muss sie auch umgekehrt in UNIGRAZonline einmalig eingerichtet werden.*

Über UNIGRAZonline anmelden

Benutzername

Kennwort

UNIGRAZonline
BenutzerInnenname und
Passwort eingeben

Zugriff erlauben

Zugriff verweigern

 TUGRAZonline

Über die App

4. Im Bedarfsfall kann diese Verbindung in den Persönlichen Einstellungen (Schritt 1) wieder entkoppelt werden.

Hauptseite/Online-Systeme/Interuniversitäre Prüfungsanmeldung: Unterschied zwischen den Versionen

Versionsgeschichte interaktiv durchsuchen

VisuellWikitext

Version vom 15. Februar 2022, 17:47 Uhr
(**Quelltext anzeigen**)

323ba0e78bd817f7 ([Diskussion](#) | [Beiträge](#))

Markierung: **Visuelle Bearbeitung**

← [Zum vorherigen Versionsunterschied](#)

Aktuelle Version vom 2. Oktober 2023, 12:31 Uhr (**Quelltext anzeigen**)

323ba0e78bd817f7 ([Diskussion](#) | [Beiträge](#))

Markierung: 2017-Quelltext-Bearbeitung

(4 dazwischenliegende Versionen desselben Benutzers werden nicht angezeigt)

Zeile 1:

==Überblick==

Die Funktion "interuniversitäre Prüfungsanmeldung" ermöglicht es NAWI Graz Studierenden, in einem Onlinesystem alle Prüfungstermine beider Unis aufzurufen und sich direkt dort an- bzw. abmelden zu können.

==Anleitung zur Einrichtung der interuniversitären Prüfungsanmeldung==

–

Zeile 1:

+ **[[de:{{FULLPAGENAME}}]]**

+ **[[en:index.php/Main Page /Online Systems/inter-university_exam_registration]]**

==Überblick==

+ **""Hinweis: Die interuniversitäre Anmeldung ist derzeit wegen VPN-Pflicht nicht in Betrieb!""**

+

Die Funktion "interuniversitäre Prüfungsanmeldung" ermöglicht es NAWI Graz Studierenden, in einem Onlinesystem alle Prüfungstermine beider Unis aufzurufen und sich direkt dort an- bzw. abmelden zu können.

==Anleitung zur Einrichtung der interuniversitären Prüfungsanmeldung==

+

1. In eines der beiden Systeme einloggen" ([https://online.uni-graz.at online.uni-graz.at] oder [https://online.tugraz.at/ online.tugraz.at]) und "Persönliche Einstellungen anklicken". "Das Beispiel zeigt die Kopplung in TUGRAZonline"[[Datei:Login TUGRAZonline.png|mini|512x512px|**ohne**]]

#""In eines der beiden Systeme einloggen"" ([https://online.uni-graz.at online.uni-graz.at] oder [https://online.tugraz.at/ online.tugraz.at]) und ""Persönliche Einstellungen anklicken"". "Das Beispiel zeigt die Kopplung in TUGRAZonline"

[[Datei:Login TUGRAZonline.png|links|mini|512x512px]]

Zeile 26:

Hinweis: "Die Kopplung ist unidirektional. Damit die Funktion in beiden Systemen besteht, muss sie auch umgekehrt in UNIGRAZonline einmalig eingerichtet werden."

Zeile 14:

Hinweis: "Die Kopplung ist unidirektional. Damit die Funktion in beiden Systemen besteht, muss sie auch umgekehrt in UNIGRAZonline einmalig eingerichtet werden."

Diagram illustrating the structure of a document, showing a sequence of elements and their corresponding content blocks.

The diagram is organized into two main columns, separated by a plus sign (+), indicating a sequence of elements.

Left Column (Elements):

- Element 1: A block containing the text: **[[Datei:Prüfunaskopplung Anmeldung im Partnersystem.png|links|mini|605x605px]]**
- Element 2: A block containing the text: **
**
- Element 3: A block containing the text: **4. Optional: Sofern nicht mehr erwünscht, kann diese Verbindung wieder unter den persönlichen Einstellungen entkoppelt werden.**
- Element 4: A block containing the text: **
**

Right Column (Content Blocks):

- Block 1: A block containing the text: **[[Datei:Prüfunaskopplung Anmeldung im Partnersystem.png|mini|605x605px|ohne]]**
- Block 2: A block containing the text: **4. Im Bedarfsfall kann diese Verbindung in den Persönlichen Einstellungen (Schritt 1) wieder entkoppelt werden.**

The diagram shows that the elements on the left correspond to the content blocks on the right, with the plus sign indicating a sequence or concatenation of these elements.

Aktuelle Version vom 2. Oktober 2023, 12:31 Uhr

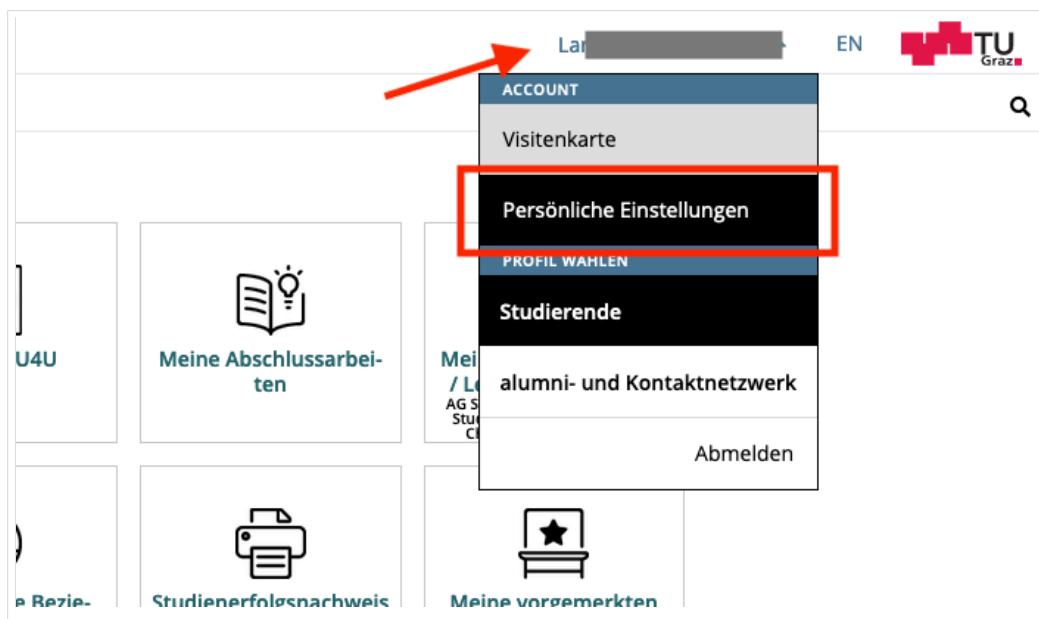
Überblick

Hinweis: Die interuniversitäre Anmeldung ist derzeit wegen VPN-Pflicht nicht in Betrieb!

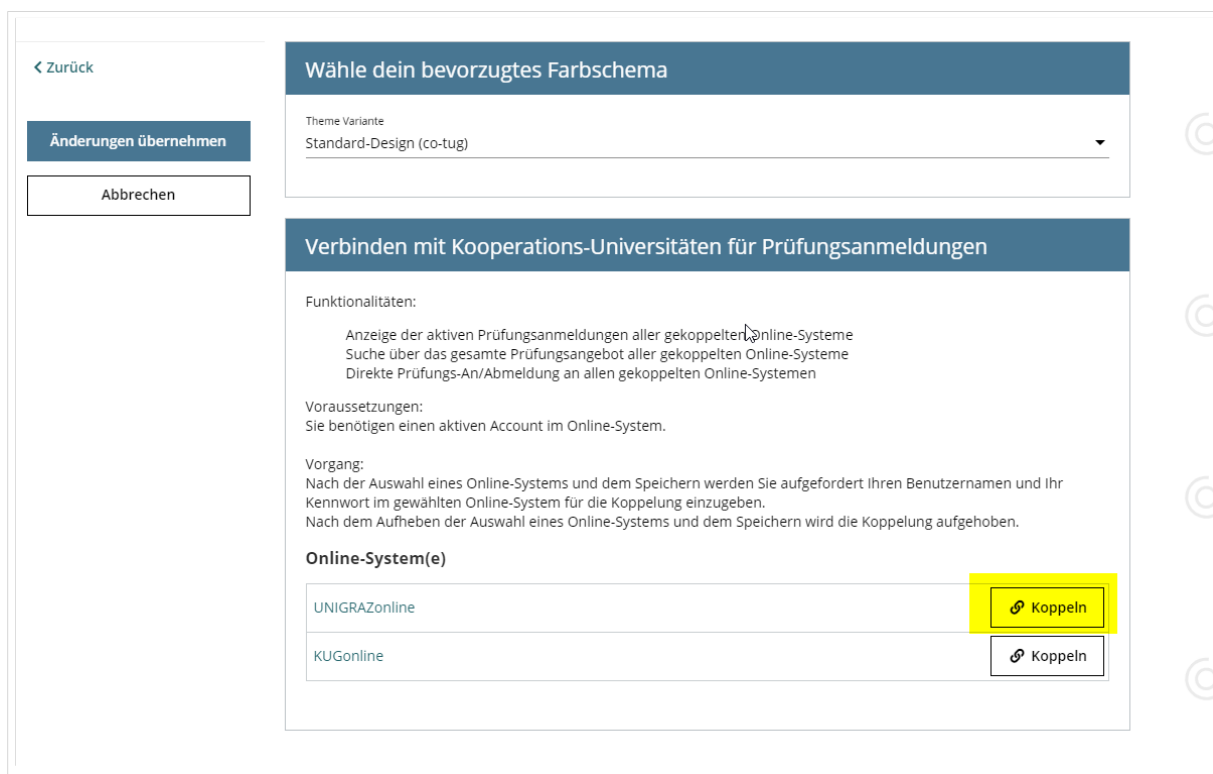
Die Funktion *interuniversitäre Prüfungsanmeldung* ermöglicht es NAWI Graz Studierenden, in einem Onlinesystem alle Prüfungstermine beider Unis aufzurufen und sich direkt dort an- bzw. abmelden zu können.

Anleitung zur Einrichtung der interuniversitären Prüfungsanmeldung

1. In eines der beiden Systeme einloggen (online.uni-graz.at oder online.tugraz.at) und **Persönliche Einstellungen** anklicken. Das Beispiel zeigt die Kopplung in TUGRAZonline



2. Dann das zu koppelnde System auswählen (hier UNIGRAZonline)



3. Im Anmeldedialog den BenutzerInnennamen und Passwort von UNIGRAZonline eingeben

Danach sind alle Prüfungstermine von UNIGRAZonline in TUGRAZonline in der Applikation "Alle Prüfungstermine" ersichtlich und man kann sich direkt dazu an- und wieder abmelden!

Hinweis: *Die Kopplung ist unidirektional. Damit die Funktion in beiden Systemen besteht, muss sie auch umgekehrt in UNIGRAZonline einmalig eingerichtet werden.*

Über UNIGRAZonline anmelden

Benutzername

Kennwort

UNIGRAZonline
BenutzerInnenname und
Passwort eingeben

Zugriff erlauben

Zugriff verweigern

 TUGRAZonline

Über die App

4. Im Bedarfsfall kann diese Verbindung in den Persönlichen Einstellungen (Schritt 1) wieder entkoppelt werden.