

## Inhaltsverzeichnis

1. Hauptseite/Online-Systeme/Interuniversitäre Prüfungsanmeldung .....	12
2. Benutzer:323ba0e78bd817f7 .....	7

## Hauptseite/Online-Systeme/Interuniversitäre Prüfungsanmeldung

[Versionsgeschichte interaktiv durchsuchen](#)

[VisuellWikitext](#)

**Version vom 15. Februar 2022, 17:49 Uhr**  
(**Quelltext anzeigen**)

323ba0e78bd817f7 ([Diskussion](#) | [Beiträge](#))

Markierung: [Visuelle Bearbeitung](#)

[← Zum vorherigen Versionsunterschied](#)

**Aktuelle Version vom 2. Oktober 2023, 12:31 Uhr** (**Quelltext anzeigen**)

323ba0e78bd817f7 ([Diskussion](#) | [Beiträge](#))

Markierung: 2017-Quelltext-Bearbeitung

(2 dazwischenliegende Versionen desselben Benutzers werden nicht angezeigt)

**Zeile 1:**

==Überblick==

Die Funktion "interuniversitäre Prüfungsanmeldung" ermöglicht es NAWI Graz Studierenden, in einem Onlinesystem alle Prüfungstermine beider Unis aufzurufen und sich direkt dort an- bzw. abmelden zu können.

==Anleitung zur Einrichtung der interuniversitären Prüfungsanmeldung==

-

**Zeile 1:**

+ **[[de:{{FULLPAGENAME}}]]**

+ **[[en:index.php/Main Page /Online Systems/inter-university\_exam\_registration]]**

==Überblick==

+ **""Hinweis: Die interuniversitäre Anmeldung ist derzeit wegen VPN-Pflicht nicht in Betrieb!""**

+

Die Funktion "interuniversitäre Prüfungsanmeldung" ermöglicht es NAWI Graz Studierenden, in einem Onlinesystem alle Prüfungstermine beider Unis aufzurufen und sich direkt dort an- bzw. abmelden zu können.

==Anleitung zur Einrichtung der interuniversitären Prüfungsanmeldung==

+

**1.** In eines der beiden Systeme einloggen" ([https://online.uni-graz.at online.uni-graz.at] oder [https://online.tugraz.at/ online.tugraz.at]) und "Persönliche Einstellungen anklicken". "Das Beispiel zeigt die Kopplung in TUGRAZonline"[[Datei:Login TUGRAZonline.png|mini|512x512px|**ohne**]]

- #""In eines der beiden Systeme einloggen"" ([https://online.uni-graz.at online.uni-graz.at] oder [https://online.tugraz.at/ online.tugraz.at]) und ""Persönliche Einstellungen anklicken"". "Das Beispiel zeigt die Kopplung in TUGRAZonline"

- 
- [[Datei:Login TUGRAZonline.png|links|mini|512x512px]]

- 
- 
- 
- 
- 
- 
- 
- 
- 
- 
- 
- 
- 
- 

**Zeile 31:**

""4. Im Bedarfsfall kann diese Verbindung in den Persönlichen Einstellungen (Schritt 1) wieder entkoppelt werden.""

- 
- 
- 

**Zeile 19:**

""4. Im Bedarfsfall kann diese Verbindung in den Persönlichen Einstellungen (Schritt 1) wieder entkoppelt werden.""

-	<div>&lt;br /&gt;</div>
-	<div></div>
-	<div></div>
-	<div></div>
-	<div></div>
-	<div></div>
-	<div></div>
-	<div></div>
-	<div></div>
-	<div></div>
-	<div></div>
-	<div></div>
-	<div></div>
-	<div></div>
-	<div>&lt;br /&gt;</div>
-	<div></div>
-	<div></div>
-	<div></div>
-	<div>4. Optional: Sofern nicht mehr erwünscht, kann diese Verbindung wieder unter den persönlichen Einstellungen entkoppelt werden.</div>
-	<div></div>
-	<div></div>
-	<div>&lt;br /&gt;</div>

---

**Aktuelle Version vom 2. Oktober 2023, 12:31 Uhr**

---

## Überblick

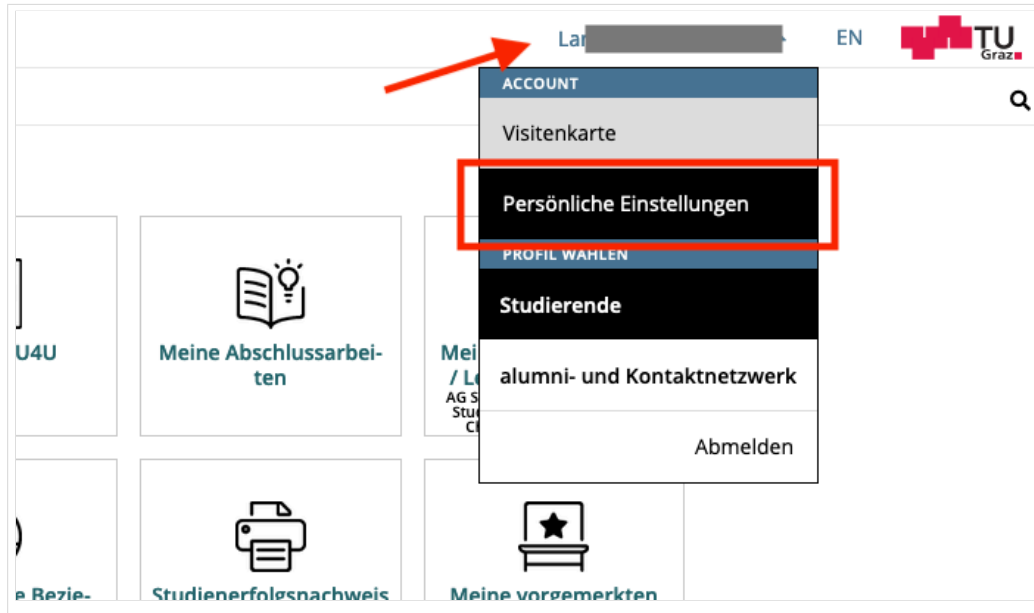
---

***Hinweis: Die interuniversitäre Anmeldung ist derzeit wegen VPN-Pflicht nicht in Betrieb!***

Die Funktion *interuniversitäre Prüfungsanmeldung* ermöglicht es NAWI Graz Studierenden, in einem Onlinesystem alle Prüfungstermine beider Unis aufzurufen und sich direkt dort an- bzw. abmelden zu können.

## Anleitung zur Einrichtung der interuniversitären Prüfungsanmeldung

**1. In eines der beiden Systeme einloggen** ([online.uni-graz.at](https://online.uni-graz.at) oder [online.tugraz.at](https://online.tugraz.at)) und **Persönliche Einstellungen** anklicken. *Das Beispiel zeigt die Kopplung in TUGRAZonline*



**2. Dann das zu koppelnde System auswählen** (hier UNIGRAZonline)



**3. Im Anmeldedialog den BenutzerInnennamen und Passwort von UNIGRAZonline eingeben**

Danach sind alle Prüfungstermine von UNIGRAZonline in TUGRAZonline in der Applikation "Alle Prüfungstermine" ersichtlich und man kann sich direkt dazu an- und wieder abmelden!

Hinweis: *Die Kopplung ist unidirektional. Damit die Funktion in beiden Systemen besteht, muss sie auch umgekehrt in UNIGRAZonline einmalig eingerichtet werden.*

Über UNIGRAZonline anmelden

Benutzername

Kennwort

UNIGRAZonline  
BenutzerInnenname und  
Passwort eingeben

Zugriff erlauben

Zugriff verweigern

 TUGRAZonline

Über die App

**4. Im Bedarfsfall kann diese Verbindung in den Persönlichen Einstellungen (Schritt 1) wieder entkoppelt werden.**

## Hauptseite/Online-Systeme/Interuniversitäre Prüfungsanmeldung: Unterschied zwischen den Versionen

Versionsgeschichte interaktiv durchsuchen

VisuellWikitext

**Version vom 15. Februar 2022, 17:49 Uhr**  
(**Quelltext anzeigen**)

323ba0e78bd817f7 ([Diskussion](#) | [Beiträge](#))

Markierung: **Visuelle Bearbeitung**

← [Zum vorherigen Versionsunterschied](#)

**Aktuelle Version vom 2. Oktober 2023, 12:31 Uhr** (**Quelltext anzeigen**)

323ba0e78bd817f7 ([Diskussion](#) | [Beiträge](#))

Markierung: 2017-Quelltext-Bearbeitung

(2 dazwischenliegende Versionen desselben Benutzers werden nicht angezeigt)

**Zeile 1:**

==Überblick==

Die Funktion "interuniversitäre Prüfungsanmeldung" ermöglicht es NAWI Graz Studierenden, in einem Onlinesystem alle Prüfungstermine beider Unis aufzurufen und sich direkt dort an- bzw. abmelden zu können.

==Anleitung zur Einrichtung der interuniversitären Prüfungsanmeldung==

–

**Zeile 1:**

+ **[[de:{{FULLPAGENAME}}]]**

+ **[[en:index.php/Main Page /Online Systems/inter-university\_exam\_registration]]**

==Überblick==

+ **""Hinweis: Die interuniversitäre Anmeldung ist derzeit wegen VPN-Pflicht nicht in Betrieb!""**

+

Die Funktion "interuniversitäre Prüfungsanmeldung" ermöglicht es NAWI Graz Studierenden, in einem Onlinesystem alle Prüfungstermine beider Unis aufzurufen und sich direkt dort an- bzw. abmelden zu können.

==Anleitung zur Einrichtung der interuniversitären Prüfungsanmeldung==

+

**1.** In eines der beiden Systeme einloggen" ([https://online.uni-graz.at online.uni-graz.at] oder [https://online.tugraz.at/ online.tugraz.at]) und "Persönliche Einstellungen anklicken". "Das Beispiel zeigt die Kopplung in TUGRAZonline"[[Datei:Login TUGRAZonline.png|mini|512x512px|**ohne**]]

- #""In eines der beiden Systeme einloggen"" ([https://online.uni-graz.at online.uni-graz.at] oder [https://online.tugraz.at/ online.tugraz.at]) und ""Persönliche Einstellungen anklicken"". "Das Beispiel zeigt die Kopplung in TUGRAZonline"

- 
- [[Datei:Login TUGRAZonline.png|links|mini|512x512px]]

- 
- 
- 
- 
- 
- 
- 
- 
- 
- 
- 
- 
- 
- 

**Zeile 31:**

""4. Im Bedarfsfall kann diese Verbindung in den Persönlichen Einstellungen (Schritt 1) wieder entkoppelt werden.""

- 
- 
- 

**Zeile 19:**

""4. Im Bedarfsfall kann diese Verbindung in den Persönlichen Einstellungen (Schritt 1) wieder entkoppelt werden.""



-	<div>&lt;br /&gt;</div>
-	<div></div>
-	<div></div>
-	<div></div>
-	<div></div>
-	<div></div>
-	<div></div>
-	<div></div>
-	<div></div>
-	<div></div>
-	<div></div>
-	<div></div>
-	<div></div>
-	<div></div>
-	<div>&lt;br /&gt;</div>
-	<div></div>
-	<div></div>
-	<div></div>
-	<div>4. Optional: Sofern nicht mehr erwünscht, kann diese Verbindung wieder unter den persönlichen Einstellungen entkoppelt werden.</div>
-	<div></div>
-	<div></div>
-	<div>&lt;br /&gt;</div>

---

**Aktuelle Version vom 2. Oktober 2023, 12:31 Uhr**

---

## Überblick

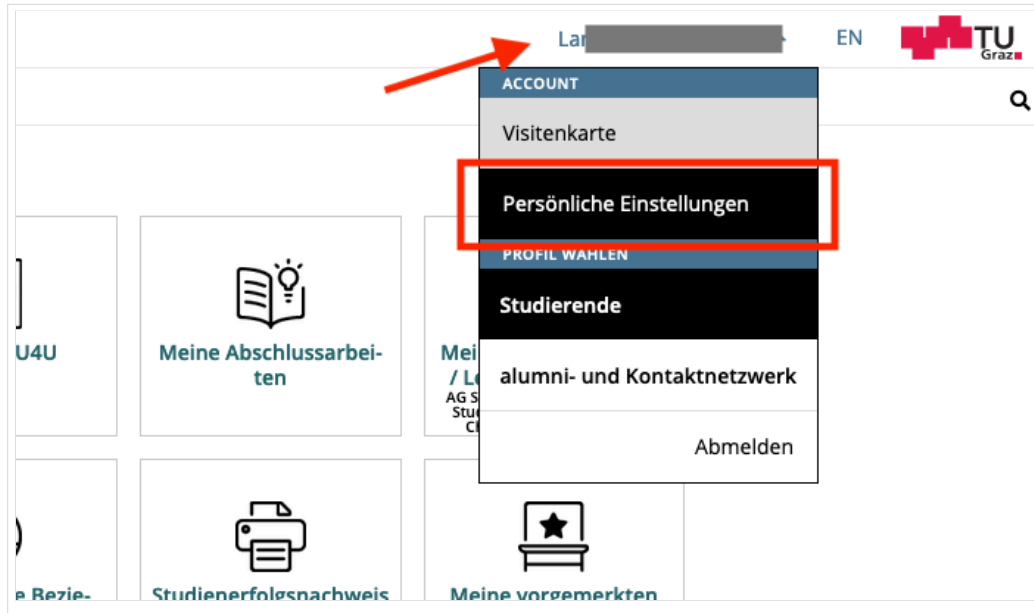
---

***Hinweis: Die interuniversitäre Anmeldung ist derzeit wegen VPN-Pflicht nicht in Betrieb!***

Die Funktion *interuniversitäre Prüfungsanmeldung* ermöglicht es NAWI Graz Studierenden, in einem Onlinesystem alle Prüfungstermine beider Unis aufzurufen und sich direkt dort an- bzw. abmelden zu können.

## Anleitung zur Einrichtung der interuniversitären Prüfungsanmeldung

**1. In eines der beiden Systeme einloggen** ([online.uni-graz.at](https://online.uni-graz.at) oder [online.tugraz.at](https://online.tugraz.at)) und **Persönliche Einstellungen** anklicken. *Das Beispiel zeigt die Kopplung in TUGRAZonline*



**2. Dann das zu koppelnde System auswählen** (hier UNIGRAZonline)



**3. Im Anmeldedialog den BenutzerInnennamen und Passwort von UNIGRAZonline eingeben**

Danach sind alle Prüfungstermine von UNIGRAZonline in TUGRAZonline in der Applikation "Alle Prüfungstermine" ersichtlich und man kann sich direkt dazu an- und wieder abmelden!

Hinweis: *Die Kopplung ist unidirektional. Damit die Funktion in beiden Systemen besteht, muss sie auch umgekehrt in UNIGRAZonline einmalig eingerichtet werden.*

Über UNIGRAZonline anmelden

Benutzername

Kennwort

UNIGRAZonline  
BenutzerInnenname und  
Passwort eingeben

Zugriff erlauben

Zugriff verweigern

 TUGRAZonline

Über die App

**4. Im Bedarfsfall kann diese Verbindung in den Persönlichen Einstellungen (Schritt 1) wieder entkoppelt werden.**

## Hauptseite/Online-Systeme/Interuniversitäre Prüfungsanmeldung: Unterschied zwischen den Versionen

Versionsgeschichte interaktiv durchsuchen

VisuellWikitext

**Version vom 15. Februar 2022, 17:49 Uhr**  
(**Quelltext anzeigen**)

323ba0e78bd817f7 ([Diskussion](#) | [Beiträge](#))

Markierung: **Visuelle Bearbeitung**

← [Zum vorherigen Versionsunterschied](#)

**Aktuelle Version vom 2. Oktober 2023, 12:31 Uhr** (**Quelltext anzeigen**)

323ba0e78bd817f7 ([Diskussion](#) | [Beiträge](#))

Markierung: 2017-Quelltext-Bearbeitung

(2 dazwischenliegende Versionen desselben Benutzers werden nicht angezeigt)

**Zeile 1:**

==Überblick==

Die Funktion "interuniversitäre Prüfungsanmeldung" ermöglicht es NAWI Graz Studierenden, in einem Onlinesystem alle Prüfungstermine beider Unis aufzurufen und sich direkt dort an- bzw. abmelden zu können.

==Anleitung zur Einrichtung der interuniversitären Prüfungsanmeldung==

–

**Zeile 1:**

+ **[[de:{{FULLPAGENAME}}]]**

+ **[[en:index.php/Main Page /Online Systems/inter-university\_exam\_registration]]**

==Überblick==

+ **""Hinweis: Die interuniversitäre Anmeldung ist derzeit wegen VPN-Pflicht nicht in Betrieb!""**

+

Die Funktion "interuniversitäre Prüfungsanmeldung" ermöglicht es NAWI Graz Studierenden, in einem Onlinesystem alle Prüfungstermine beider Unis aufzurufen und sich direkt dort an- bzw. abmelden zu können.

==Anleitung zur Einrichtung der interuniversitären Prüfungsanmeldung==

+

**""1.** In eines der beiden Systeme einloggen"" ([https://online.uni-graz.at online.uni-graz.at] oder [https://online.tugraz.at/ online.tugraz.at]) und **""Persönliche Einstellungen anklicken""**. **""Das Beispiel zeigt die Kopplung in TUGRAZonline""**[[Datei:Login TUGRAZonline.png|mini|512x512px|**ohne**]]

- #""In eines der beiden Systeme einloggen"" ([https://online.uni-graz.at online.uni-graz.at] oder [https://online.tugraz.at/ online.tugraz.at]) und ""Persönliche Einstellungen anklicken"". "Das Beispiel zeigt die Kopplung in TUGRAZonline"

- 
- [[Datei:Login TUGRAZonline.png|links|mini|512x512px]]

- 
- 
- 
- 
- 
- 
- 
- 
- 
- 
- 
- 
- 
- 

**Zeile 31:**

""4. Im Bedarfsfall kann diese Verbindung in den Persönlichen Einstellungen (Schritt 1) wieder entkoppelt werden.""

- 
- 
- 

**Zeile 19:**

""4. Im Bedarfsfall kann diese Verbindung in den Persönlichen Einstellungen (Schritt 1) wieder entkoppelt werden.""

–

–

–

–

–

–

–

–

–

–

–

–

–

–

–

–

– **4. Optional: Sofern nicht mehr erwünscht, kann diese Verbindung wieder unter den persönlichen Einstellungen entkoppelt werden.**

–

–

–

---

**Aktuelle Version vom 2. Oktober 2023, 12:31 Uhr**

---

## Überblick

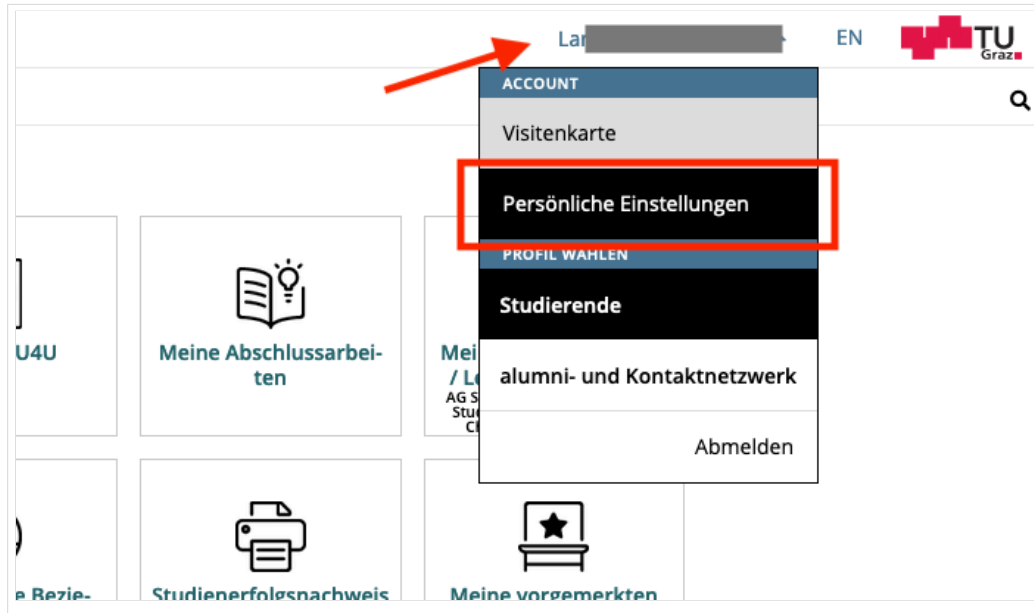
---

***Hinweis: Die interuniversitäre Anmeldung ist derzeit wegen VPN-Pflicht nicht in Betrieb!***

Die Funktion *interuniversitäre Prüfungsanmeldung* ermöglicht es NAWI Graz Studierenden, in einem Onlinesystem alle Prüfungstermine beider Unis aufzurufen und sich direkt dort an- bzw. abmelden zu können.

## Anleitung zur Einrichtung der interuniversitären Prüfungsanmeldung

**1. In eines der beiden Systeme einloggen** ([online.uni-graz.at](https://online.uni-graz.at) oder [online.tugraz.at](https://online.tugraz.at)) und **Persönliche Einstellungen** anklicken. *Das Beispiel zeigt die Kopplung in TUGRAZonline*



**2. Dann das zu koppelnde System auswählen** (hier UNIGRAZonline)



**3. Im Anmeldedialog den BenutzerInnennamen und Passwort von UNIGRAZonline eingeben**

Danach sind alle Prüfungstermine von UNIGRAZonline in TUGRAZonline in der Applikation "Alle Prüfungstermine" ersichtlich und man kann sich direkt dazu an- und wieder abmelden!

Hinweis: *Die Kopplung ist unidirektional. Damit die Funktion in beiden Systemen besteht, muss sie auch umgekehrt in UNIGRAZonline einmalig eingerichtet werden.*

Über UNIGRAZonline anmelden

Benutzername

Kennwort

UNIGRAZonline  
BenutzerInnenname und  
Passwort eingeben

Zugriff erlauben

Zugriff verweigern

 TUGRAZonline

Über die App

**4. Im Bedarfsfall kann diese Verbindung in den Persönlichen Einstellungen (Schritt 1) wieder entkoppelt werden.**