

Inhaltsverzeichnis

1. Hauptseite/Online-Systeme/Interuniversitäre Prüfungsanmeldung	8
2. Benutzer:323ba0e78bd817f7	5

Hauptseite/Online-Systeme/Interuniversitäre Prüfungsanmeldung

[Versionsgeschichte interaktiv durchsuchen](#)

[Visuell Wikitext](#)

Version vom 15. Februar 2022, 17:50 Uhr
([Quelltext anzeigen](#))

[323ba0e78bd817f7](#) ([Diskussion](#) | [Beiträge](#))

Markierung: [Visuelle Bearbeitung](#)

[← Zum vorherigen Versionsunterschied](#)

Version vom 29. September 2023, 09:36 Uhr
([Quelltext anzeigen](#))

[323ba0e78bd817f7](#) ([Diskussion](#) | [Beiträge](#))

Markierung: [Visuelle Bearbeitung](#)

[Zum nächsten Versionsunterschied →](#)

Zeile 1:

==Überblick==

Zeile 1:

==Überblick==

+

""**Hinweis: Die interuniversitäre Anmeldung ist derzeit wegen VPN-Pflicht nicht in Betrieb!**""

+

Die Funktion "interuniversitäre Prüfungsanmeldung" ermöglicht es NAWI Graz Studierenden, in einem Onlinesystem alle Prüfungstermine beider Unis aufzurufen und sich direkt dort an- bzw. abmelden zu können.

Die Funktion "interuniversitäre Prüfungsanmeldung" ermöglicht es NAWI Graz Studierenden, in einem Onlinesystem alle Prüfungstermine beider Unis aufzurufen und sich direkt dort an- bzw. abmelden zu können.

Version vom 29. September 2023, 09:36 Uhr

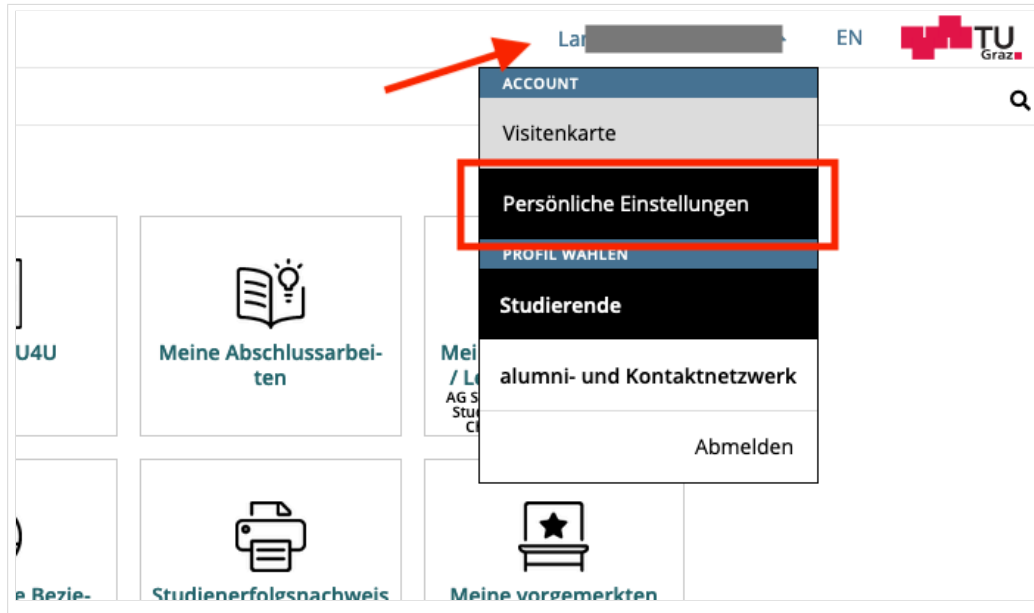
Überblick

Hinweis: Die interuniversitäre Anmeldung ist derzeit wegen VPN-Pflicht nicht in Betrieb!

Die Funktion *interuniversitäre Prüfungsanmeldung* ermöglicht es NAWI Graz Studierenden, in einem Onlinesystem alle Prüfungstermine beider Unis aufzurufen und sich direkt dort an- bzw. abmelden zu können.

Anleitung zur Einrichtung der interuniversitären Prüfungsanmeldung

1. In eines der beiden Systeme einloggen (online.uni-graz.at oder online.tugraz.at) und **Persönliche Einstellungen anklicken**. *Das Beispiel zeigt die Kopplung in TUGRAZonline*



2. Dann das zu koppelnde System auswählen (hier UNIGRAZonline)



3. Im Anmeldedialog den BenutzerInnennamen und Passwort von UNIGRAZonline eingeben

Danach sind alle Prüfungstermine von UNIGRAZonline in TUGRAZonline in der Applikation "Alle Prüfungstermine" ersichtlich und man kann sich direkt dazu an- und wieder abmelden!

Hinweis: *Die Kopplung ist unidirektional. Damit die Funktion in beiden Systemen besteht, muss sie auch umgekehrt in UNIGRAZonline einmalig eingerichtet werden.*

Über UNIGRAZonline anmelden

Benutzername

Kennwort

UNIGRAZonline
BenutzerInnenname und
Passwort eingeben

Zugriff erlauben

Zugriff verweigern

 TUGRAZonline

Über die App

4. Im Bedarfsfall kann diese Verbindung in den Persönlichen Einstellungen (Schritt 1) wieder entkoppelt werden.

Hauptseite/Online-Systeme/Interuniversitäre Prüfungsanmeldung: Unterschied zwischen den Versionen

[Versionsgeschichte interaktiv durchsuchen](#)

[Visuell Wikitext](#)

Version vom 15. Februar 2022, 17:50 Uhr
([Quelltext anzeigen](#))

[323ba0e78bd817f7](#) ([Diskussion](#) | [Beiträge](#))

Markierung: [Visuelle Bearbeitung](#)

[← Zum vorherigen Versionsunterschied](#)

Version vom 29. September 2023, 09:36 Uhr
([Quelltext anzeigen](#))

[323ba0e78bd817f7](#) ([Diskussion](#) | [Beiträge](#))

Markierung: [Visuelle Bearbeitung](#)

[Zum nächsten Versionsunterschied →](#)

Zeile 1:

==Überblick==

Zeile 1:

==Überblick==

+

""**Hinweis: Die interuniversitäre Anmeldung ist derzeit wegen VPN-Pflicht nicht in Betrieb!**""

+

Die Funktion "interuniversitäre Prüfungsanmeldung" ermöglicht es NAWI Graz Studierenden, in einem Onlinesystem alle Prüfungstermine beider Unis aufzurufen und sich direkt dort an- bzw. abmelden zu können.

Die Funktion "interuniversitäre Prüfungsanmeldung" ermöglicht es NAWI Graz Studierenden, in einem Onlinesystem alle Prüfungstermine beider Unis aufzurufen und sich direkt dort an- bzw. abmelden zu können.

Version vom 29. September 2023, 09:36 Uhr

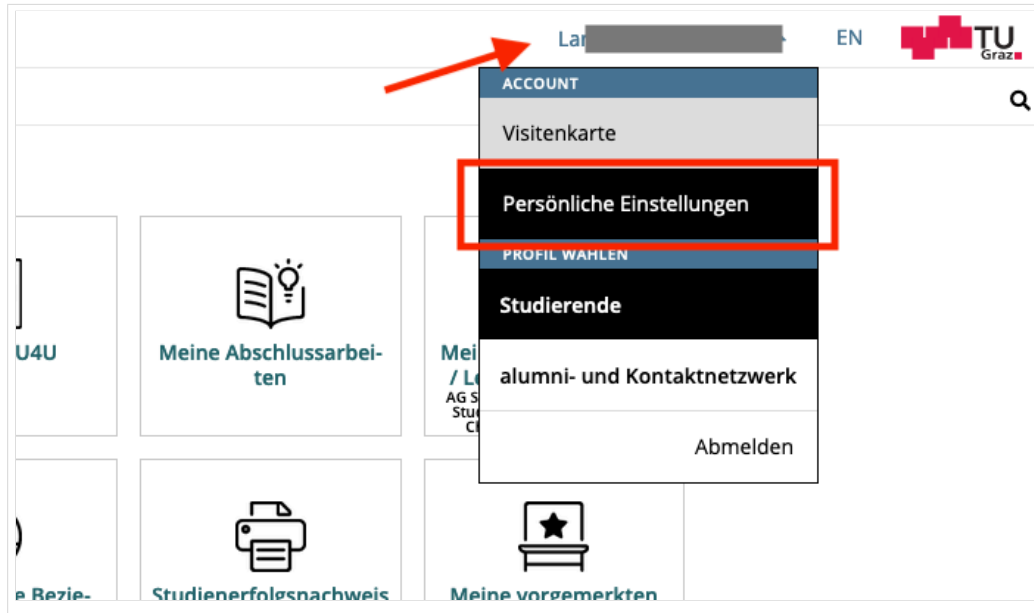
Überblick

Hinweis: Die interuniversitäre Anmeldung ist derzeit wegen VPN-Pflicht nicht in Betrieb!

Die Funktion *interuniversitäre Prüfungsanmeldung* ermöglicht es NAWI Graz Studierenden, in einem Onlinesystem alle Prüfungstermine beider Unis aufzurufen und sich direkt dort an- bzw. abmelden zu können.

Anleitung zur Einrichtung der interuniversitären Prüfungsanmeldung

1. In eines der beiden Systeme einloggen (online.uni-graz.at oder online.tugraz.at) und **Persönliche Einstellungen** anklicken. *Das Beispiel zeigt die Kopplung in TUGRAZonline*



2. Dann das zu koppelnde System auswählen (hier UNIGRAZonline)



3. Im Anmeldedialog den BenutzerInnennamen und Passwort von UNIGRAZonline eingeben

Danach sind alle Prüfungstermine von UNIGRAZonline in TUGRAZonline in der Applikation "Alle Prüfungstermine" ersichtlich und man kann sich direkt dazu an- und wieder abmelden!

Hinweis: *Die Kopplung ist unidirektional. Damit die Funktion in beiden Systemen besteht, muss sie auch umgekehrt in UNIGRAZonline einmalig eingerichtet werden.*

Über UNIGRAZonline anmelden

Benutzername

Kennwort

UNIGRAZonline
BenutzerInnenname und
Passwort eingeben

Zugriff erlauben

Zugriff verweigern

 TUGRAZonline

Über die App

4. Im Bedarfsfall kann diese Verbindung in den Persönlichen Einstellungen (Schritt 1) wieder entkoppelt werden.

Hauptseite/Online-Systeme/Interuniversitäre Prüfungsanmeldung: Unterschied zwischen den Versionen

[Versionsgeschichte interaktiv durchsuchen](#)

[Visuell Wikitext](#)

Version vom 15. Februar 2022, 17:50 Uhr
([Quelltext anzeigen](#))

323ba0e78bd817f7 ([Diskussion](#) | [Beiträge](#))

Markierung: [Visuelle Bearbeitung](#)

[← Zum vorherigen Versionsunterschied](#)

Version vom 29. September 2023, 09:36 Uhr
([Quelltext anzeigen](#))

323ba0e78bd817f7 ([Diskussion](#) | [Beiträge](#))

Markierung: [Visuelle Bearbeitung](#)

[Zum nächsten Versionsunterschied →](#)

Zeile 1:

==Überblick==

Zeile 1:

==Überblick==

+

""**Hinweis: Die interuniversitäre Anmeldung ist derzeit wegen VPN-Pflicht nicht in Betrieb!**""

+

Die Funktion "interuniversitäre Prüfungsanmeldung" ermöglicht es NAWI Graz Studierenden, in einem Onlinesystem alle Prüfungstermine beider Unis aufzurufen und sich direkt dort an- bzw. abmelden zu können.

Die Funktion "interuniversitäre Prüfungsanmeldung" ermöglicht es NAWI Graz Studierenden, in einem Onlinesystem alle Prüfungstermine beider Unis aufzurufen und sich direkt dort an- bzw. abmelden zu können.

Version vom 29. September 2023, 09:36 Uhr

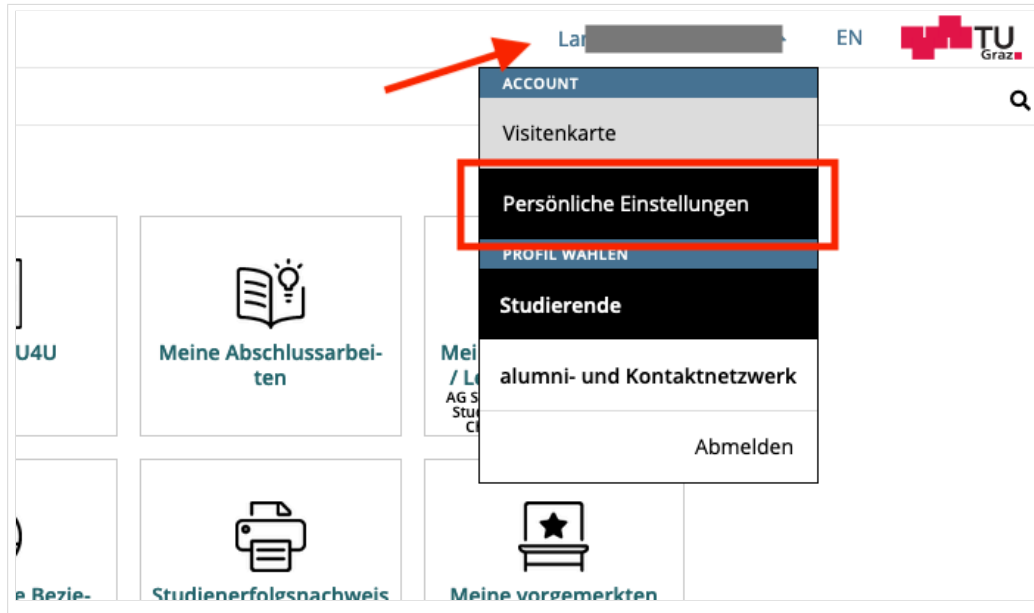
Überblick

Hinweis: Die interuniversitäre Anmeldung ist derzeit wegen VPN-Pflicht nicht in Betrieb!

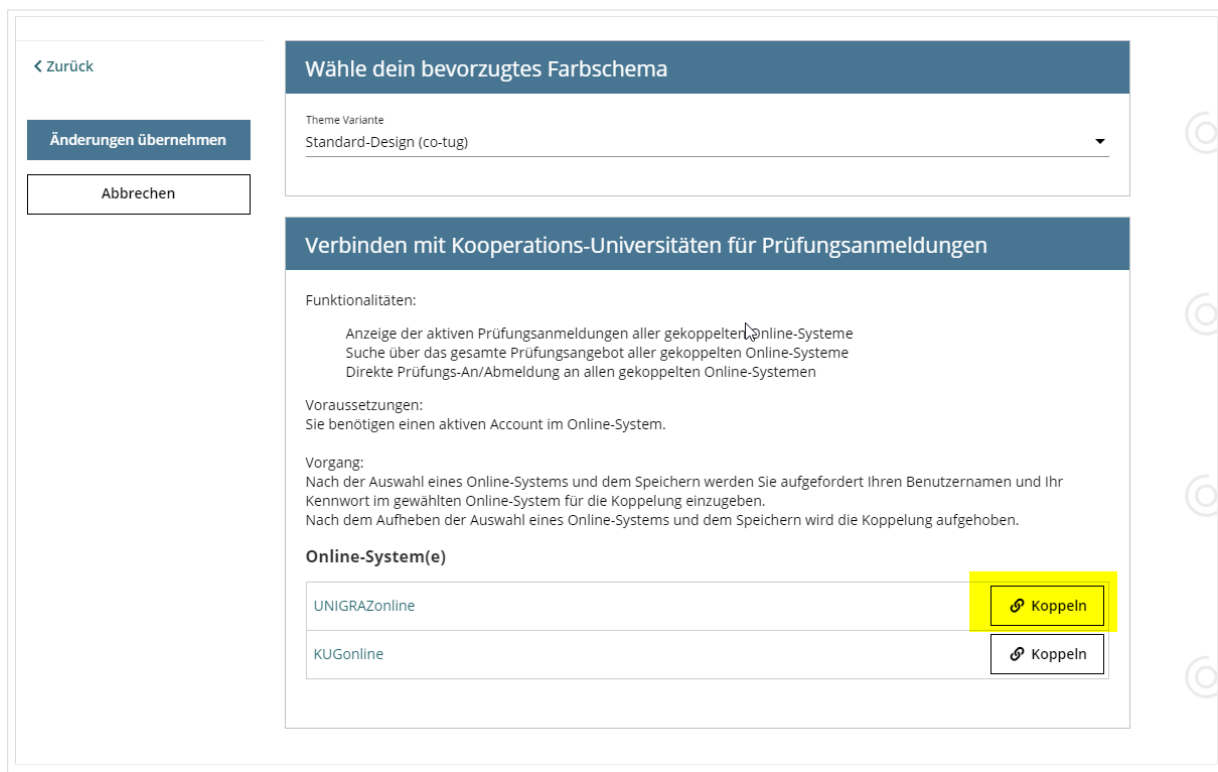
Die Funktion *interuniversitäre Prüfungsanmeldung* ermöglicht es NAWI Graz Studierenden, in einem Onlinesystem alle Prüfungstermine beider Unis aufzurufen und sich direkt dort an- bzw. abmelden zu können.

Anleitung zur Einrichtung der interuniversitären Prüfungsanmeldung

1. In eines der beiden Systeme einloggen (online.uni-graz.at oder online.tugraz.at) und **Persönliche Einstellungen** anklicken. *Das Beispiel zeigt die Kopplung in TUGRAZonline*



2. Dann das zu koppelnde System auswählen (hier UNIGRAZonline)



3. Im Anmeldedialog den BenutzerInnennamen und Passwort von UNIGRAZonline eingeben

Danach sind alle Prüfungstermine von UNIGRAZonline in TUGRAZonline in der Applikation "Alle Prüfungstermine" ersichtlich und man kann sich direkt dazu an- und wieder abmelden!

Hinweis: *Die Kopplung ist unidirektional. Damit die Funktion in beiden Systemen besteht, muss sie auch umgekehrt in UNIGRAZonline einmalig eingerichtet werden.*

Über UNIGRAZonline anmelden

Benutzername

Kennwort

UNIGRAZonline
BenutzerInnenname und
Passwort eingeben

Zugriff erlauben

Zugriff verweigern

 TUGRAZonline

Über die App

4. Im Bedarfsfall kann diese Verbindung in den Persönlichen Einstellungen (Schritt 1) wieder entkoppelt werden.