

## Inhaltsverzeichnis

1. Hauptseite/Online-Systeme/Interuniversitäre Prüfungsanmeldung .....	8
2. Benutzer:323ba0e78bd817f7 .....	5

## Hauptseite/Online-Systeme/Interuniversitäre Prüfungsanmeldung

[Versionsgeschichte interaktiv durchsuchen](#)

[Visuell Wikitext](#)

**Version vom 29. September 2023, 09:36 Uhr (Quelltext anzeigen)**

[323ba0e78bd817f7](#) ([Diskussion](#) | [Beiträge](#))

Markierung: [Visuelle Bearbeitung](#)

[← Zum vorherigen Versionsunterschied](#)

**Aktuelle Version vom 2. Oktober 2023, 12:31 Uhr (Quelltext anzeigen)**

[323ba0e78bd817f7](#) ([Diskussion](#) | [Beiträge](#))

Markierung: 2017-Quelltext-Bearbeitung

Zeile 1:

==Überblick==

""Hinweis: Die interuniversitäre Anmeldung ist derzeit wegen VPN-Pflicht nicht in Betrieb!""

Zeile 1:

+ `[[de:{{FULLPAGENAME}}]]`

+ `[[en:index.php/Main Page /Online Systems/inter-university_exam_registration]]`

==Überblick==

""Hinweis: Die interuniversitäre Anmeldung ist derzeit wegen VPN-Pflicht nicht in Betrieb!""

### Aktuelle Version vom 2. Oktober 2023, 12:31 Uhr

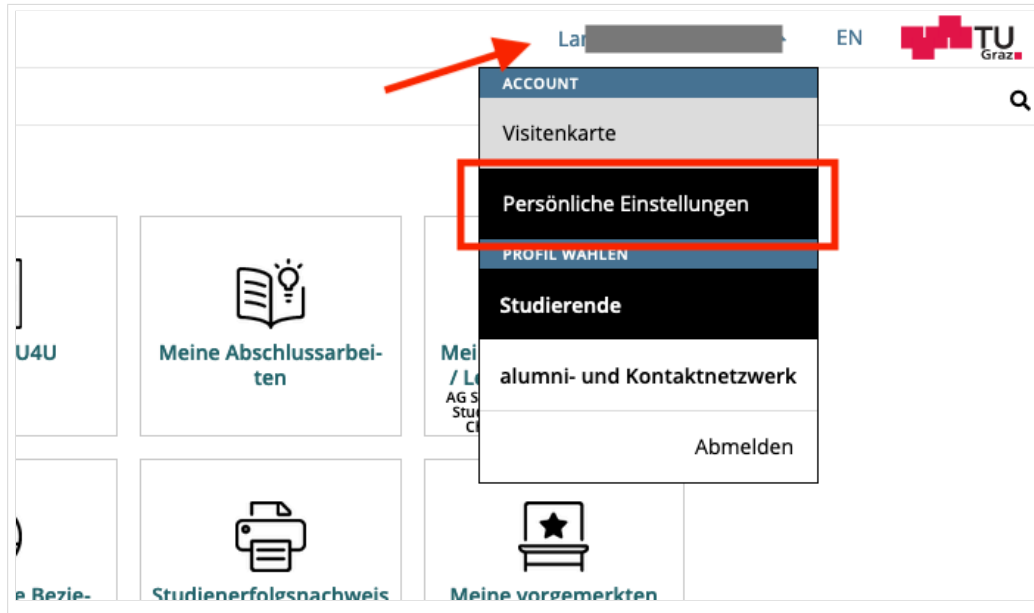
#### Überblick

***Hinweis: Die interuniversitäre Anmeldung ist derzeit wegen VPN-Pflicht nicht in Betrieb!***

Die Funktion *interuniversitäre Prüfungsanmeldung* ermöglicht es NAWI Graz Studierenden, in einem Onlinesystem alle Prüfungstermine beider Unis aufzurufen und sich direkt dort an- bzw. abmelden zu können.

## Anleitung zur Einrichtung der interuniversitären Prüfungsanmeldung

**1. In eines der beiden Systeme einloggen** ([online.uni-graz.at](https://online.uni-graz.at) oder [online.tugraz.at](https://online.tugraz.at)) und **Persönliche Einstellungen** anklicken. *Das Beispiel zeigt die Kopplung in TUGRAZonline*



**2. Dann das zu koppelnde System auswählen** (hier UNIGRAZonline)



**3. Im Anmeldedialog den BenutzerInnennamen und Passwort von UNIGRAZonline eingeben**

Danach sind alle Prüfungstermine von UNIGRAZonline in TUGRAZonline in der Applikation "Alle Prüfungstermine" ersichtlich und man kann sich direkt dazu an- und wieder abmelden!

Hinweis: *Die Kopplung ist unidirektional. Damit die Funktion in beiden Systemen besteht, muss sie auch umgekehrt in UNIGRAZonline einmalig eingerichtet werden.*

Über UNIGRAZonline anmelden

Benutzername

Kennwort

UNIGRAZonline  
BenutzerInnenname und  
Passwort eingeben

Zugriff erlauben

Zugriff verweigern

 TUGRAZonline

Über die App

**4. Im Bedarfsfall kann diese Verbindung in den Persönlichen Einstellungen (Schritt 1) wieder entkoppelt werden.**

## Hauptseite/Online-Systeme/Interuniversitäre Prüfungsanmeldung: Unterschied zwischen den Versionen

Versionsgeschichte interaktiv durchsuchen

VisuellWikitext

**Version vom 29. September 2023, 09:36 Uhr (Quelltext anzeigen)**

323ba0e78bd817f7 ([Diskussion](#) | [Beiträge](#))

Markierung: [Visuelle Bearbeitung](#)

[← Zum vorherigen Versionsunterschied](#)

**Aktuelle Version vom 2. Oktober 2023, 12:31 Uhr (Quelltext anzeigen)**

323ba0e78bd817f7 ([Diskussion](#) | [Beiträge](#))

Markierung: 2017-Quelltext-Bearbeitung

Zeile 1:

==Überblick==

""Hinweis: Die interuniversitäre Anmeldung ist derzeit wegen VPN-Pflicht nicht in Betrieb!""

Zeile 1:

+ [[de:{{FULLPAGENAME}}]]

+ [[en:index.php/Main Page /Online Systems/inter-university\_exam\_registration]]

==Überblick==

""Hinweis: Die interuniversitäre Anmeldung ist derzeit wegen VPN-Pflicht nicht in Betrieb!""

### Aktuelle Version vom 2. Oktober 2023, 12:31 Uhr

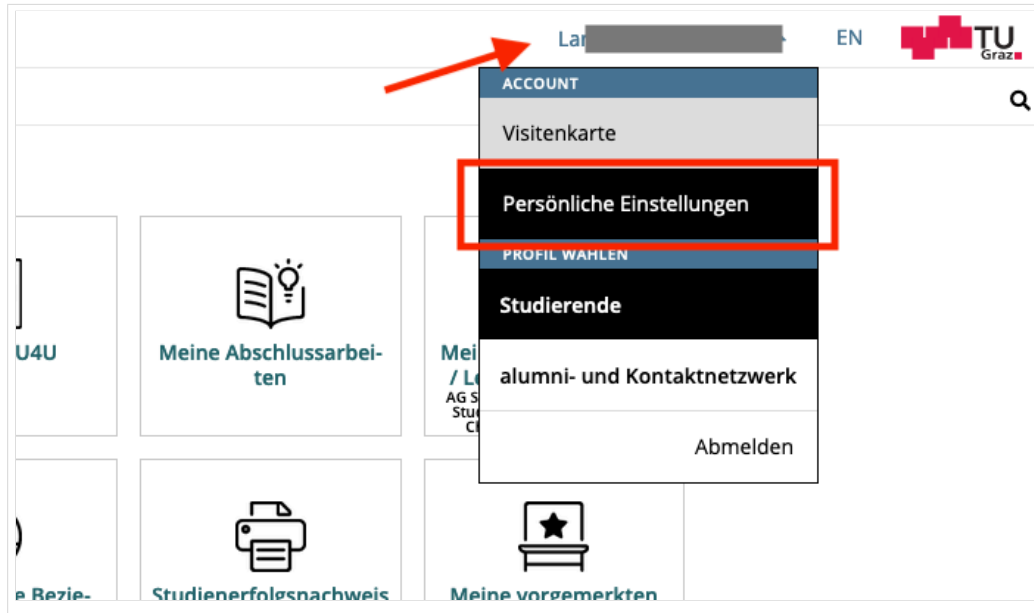
#### Überblick

***Hinweis: Die interuniversitäre Anmeldung ist derzeit wegen VPN-Pflicht nicht in Betrieb!***

Die Funktion *interuniversitäre Prüfungsanmeldung* ermöglicht es NAWI Graz Studierenden, in einem Onlinesystem alle Prüfungstermine beider Unis aufzurufen und sich direkt dort an- bzw. abmelden zu können.

## Anleitung zur Einrichtung der interuniversitären Prüfungsanmeldung

**1. In eines der beiden Systeme einloggen** ([online.uni-graz.at](https://online.uni-graz.at) oder [online.tugraz.at](https://online.tugraz.at)) und **Persönliche Einstellungen** anklicken. *Das Beispiel zeigt die Kopplung in TUGRAZonline*



**2. Dann das zu koppelnde System auswählen** (hier UNIGRAZonline)



**3. Im Anmeldedialog den BenutzerInnennamen und Passwort von UNIGRAZonline eingeben**

Danach sind alle Prüfungstermine von UNIGRAZonline in TUGRAZonline in der Applikation "Alle Prüfungstermine" ersichtlich und man kann sich direkt dazu an- und wieder abmelden!

Hinweis: *Die Kopplung ist unidirektional. Damit die Funktion in beiden Systemen besteht, muss sie auch umgekehrt in UNIGRAZonline einmalig eingerichtet werden.*

Über UNIGRAZonline anmelden

Benutzername

Kennwort

UNIGRAZonline  
BenutzerInnenname und  
Passwort eingeben

Zugriff erlauben

Zugriff verweigern

 TUGRAZonline

Über die App

**4. Im Bedarfsfall kann diese Verbindung in den Persönlichen Einstellungen (Schritt 1) wieder entkoppelt werden.**

## Hauptseite/Online-Systeme/Interuniversitäre Prüfungsanmeldung: Unterschied zwischen den Versionen

[Versionsgeschichte interaktiv durchsuchen](#)

[Visuell Wikitext](#)

**Version vom 29. September 2023, 09:36 Uhr (Quelltext anzeigen)**

[323ba0e78bd817f7](#) ([Diskussion](#) | [Beiträge](#))

Markierung: [Visuelle Bearbeitung](#)

[← Zum vorherigen Versionsunterschied](#)

**Aktuelle Version vom 2. Oktober 2023, 12:31 Uhr (Quelltext anzeigen)**

[323ba0e78bd817f7](#) ([Diskussion](#) | [Beiträge](#))

Markierung: 2017-Quelltext-Bearbeitung

**Zeile 1:**

==Überblick==

""Hinweis: Die interuniversitäre Anmeldung ist derzeit wegen VPN-Pflicht nicht in Betrieb!""

**Zeile 1:**

+ `[[de:{{FULLPAGENAME}}]]`

+ `[[en:index.php/Main Page /Online Systems/inter-university_exam_registration]]`

==Überblick==

""Hinweis: Die interuniversitäre Anmeldung ist derzeit wegen VPN-Pflicht nicht in Betrieb!""

### Aktuelle Version vom 2. Oktober 2023, 12:31 Uhr

#### Überblick

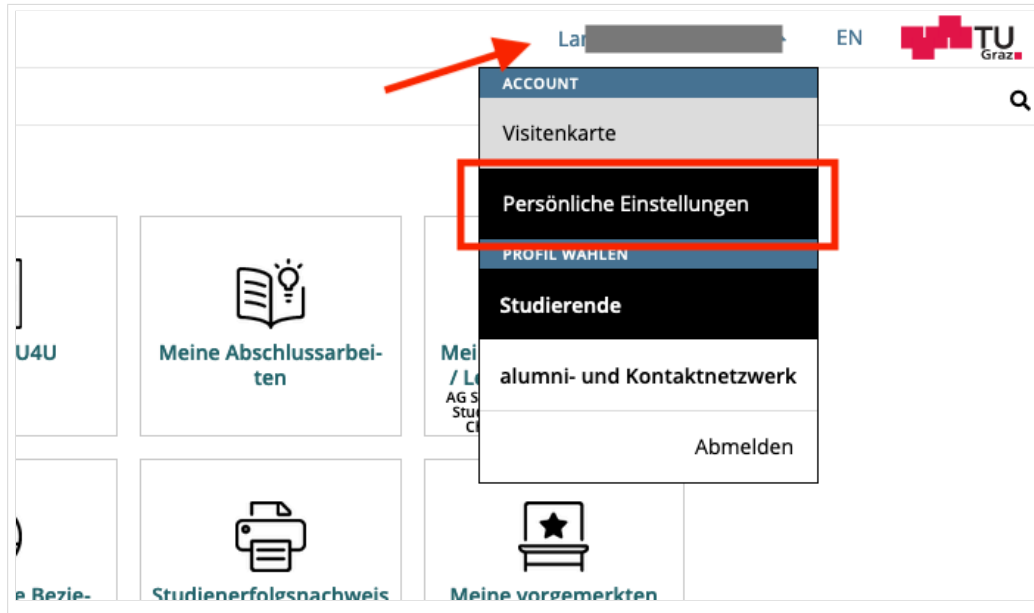
***Hinweis: Die interuniversitäre Anmeldung ist derzeit wegen VPN-Pflicht nicht in Betrieb!***

Die Funktion *interuniversitäre Prüfungsanmeldung* ermöglicht es NAWI Graz Studierenden, in einem Onlinesystem alle Prüfungstermine beider Unis aufzurufen und sich direkt dort an- bzw. abmelden zu können.



## Anleitung zur Einrichtung der interuniversitären Prüfungsanmeldung

**1. In eines der beiden Systeme einloggen** ([online.uni-graz.at](https://online.uni-graz.at) oder [online.tugraz.at](https://online.tugraz.at)) und **Persönliche Einstellungen** anklicken. *Das Beispiel zeigt die Kopplung in TUGRAZonline*



**2. Dann das zu koppelnde System auswählen** (hier UNIGRAZonline)



**3. Im Anmeldedialog den BenutzerInnennamen und Passwort von UNIGRAZonline eingeben**

Danach sind alle Prüfungstermine von UNIGRAZonline in TUGRAZonline in der Applikation "Alle Prüfungstermine" ersichtlich und man kann sich direkt dazu an- und wieder abmelden!

Hinweis: *Die Kopplung ist unidirektional. Damit die Funktion in beiden Systemen besteht, muss sie auch umgekehrt in UNIGRAZonline einmalig eingerichtet werden.*

Über UNIGRAZonline anmelden

Benutzername

Kennwort

UNIGRAZonline  
BenutzerInnenname und  
Passwort eingeben

Zugriff erlauben

Zugriff verweigern

 TUGRAZonline

Über die App

**4. Im Bedarfsfall kann diese Verbindung in den Persönlichen Einstellungen (Schritt 1) wieder entkoppelt werden.**