

Inhaltsverzeichnis

1. Hauptseite/Online-Systeme/Interuniversitäre Prüfungsanmeldung	10
2. Benutzer:323ba0e78bd817f7	6

Hauptseite/Online-Systeme/Interuniversitäre Prüfungsanmeldung

[Versionsgeschichte interaktiv durchsuchen](#)

[VisuellWikitext](#)

Version vom 15. Februar 2022, 17:47 Uhr
(**Quelltext anzeigen**)

[323ba0e78bd817f7](#) ([Diskussion](#) | [Beiträge](#))

Markierung: [Visuelle Bearbeitung](#)

[← Zum vorherigen Versionsunterschied](#)

Version vom 15. Februar 2022, 17:47 Uhr
(**Quelltext anzeigen**)

[323ba0e78bd817f7](#) ([Diskussion](#) | [Beiträge](#))

Markierung: [Visuelle Bearbeitung](#)

[Zum nächsten Versionsunterschied →](#)

Zeile 1:

– **== Überblick ==**

Die Funktion "interuniversitäre Prüfungsanmeldung" ermöglicht es NAWI Graz Studierenden, in einem Onlinesystem alle Prüfungstermine beider Unis aufzurufen und sich direkt dort an- bzw. abmelden zu können.

Zeile 1:

+ **==Überblick==**

Die Funktion "interuniversitäre Prüfungsanmeldung" ermöglicht es NAWI Graz Studierenden, in einem Onlinesystem alle Prüfungstermine beider Unis aufzurufen und sich direkt dort an- bzw. abmelden zu können.

– **== Anleitung zur Einrichtung der interuniversitären Prüfungsanmeldung ==**

""In eines der beiden Systeme einloggen"" ([<https://online.uni-graz.at> online.uni-graz.at] oder [<https://online.tugraz.at> online.tugraz.at]) und ""Persönliche Einstellungen anklicken"". "Das Beispiel zeigt die Kopplung in TUGRAZonline"

+ **==Anleitung zur Einrichtung der interuniversitären Prüfungsanmeldung==**

#""In eines der beiden Systeme einloggen"" ([<https://online.uni-graz.at> online.uni-graz.at] oder [<https://online.tugraz.at> online.tugraz.at]) und ""Persönliche Einstellungen anklicken"". "Das Beispiel zeigt die Kopplung in TUGRAZonline"

[[Datei:Login TUGRAZonline.png|links|mini|512x512px]]

[[Datei:Login TUGRAZonline.png|links|mini|512x512px]]

+

Zeile 38:

Zeile 39:

- <div style="border: 1px solid orange; padding: 5px; display: inline-block;">
4. Optional: Sofern nicht mehr erwünscht, kann diese Verbindung wieder unter den persönlichen Einstellungen entkoppelt werden. </div>	+	
	+	
	+	
	+	4. Optional: Sofern nicht mehr erwünscht, kann diese Verbindung wieder unter den persönlichen Einstellungen entkoppelt werden.

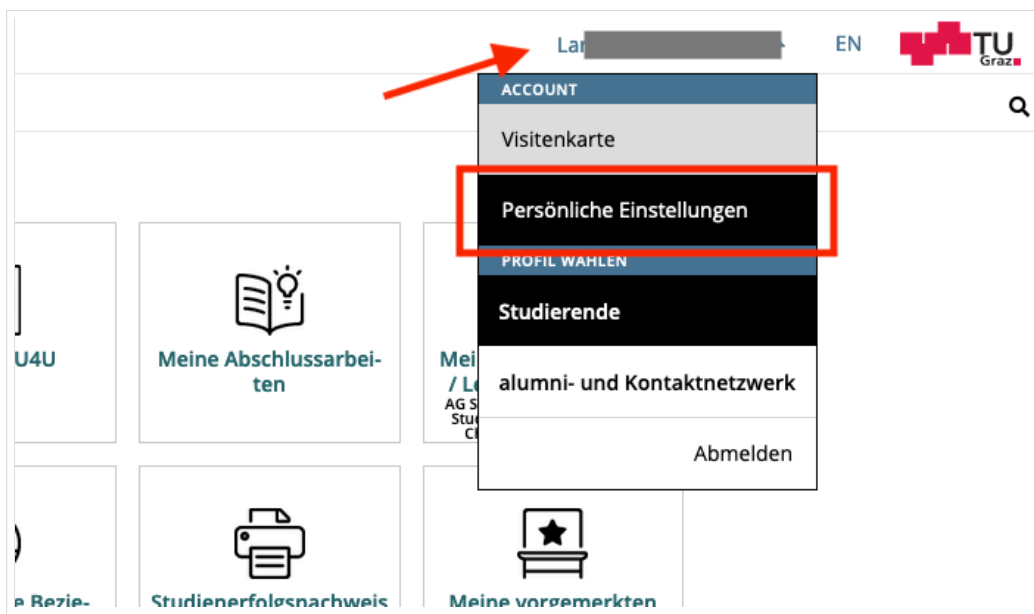
Version vom 15. Februar 2022, 17:47 Uhr

Überblick

Die Funktion *interuniversitäre Prüfungsanmeldung* ermöglicht es NAWI Graz Studierenden, in einem Onlinesystem alle Prüfungstermine beider Unis aufzurufen und sich direkt dort an- bzw. abmelden zu können.

Anleitung zur Einrichtung der interuniversitären Prüfungsanmeldung

1. **In eines der beiden Systeme einloggen** (online.uni-graz.at oder online.tugraz.at) und **Persönliche Einstellungen anklicken**. Das Beispiel zeigt die Kopplung in TUGRAZonline



2. Dann das zu koppelnde System auswählen (hier UNIGRAZonline)

The screenshot shows a web interface for selecting a preferred color scheme and connecting to cooperation universities for exam applications. On the left, there are buttons for 'Zurück', 'Änderungen übernehmen', and 'Abbrechen'. The main content area has a header 'Wähle dein bevorzugtes Farbschema' with a dropdown menu for 'Theme Variante' set to 'Standard-Design (co-tug)'. Below this is a section 'Verbinden mit Kooperations-Universitäten für Prüfungsanmeldungen' which lists functionalities, prerequisites, and a procedure. At the bottom, there is a table of online systems with 'Koppeln' buttons.

Online-System(e)	
UNIGRAZonline	Koppeln
KUGonline	Koppeln

3. Im Anmeldedialog den BenutzerInnennamen und Passwort von UNIGRAZonline eingeben

Danach sind alle Prüfungstermine von UNIGRAZonline in TUGRAZonline in der Applikation "Alle Prüfungstermine" ersichtlich und man kann sich direkt dazu an- und wieder abmelden!

Hinweis: Die Kopplung ist unidirektional. Damit die Funktion in beiden Systemen besteht, muss sie auch umgekehrt in UNIGRAZonline einmalig eingerichtet werden.

The screenshot shows a login dialog titled 'Über UNIGRAZonline anmelden'. It contains input fields for 'Benutzername' and 'Kennwort'. A red circle highlights the 'Kennwort' field with a callout bubble containing the text 'UNIGRAZonline BenutzerInnenname und Passwort eingeben'. Below the input fields are two buttons: 'Zugriff erlauben' and 'Zugriff verweigern'. At the bottom, there is a logo for 'TUGRAZonline' and a button labeled 'Über die App'.

4.

Op

Sofern nicht mehr erwünscht, kann diese Verbindung wieder unter den persönlichen Einstellungen entkoppelt werden.

Hauptseite/Online-Systeme/Interuniversitäre Prüfungsanmeldung: Unterschied zwischen den Versionen

[Versionsgeschichte interaktiv durchsuchen](#)

[Visuell Wikitext](#)

Version vom 15. Februar 2022, 17:47 Uhr
(**Quelltext anzeigen**)

323ba0e78bd817f7 ([Diskussion](#) | [Beiträge](#))

Markierung: [Visuelle Bearbeitung](#)

[← Zum vorherigen Versionsunterschied](#)

Version vom 15. Februar 2022, 17:47 Uhr
(**Quelltext anzeigen**)

323ba0e78bd817f7 ([Diskussion](#) | [Beiträge](#))

Markierung: [Visuelle Bearbeitung](#)

[Zum nächsten Versionsunterschied →](#)

Zeile 1:

– **== Überblick ==**

Die Funktion "interuniversitäre Prüfungsanmeldung" ermöglicht es NAWI Graz Studierenden, in einem Onlinesystem alle Prüfungstermine beider Unis aufzurufen und sich direkt dort an- bzw. abmelden zu können.

Zeile 1:

+ **==Überblick==**

Die Funktion "interuniversitäre Prüfungsanmeldung" ermöglicht es NAWI Graz Studierenden, in einem Onlinesystem alle Prüfungstermine beider Unis aufzurufen und sich direkt dort an- bzw. abmelden zu können.

– **== Anleitung zur Einrichtung der interuniversitären Prüfungsanmeldung ==**

+ **==Anleitung zur Einrichtung der interuniversitären Prüfungsanmeldung==**

– **# '''In eines der beiden Systeme einloggen''' ([https://online.uni-graz.at online.uni-graz.at] oder [https://online.tugraz.at/ online.tugraz.at]) und '''Persönliche Einstellungen anklicken'''. "Das Beispiel zeigt die Kopplung in TUGRAZonline"**

+ **#'''In eines der beiden Systeme einloggen''' ([https://online.uni-graz.at online.uni-graz.at] oder [https://online.tugraz.at/ online.tugraz.at]) und '''Persönliche Einstellungen anklicken'''. "Das Beispiel zeigt die Kopplung in TUGRAZonline"**

[[Datei:Login TUGRAZonline.png|links|mini|512x512px]]

[[Datei:Login TUGRAZonline.png|links|mini|512x512px]]

+

Zeile 38:

Zeile 39:

- <div style="border: 1px solid orange; padding: 5px; display: inline-block;">
4. Optional: Sofern nicht mehr erwünscht, kann diese Verbindung wieder unter den persönlichen Einstellungen entkoppelt werden. </div>	+	
	+	
	+	
	+	4. Optional: Sofern nicht mehr erwünscht, kann diese Verbindung wieder unter den persönlichen Einstellungen entkoppelt werden.

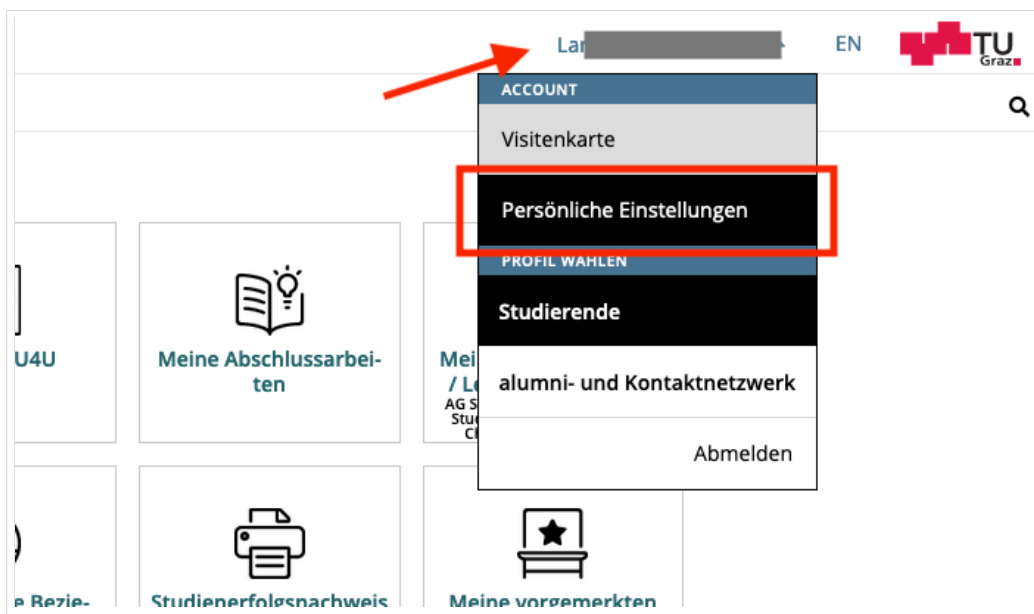
Version vom 15. Februar 2022, 17:47 Uhr

Überblick

Die Funktion *interuniversitäre Prüfungsanmeldung* ermöglicht es NAWI Graz Studierenden, in einem Onlinesystem alle Prüfungstermine beider Unis aufzurufen und sich direkt dort an- bzw. abmelden zu können.

Anleitung zur Einrichtung der interuniversitären Prüfungsanmeldung

1. **In eines der beiden Systeme einloggen** (online.uni-graz.at oder online.tugraz.at) und **Persönliche Einstellungen anklicken**. Das Beispiel zeigt die Kopplung in TUGRAZonline



2. Dann das zu koppelnde System auswählen (hier UNIGRAZonline)

The screenshot shows a web interface for selecting a preferred color scheme and connecting to cooperation universities for exam applications. On the left, there are buttons for 'Zurück', 'Änderungen übernehmen', and 'Abbrechen'. The main content area has a blue header 'Wähle dein bevorzugtes Farbschema' with a dropdown menu for 'Theme Variante' set to 'Standard-Design (co-tug)'. Below this is a section 'Verbinden mit Kooperations-Universitäten für Prüfungsanmeldungen' with details on functionalities, prerequisites, and the process. At the bottom, there is a table of online systems with 'Koppeln' buttons.

Online-System(e)	
UNIGRAZonline	Koppeln
KUGonline	Koppeln

3. Im Anmeldedialog den BenutzerInnennamen und Passwort von UNIGRAZonline eingeben

Danach sind alle Prüfungstermine von UNIGRAZonline in TUGRAZonline in der Applikation "Alle Prüfungstermine" ersichtlich und man kann sich direkt dazu an- und wieder abmelden!

Hinweis: Die Kopplung ist unidirektional. Damit die Funktion in beiden Systemen besteht, muss sie auch umgekehrt in UNIGRAZonline einmalig eingerichtet werden.

The screenshot shows a login dialog titled 'Über UNIGRAZonline anmelden'. It has input fields for 'Benutzername' and 'Kennwort'. A red circle highlights the 'Kennwort' field with a callout bubble containing the text 'UNIGRAZonline BenutzerInnenname und Passwort eingeben'. Below the inputs are two buttons: 'Zugriff erlauben' and 'Zugriff verweigern'. At the bottom, there is a logo for 'TUGRAZonline' and a link 'Über die App'.

4.

Op

Sofern nicht mehr erwünscht, kann diese Verbindung wieder unter den persönlichen Einstellungen entkoppelt werden.

Hauptseite/Online-Systeme/Interuniversitäre Prüfungsanmeldung: Unterschied zwischen den Versionen

[Versionsgeschichte interaktiv durchsuchen](#)

[Visuell Wikitext](#)

Version vom 15. Februar 2022, 17:47 Uhr
(**Quelltext anzeigen**)

323ba0e78bd817f7 ([Diskussion](#) | [Beiträge](#))

Markierung: [Visuelle Bearbeitung](#)

[← Zum vorherigen Versionsunterschied](#)

Version vom 15. Februar 2022, 17:47 Uhr
(**Quelltext anzeigen**)

323ba0e78bd817f7 ([Diskussion](#) | [Beiträge](#))

Markierung: [Visuelle Bearbeitung](#)

[Zum nächsten Versionsunterschied →](#)

Zeile 1:

– **== Überblick ==**

Die Funktion "interuniversitäre Prüfungsanmeldung" ermöglicht es NAWI Graz Studierenden, in einem Onlinesystem alle Prüfungstermine beider Unis aufzurufen und sich direkt dort an- bzw. abmelden zu können.

Zeile 1:

+ **==Überblick==**

Die Funktion "interuniversitäre Prüfungsanmeldung" ermöglicht es NAWI Graz Studierenden, in einem Onlinesystem alle Prüfungstermine beider Unis aufzurufen und sich direkt dort an- bzw. abmelden zu können.

– **== Anleitung zur Einrichtung der interuniversitären Prüfungsanmeldung ==**

+ **==Anleitung zur Einrichtung der interuniversitären Prüfungsanmeldung==**

– **# ""In eines der beiden Systeme einloggen"" ([https://online.uni-graz.at online.uni-graz.at] oder [https://online.tugraz.at/ online.tugraz.at]) und ""Persönliche Einstellungen anklicken"".**
"Das Beispiel zeigt die Kopplung in TUGRAZonline"

+ **#""In eines der beiden Systeme einloggen"" ([https://online.uni-graz.at online.uni-graz.at] oder [https://online.tugraz.at/ online.tugraz.at]) und ""Persönliche Einstellungen anklicken"".**
"Das Beispiel zeigt die Kopplung in TUGRAZonline"

[[Datei:Login TUGRAZonline.png|links|mini|512x512px]]

[[Datei:Login TUGRAZonline.png|links|mini|512x512px]]

+

Zeile 38:

Zeile 39:

- <div style="border: 1px solid orange; padding: 5px; display: inline-block;">
4. Optional: Sofern nicht mehr erwünscht, kann diese Verbindung wieder unter den persönlichen Einstellungen entkoppelt werden. </div>	+	
	+	
	+	
	+	4. Optional: Sofern nicht mehr erwünscht, kann diese Verbindung wieder unter den persönlichen Einstellungen entkoppelt werden.

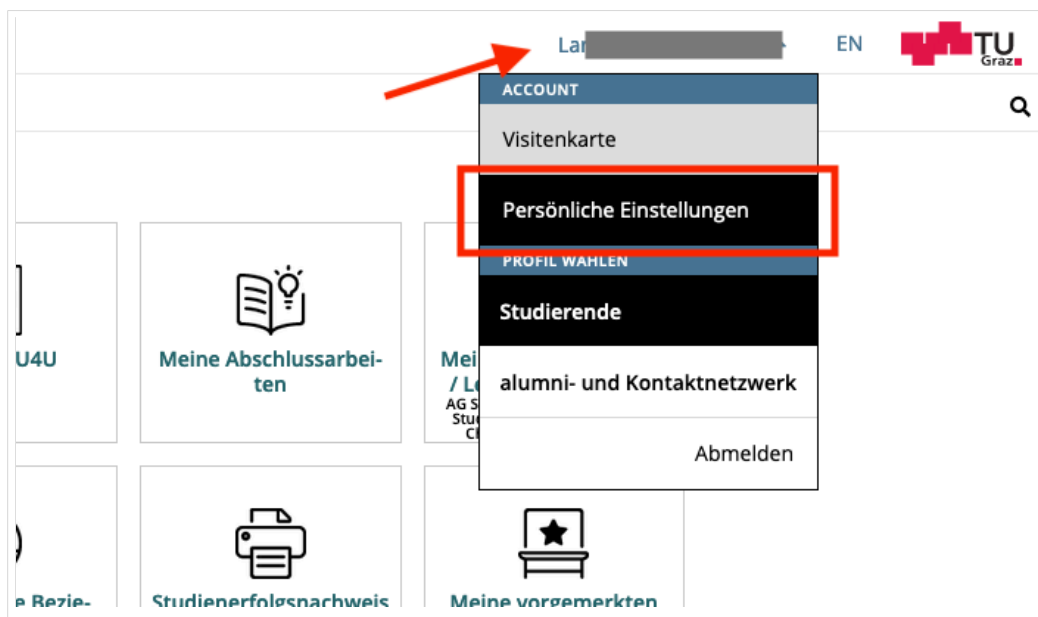
Version vom 15. Februar 2022, 17:47 Uhr

Überblick

Die Funktion *interuniversitäre Prüfungsanmeldung* ermöglicht es NAWI Graz Studierenden, in einem Onlinesystem alle Prüfungstermine beider Unis aufzurufen und sich direkt dort an- bzw. abmelden zu können.

Anleitung zur Einrichtung der interuniversitären Prüfungsanmeldung

1. **In eines der beiden Systeme einloggen** (online.uni-graz.at oder online.tugraz.at) und **Persönliche Einstellungen anklicken**. Das Beispiel zeigt die Kopplung in TUGRAZonline



2. Dann das zu koppelnde System auswählen (hier UNIGRAZonline)

The screenshot shows a web interface for selecting a preferred color scheme and connecting to cooperation universities for exam applications. On the left, there are buttons for 'Zurück', 'Änderungen übernehmen', and 'Abbrechen'. The main content area has a header 'Wähle dein bevorzugtes Farbschema' with a dropdown menu for 'Theme Variante' set to 'Standard-Design (co-tug)'. Below this is a section 'Verbinden mit Kooperations-Universitäten für Prüfungsanmeldungen'. It lists functionalities: displaying active exam applications for all connected online systems, searching for the entire exam offer of all connected online systems, and direct exam registration/cancellation at all connected online systems. It also lists prerequisites: an active account in the online system. The process description states that after selecting an online system and saving, the user will be prompted for their username and password, and after saving, the connection will be established. At the bottom, there is a table of online systems with 'UNIGRAZonline' and 'KUGonline' listed, each with a 'Koppeln' button. The 'Koppeln' button for 'UNIGRAZonline' is highlighted in yellow.

3. Im Anmeldedialog den BenutzerInnennamen und Passwort von UNIGRAZonline eingeben

Danach sind alle Prüfungstermine von UNIGRAZonline in TUGRAZonline in der Applikation "Alle Prüfungstermine" ersichtlich und man kann sich direkt dazu an- und wieder abmelden!

Hinweis: Die Kopplung ist unidirektional. Damit die Funktion in beiden Systemen besteht, muss sie auch umgekehrt in UNIGRAZonline einmalig eingerichtet werden.

The screenshot shows a login dialog box titled 'Über UNIGRAZonline anmelden'. It has input fields for 'Benutzername' and 'Kennwort'. A red circle highlights the 'Kennwort' field with a speech bubble containing the text 'UNIGRAZonline BenutzerInnenname und Passwort eingeben'. Below the input fields are two buttons: 'Zugriff erlauben' and 'Zugriff verweigern'. At the bottom, there is a logo for 'TUGRAZonline' with a '2' inside a circle and a link 'Über die App'.

4.

Op

Sofern nicht mehr erwünscht, kann diese Verbindung wieder unter den persönlichen Einstellungen entkoppelt werden.

