

Inhaltsverzeichnis

1. Main Page/Online-Systems/inter-university coupling of the online systems/Guide for staff members	2
2. Main Page/Online Systems/inter-university coupling of the online systems/Guide for staff members	3

Main Page/Online-Systems/inter-university coupling of the online systems/Guide for staff members

Weiterleitung nach:

- [Main Page/Online Systems/inter-university coupling of the online systems/Guide for staff members](#)

Main Page/Online Systems/inter-university coupling of the online systems/Guide for staff members

1. Open the application "Inter-university login" in your business card:

Herr

E-Mail

Homepage

Telefon TU Graz

Sprechstunde

Postadresse

Müllermann, Mon, Dieter wern, Mon

mon.muellermann@tu-graz.at

-

-

-

14000 InternationalOffice - Business Center
10000 Graz, Leobenstraße 33 (InternationalOffice - Business Center)



Forschung & Lehre	Ressourcen	Dienste
<ul style="list-style-type: none">  Leistungen (PURE)  Abschlussarbeiten  Bewerbungen  Sachgebiete  TeachCenter  Internationale Beziehungen  Veröffentlichungen (PURE) 	<ul style="list-style-type: none">  Terminkalender  Funktionen  Telefon  IP-Adressen und Hostnamen  Outlook Web App  Evaluierungen  Themen zu Veranstaltungen  persönliche Einstellungen  Accountstatus 	<ul style="list-style-type: none">  Cloud space  Elektronisches Signaturservice  SAP Fiori  Aufgaben  Softwarelizenzen für Heim-PC  E-Mail-Zertifikat  Interuniversitäre Anmeldung  Rechtsdatenbank  Kennwort ändern

2. Choose the online system that you like to couple with: Interuniversitäre Anmeldung

Info



Die "interuniversitäre Anmeldung" koppelt TUGRAZonline und die Online-Systeme anderer Universitäten und Hochschulen.

Klicken Sie bitte einmalig für die jeweilige Universität bzw. Hochschule auf "Koppeln". Danach melden Sie sich mit Ihrem Benutzernamen und Kennwort im gewählten Online-System an. Dafür ist ein aktiver Account in diesem System notwendig.

Nach erfolgreicher Koppelung erscheint ein grünes Häkchen. Mit dem Öffnen des Links der anderen Universität bzw. Hochschule, sind Sie automatisch auch dort im Online-System angemeldet.

Abmeldung: Wenn Sie sich aus TUGRAZonline abmelden, werden Sie automatisch auch von allen gekoppelten Online-Systemen abgemeldet. Wenn Sie sich jedoch nur in einem gekoppelten Online-System abmelden, bleiben Sie in TUGRAZonline angemeldet.

Verfügbare Systeme

UNIGRAZonline   Koppeln

3. Enter your user name and password and allow access

Über Q-KFUonline anmelden

UNIGRAZ
online

Benutzername

Kennwort

Zugriff erlauben

Zugriff verweigern

4.



Über die App

Anbieter

TUGRAZonline Q-System

Angeforderte Berechtigungen

5. **If you see the green check, the coupling was successful. With the special link that is below the coupled online system's name you can call this online system and you will be automatically logged in, when your already logged into your home system.**

Info


Die "interuniversitäre Anmeldung" koppelt TUGRAZonline und die Online-Systeme anderer Universitäten und Hochschulen.

Klicken Sie bitte einmalig für die jeweilige Universität bzw. Hochschule auf "Koppeln". Danach melden Sie sich mit Ihrem Benutzernamen und Kennwort im gewählten Online-System an. Dafür ist ein aktiver Account in diesem System notwendig.

Nach erfolgreicher Koppelung erscheint ein grünes Häkchen. Mit dem Öffnen des Links der anderen Universität bzw. Hochschule, sind Sie automatisch auch dort im Online-System angemeldet.

Abmeldung: Wenn Sie sich aus TUGRAZonline abmelden, werden Sie automatisch auch von allen gekoppelten Online-Systemen abgemeldet. Wenn Sie sich jedoch nur in einem gekoppelten Online-System abmelden, bleiben Sie in TUGRAZonline angemeldet.

Verfügbare Systeme

UNIGRAZonline	✓	 Koppelung aufheben
---------------	---	--

6. **By clicking on the button right next to the partner university's online system you can remove the coupling anytime**