

Main Page/Online Systems/inter-university coupling of the online systems/Guide for students

[Versionsgeschichte interaktiv durchsuchen](#)

[Visuell Wikitext](#)

Version vom 29. September 2023, 15:04 Uhr (Quelltext anzeigen)

[323ba0e78bd817f7](#) ([Diskussion](#) | [Beiträge](#))

Markierung: [Visuelle Bearbeitung](#)

[← Zum vorherigen Versionsunterschied](#)

Aktuelle Version vom 2. Oktober 2023, 12:17 Uhr (Quelltext anzeigen)

[323ba0e78bd817f7](#) ([Diskussion](#) | [Beiträge](#))

Markierung: 2017-Quelltext-Bearbeitung

Zeile 1:

```
[[en:{{FULLPAGENAME}}]]
```

– `[[de:Hauptseite/Online-Systeme
/Interuniversitäre_Anmeldung
/Hinweise_für_Studierende]]`

```
#<span class="ve-pasteProtect" style="color: #000000" data-ve-attributes="{&quot;style&quot;:&quot;color: #000000&quot;}">""Chose the application on your desktop""</span>[[Datei:1 Applikationsauswahl.png|ohne|mini|600x600px]]
```

```
#<span class="ve-pasteProtect" style="color: #000000" data-ve-attributes="{&quot;style&quot;:&quot;color: #000000&quot;}">""Chose the online system you like to couple with""</span>[[Datei:2 Auswahl online-Instanz.png|ohne|mini|604x604px]]<br />
```

Zeile 1:

```
[[en:{{FULLPAGENAME}}]]
```

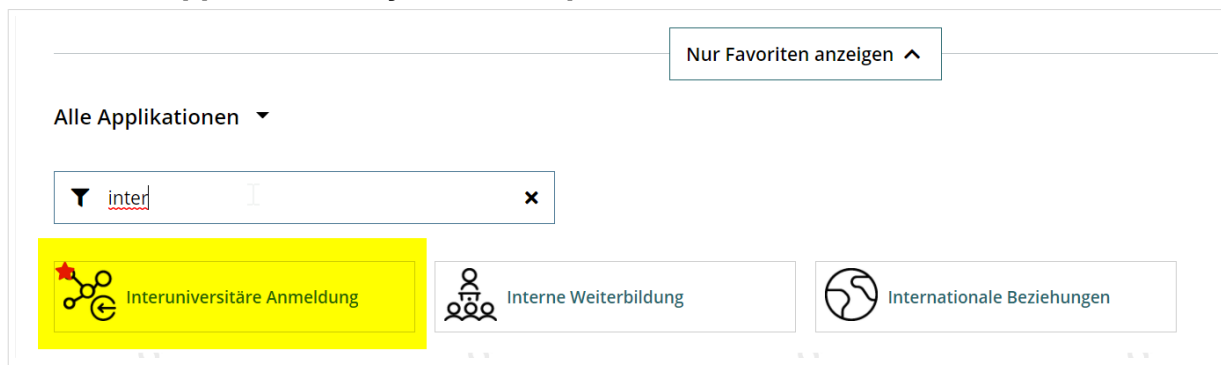
+ `[[de:index.php/Hauptseite/Online-Systeme/Interuniversitäre_Anmeldung
/Hinweise_für_Studierende]]`

```
#<span class="ve-pasteProtect" style="color: #000000" data-ve-attributes="{&quot;style&quot;:&quot;color: #000000&quot;}">""Chose the application on your desktop""</span>[[Datei:1 Applikationsauswahl.png|ohne|mini|600x600px]]
```

```
#<span class="ve-pasteProtect" style="color: #000000" data-ve-attributes="{&quot;style&quot;:&quot;color: #000000&quot;}">""Chose the online system you like to couple with""</span>[[Datei:2 Auswahl online-Instanz.png|ohne|mini|604x604px]]<br />
```


Aktuelle Version vom 2. Oktober 2023, 12:17 Uhr

1. Chose the application on your desktop



2. Chose the online system you like to couple with

TUGRAZ online

 [Interuniversitäre Anmeldung / Mustermannin, Lara; BSc](#)

[Hilfe](#)

Online-Systeme anderer Universitäten und Hochschulen.





Klicken Sie bitte einmalig für die jeweilige Universität bzw. Hochschule auf "Koppeln". Danach melden Sie sich mit Ihrem Benutzernamen und Kennwort der anderen Online-Systeme an.

Dafür ist ein aktiver Account in diesem System notwendig.

Nach erfolgreicher Koppelung erscheint ein grünes Häkchen. Mit dem Öffnen des Links der anderen Universität bzw. Hochschule, sind Sie automatisch auch dort im Online-System angemeldet.

Abmeldung: Wenn Sie sich aus QSYSTEM - TUGRAZonline abmelden, werden Sie automatisch auch von allen gekoppelten Online-Systemen abgemeldet. Wenn Sie sich jedoch nur in einem gekoppelten Online-System abmelden, bleiben Sie in QSYSTEM - TUGRAZonline angemeldet.

Verfügbare Systeme

UNIGRAZonline		 Koppeln
KUGonline		 Koppeln


3. Enter user name and password for the other system and allow access

Über Q-KFOnline anmelden

UNIGRAZonline

Zugriff erlauben

Zugriff verweigern



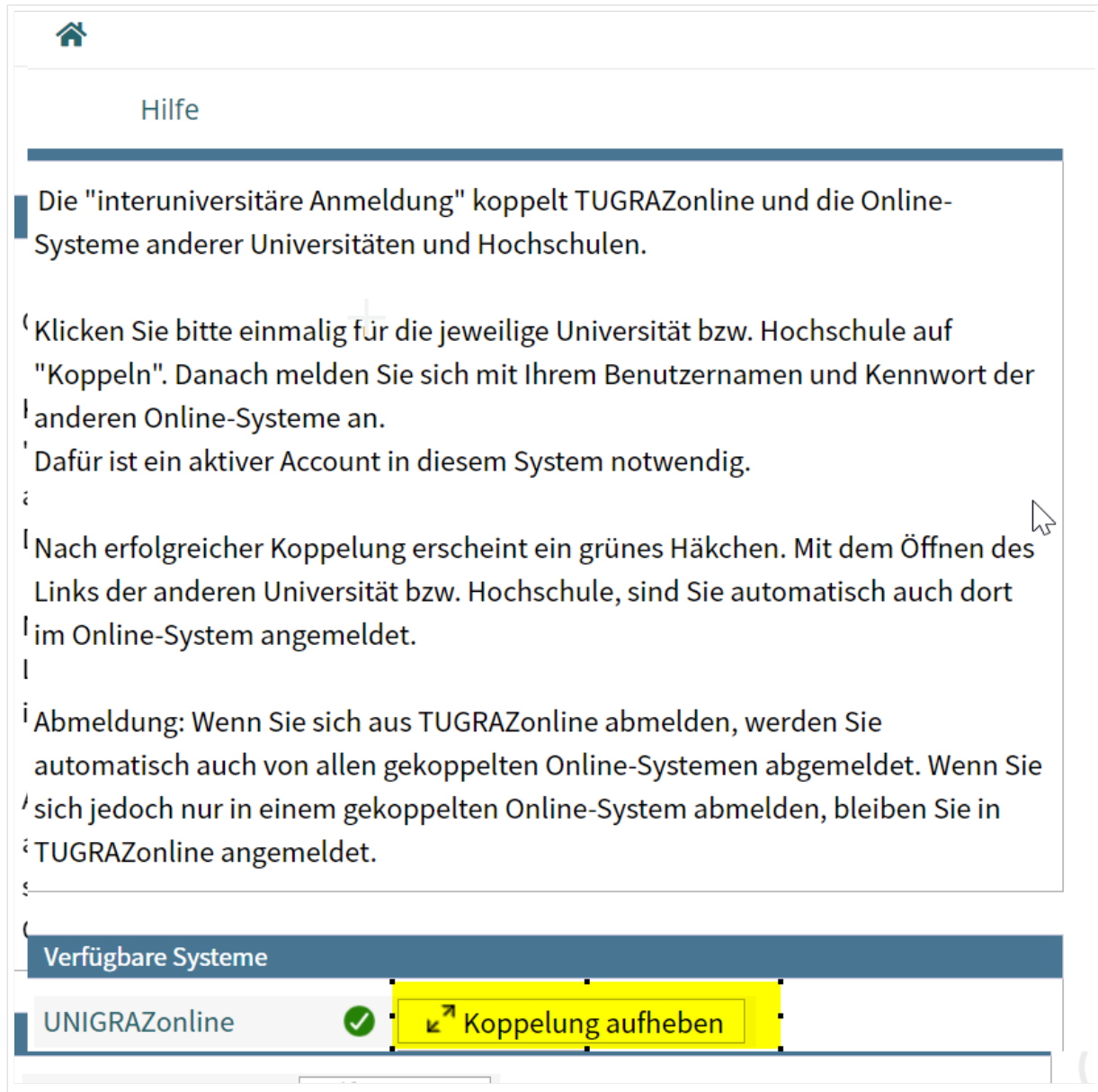
Über die App

Anbieter

TUGRAZonline Q-System

Angeforderte Berechtigungen

4. When you see the green hook, the coupling was successful



The screenshot shows a web interface with a home icon and a 'Hilfe' (Help) section. The help text explains the process of coupling TUGRAZonline with other online systems. It states that a green hook indicates a successful coupling. Below the text, there is a table titled 'Verfügbare Systeme' (Available Systems) with one entry: 'UNIGRAZonline'. To the right of the system name is a green checkmark icon, and a yellow box highlights a button labeled 'Koppelung aufheben' (Cancel coupling).

Hilfe


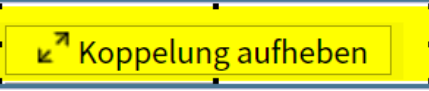
Die "interuniversitäre Anmeldung" koppelt TUGRAZonline und die Online-Systeme anderer Universitäten und Hochschulen.

Klicken Sie bitte einmalig für die jeweilige Universität bzw. Hochschule auf "Koppeln". Danach melden Sie sich mit Ihrem Benutzernamen und Kennwort der anderen Online-Systeme an.

Dafür ist ein aktiver Account in diesem System notwendig.

Nach erfolgreicher Koppelung erscheint ein grünes Häkchen. Mit dem Öffnen des Links der anderen Universität bzw. Hochschule, sind Sie automatisch auch dort im Online-System angemeldet.

Abmeldung: Wenn Sie sich aus TUGRAZonline abmelden, werden Sie automatisch auch von allen gekoppelten Online-Systemen abgemeldet. Wenn Sie sich jedoch nur in einem gekoppelten Online-System abmelden, bleiben Sie in TUGRAZonline angemeldet.

Verfügbare Systeme	
UNIGRAZonline	 

5. **If you see the green check, the coupling was successful. With the special link that is below the coupled online system's name you can call this online system and you will be automatically logged in, when you already logged into your home system**



Hilfe

Die "interuniversitäre Anmeldung" koppelt TUGRAZonline und die Online-Systeme anderer Universitäten und Hochschulen.

Klicken Sie bitte einmalig für die jeweilige Universität bzw. Hochschule auf "Koppeln". Danach melden Sie sich mit Ihrem Benutzernamen und Kennwort der anderen Online-Systeme an.
Dafür ist ein aktiver Account in diesem System notwendig.

Nach erfolgreicher Koppelung erscheint ein grünes Häkchen. Mit dem Öffnen des Links der anderen Universität bzw. Hochschule, sind Sie automatisch auch dort im Online-System angemeldet.

Abmeldung: Wenn Sie sich aus TUGRAZonline abmelden, werden Sie automatisch auch von allen gekoppelten Online-Systemen abgemeldet. Wenn Sie sich jedoch nur in einem gekoppelten Online-System abmelden, bleiben Sie in TUGRAZonline angemeldet.

Verfügbare Systeme	
UNIGRAZonline	 

By clicking on the button right next to the partner university's online system you can remove the coupling anytime