

## Inhaltsverzeichnis

1. Main Page/Online Systems/inter-university coupling of the online systems/Guide for students	
.....	10
2. Benutzer:323ba0e78bd817f7	
.....	6

## Main Page/Online Systems/inter-university coupling of the online systems/Guide for students

Versionsgeschichte interaktiv durchsuchen

Visuell Wikitext

**Version vom 29. September 2023, 15:04 Uhr (Quelltext anzeigen)**

323ba0e78bd817f7 ([Diskussion](#) | [Beiträge](#))

Markierung: **Visuelle Bearbeitung**

← [Zum vorherigen Versionsunterschied](#)

**Aktuelle Version vom 2. Oktober 2023, 12:17 Uhr (Quelltext anzeigen)**

323ba0e78bd817f7 ([Diskussion](#) | [Beiträge](#))

Markierung: 2017-Quelltext-Bearbeitung

**Zeile 1:**

```
[[en:{{FULLPAGENAME}}]]
```

– [[de:Hauptseite/Online-Systeme  
/Interuniversitäre\_Anmeldung  
/Hinweise\_für\_Studierende]]

```
#<span class="ve-pasteProtect" style="color: #000000" data-ve-attributes="{&quot;style&quot;:&quot;color: #000000&quot;}">""Chose the application on your desktop""</span>[[Datei:1 Applikationsauswahl.png|ohne|mini|600x600px]]
```

```
#<span class="ve-pasteProtect" style="color: #000000" data-ve-attributes="{&quot;style&quot;:&quot;color: #000000&quot;}">""Chose the online system you like to couple with""</span>[[Datei:2 Auswahl online-Instanz.png|ohne|mini|604x604px]]<br />
```

**Zeile 1:**

```
[[en:{{FULLPAGENAME}}]]
```

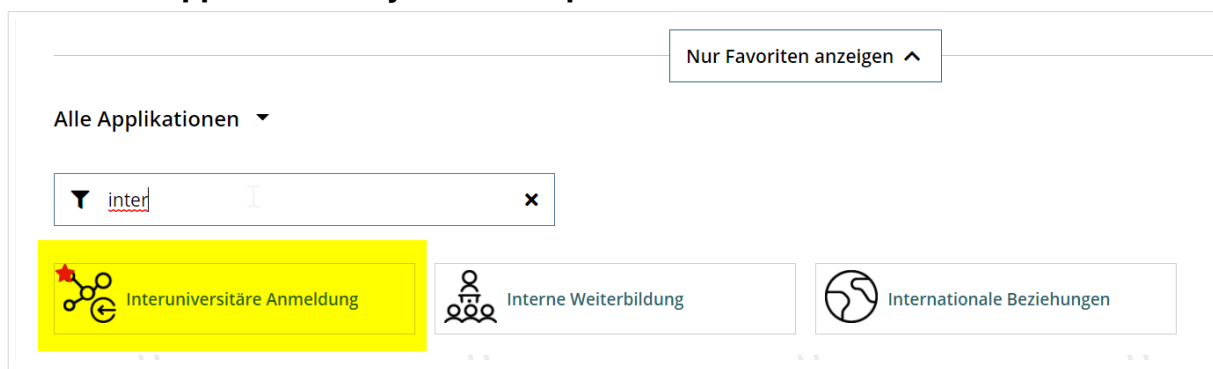
+ [[de:**index.php**/Hauptseite/Online-Systeme/Interuniversitäre\_Anmeldung  
/Hinweise\_für\_Studierende]]

```
#<span class="ve-pasteProtect" style="color: #000000" data-ve-attributes="{&quot;style&quot;:&quot;color: #000000&quot;}">""Chose the application on your desktop""</span>[[Datei:1 Applikationsauswahl.png|ohne|mini|600x600px]]
```

```
#<span class="ve-pasteProtect" style="color: #000000" data-ve-attributes="{&quot;style&quot;:&quot;color: #000000&quot;}">""Chose the online system you like to couple with""</span>[[Datei:2 Auswahl online-Instanz.png|ohne|mini|604x604px]]<br />
```


## Aktuelle Version vom 2. Oktober 2023, 12:17 Uhr

### 1. Chose the application on your desktop



## 2. Chose the online system you like to couple with

### TUGRAZ online

 [Interuniversitäre Anmeldung / Mustermannin, Lara; BSc](#)

[Hilfe](#)

Online-Systeme anderer Universitäten und Hochschulen.





Klicken Sie bitte einmalig für die jeweilige Universität bzw. Hochschule auf "Koppeln". Danach melden Sie sich mit Ihrem Benutzernamen und Kennwort der anderen Online-Systeme an.

Dafür ist ein aktiver Account in diesem System notwendig.

Nach erfolgreicher Koppelung erscheint ein grünes Häkchen. Mit dem Öffnen des Links der anderen Universität bzw. Hochschule, sind Sie automatisch auch dort im Online-System angemeldet.

Abmeldung: Wenn Sie sich aus QSYSTEM - TUGRAZonline abmelden, werden Sie automatisch auch von allen gekoppelten Online-Systemen abgemeldet. Wenn Sie sich jedoch nur in einem gekoppelten Online-System abmelden, bleiben Sie in QSYSTEM - TUGRAZonline angemeldet.

#### Verfügbare Systeme

UNIGRAZonline		 Koppeln
KUGonline		 Koppeln


## 3. Enter user name and password for the other system and allow access

Über Q-KFÜonline anmelden

UNIGRAZonline

Zugriff erlauben

Zugriff verweigern



Über die App


Anbieter

TUGRAZonline Q-System

Angeforderte Berechtigungen

#### 4. When you see the green hook, the coupling was successful



 Hilfe

Die "interuniversitäre Anmeldung" koppelt TUGRAZonline und die Online-Systeme anderer Universitäten und Hochschulen.


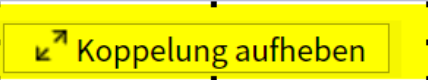

Klicken Sie bitte einmalig für die jeweilige Universität bzw. Hochschule auf "Koppeln". Danach melden Sie sich mit Ihrem Benutzernamen und Kennwort der anderen Online-Systeme an.

Dafür ist ein aktiver Account in diesem System notwendig.

Nach erfolgreicher Koppelung erscheint ein grünes Häkchen. Mit dem Öffnen des Links der anderen Universität bzw. Hochschule, sind Sie automatisch auch dort im Online-System angemeldet.

Abmeldung: Wenn Sie sich aus TUGRAZonline abmelden, werden Sie automatisch auch von allen gekoppelten Online-Systemen abgemeldet. Wenn Sie sich jedoch nur in einem gekoppelten Online-System abmelden, bleiben Sie in TUGRAZonline angemeldet.

**Verfügbare Systeme**

UNIGRAZonline		  Koppelung aufheben
---------------	---	---

5. **If you see the green check, the coupling was successful. With the special link that is below the coupled online system's name you can call this online system and you will be automatically logged in, when you already logged into your home system**

Hilfe

Die "interuniversitäre Anmeldung" koppelt TUGRAZonline und die Online-Systeme anderer Universitäten und Hochschulen.

Klicken Sie bitte einmalig für die jeweilige Universität bzw. Hochschule auf "Koppeln". Danach melden Sie sich mit Ihrem Benutzernamen und Kennwort der anderen Online-Systeme an.  
Dafür ist ein aktiver Account in diesem System notwendig.

Nach erfolgreicher Koppelung erscheint ein grünes Häkchen. Mit dem Öffnen des Links der anderen Universität bzw. Hochschule, sind Sie automatisch auch dort im Online-System angemeldet.

Abmeldung: Wenn Sie sich aus TUGRAZonline abmelden, werden Sie automatisch auch von allen gekoppelten Online-Systemen abgemeldet. Wenn Sie sich jedoch nur in einem gekoppelten Online-System abmelden, bleiben Sie in TUGRAZonline angemeldet.

Verfügbare Systeme

UNIGRAZonline	✓	Koppelung aufheben
---------------	---	--------------------

**By clicking on the button right next to the partner university's online system you can remove the coupling anytime**

## Main Page/Online Systems/inter-university coupling of the online systems/Guide for students: Unterschied zwischen den Versionen

[Versionsgeschichte interaktiv durchsuchen](#)

[Visuell Wikitext](#)

**Version vom 29. September 2023, 15:04 Uhr (Quelltext anzeigen)**

[323ba0e78bd817f7](#) ([Diskussion](#) | [Beiträge](#))

Markierung: **Visuelle Bearbeitung**

[← Zum vorherigen Versionsunterschied](#)

**Aktuelle Version vom 2. Oktober 2023, 12:17 Uhr (Quelltext anzeigen)**

[323ba0e78bd817f7](#) ([Diskussion](#) | [Beiträge](#))

Markierung: 2017-Quelltext-Bearbeitung

**Zeile 1:**

[[en:{{FULLPAGENAME}}]]

– [[de:Hauptseite/Online-Systeme  
/Interuniversitäre\_Anmeldung  
/Hinweise\_für\_Studierende]]

#<span class="ve-pasteProtect" style="color: #000000" data-ve-attributes="{&quot;style&quot;:&quot;color: #000000&quot;}">""Chose the application on your desktop""</span>[[Datei:1 Applikationsauswahl.png|ohne|mini|600x600px]]

#<span class="ve-pasteProtect" style="color: #000000" data-ve-attributes="{&quot;style&quot;:&quot;color: #000000&quot;}">""Chose the online system you like to couple with""</span>[[Datei:2 Auswahl online-Instanz.png|ohne|mini|604x604px]]<br />

**Zeile 1:**

[[en:{{FULLPAGENAME}}]]

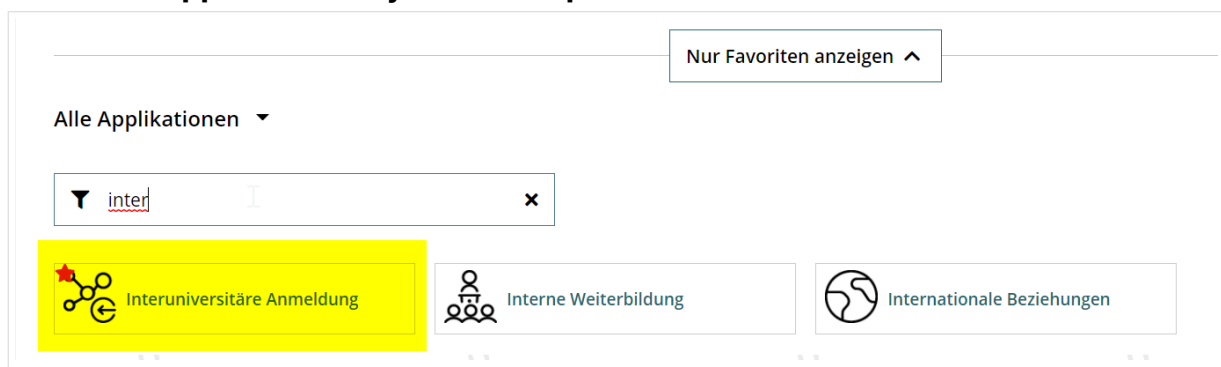
+ [[de:**index.php**/Hauptseite/Online-Systeme/Interuniversitäre\_Anmeldung  
/Hinweise\_für\_Studierende]]

#<span class="ve-pasteProtect" style="color: #000000" data-ve-attributes="{&quot;style&quot;:&quot;color: #000000&quot;}">""Chose the application on your desktop""</span>[[Datei:1 Applikationsauswahl.png|ohne|mini|600x600px]]

#<span class="ve-pasteProtect" style="color: #000000" data-ve-attributes="{&quot;style&quot;:&quot;color: #000000&quot;}">""Chose the online system you like to couple with""</span>[[Datei:2 Auswahl online-Instanz.png|ohne|mini|604x604px]]<br />


### Aktuelle Version vom 2. Oktober 2023, 12:17 Uhr

#### 1. Chose the application on your desktop



## 2. Chose the online system you like to couple with

**TUGRAZ online**

 **Interuniversitäre Anmeldung / Mustermannin, Lara; BSc**

Hilfe



Online-Systeme anderer Universitäten und Hochschulen.

Klicken Sie bitte einmalig für die jeweilige Universität bzw. Hochschule auf "Koppeln". Danach melden Sie sich mit Ihrem Benutzernamen und Kennwort der anderen Online-Systeme an.  
Dafür ist ein aktiver Account in diesem System notwendig.

Nach erfolgreicher Koppelung erscheint ein grünes Häkchen. Mit dem Öffnen des Links der anderen Universität bzw. Hochschule, sind Sie automatisch auch dort im Online-System angemeldet.

Abmeldung: Wenn Sie sich aus QSYSTEM - TUGRAZonline abmelden, werden Sie automatisch auch von allen gekoppelten Online-Systemen abgemeldet. Wenn Sie sich jedoch nur in einem gekoppelten Online-System abmelden, bleiben Sie in QSYSTEM - TUGRAZonline angemeldet.

**Verfügbare Systeme**


UNIGRAZonline	—	 Koppeln
KUGonline	—	 Koppeln

## 3. Enter user name and password for the other system and allow access

Über Q-KFUonline anmelden UNIGRAZ online

**Zugriff erlauben**

Zugriff verweigern



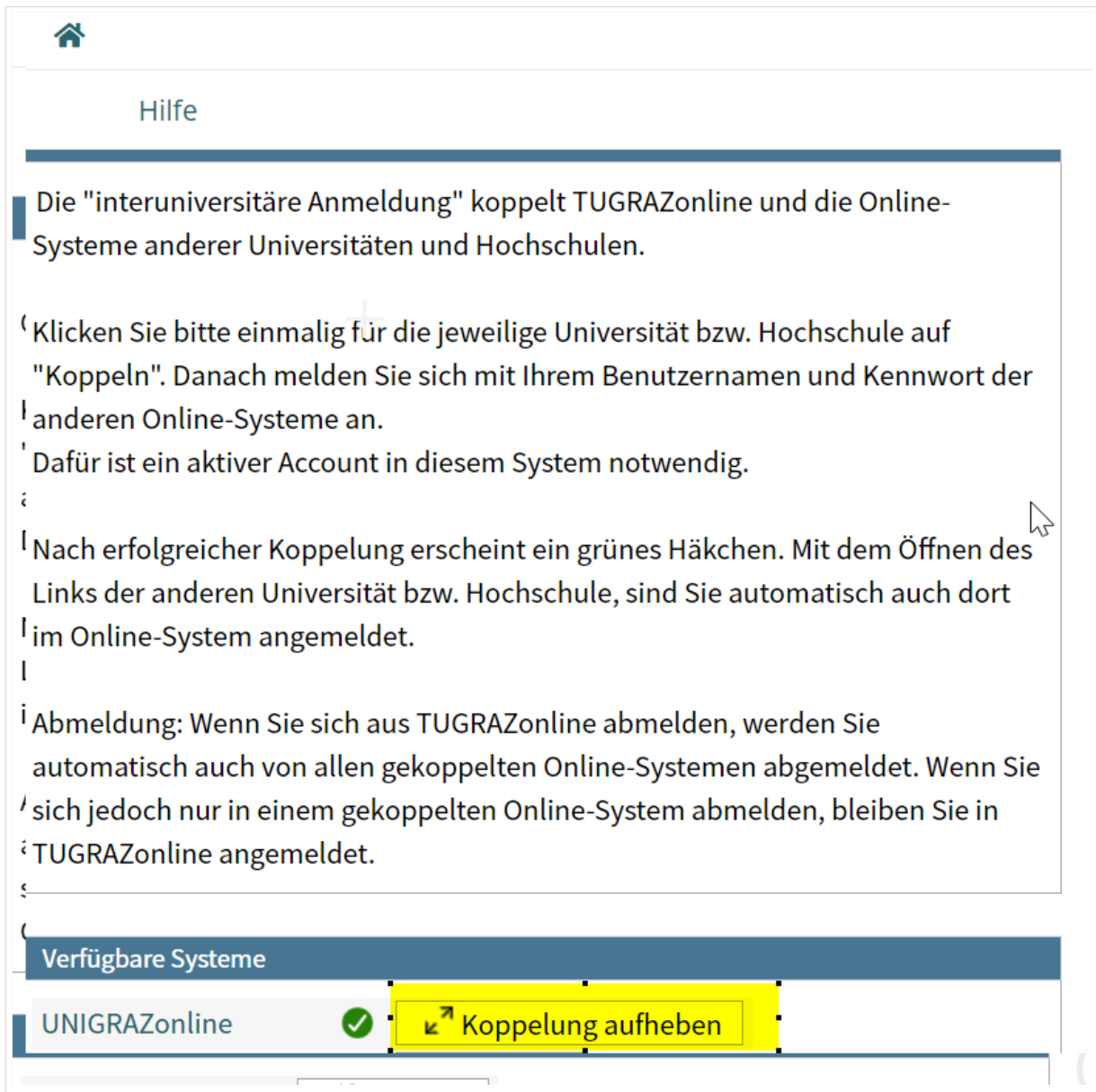
Über die App


Anbieter

TUGRAZonline Q-System

Angeforderte Berechtigungen

#### 4. When you see the green hook, the coupling was successful



 Hilfe



Die "interuniversitäre Anmeldung" koppelt TUGRAZonline und die Online-Systeme anderer Universitäten und Hochschulen.

Klicken Sie bitte einmalig für die jeweilige Universität bzw. Hochschule auf "Koppeln". Danach melden Sie sich mit Ihrem Benutzernamen und Kennwort der anderen Online-Systeme an.

Dafür ist ein aktiver Account in diesem System notwendig.

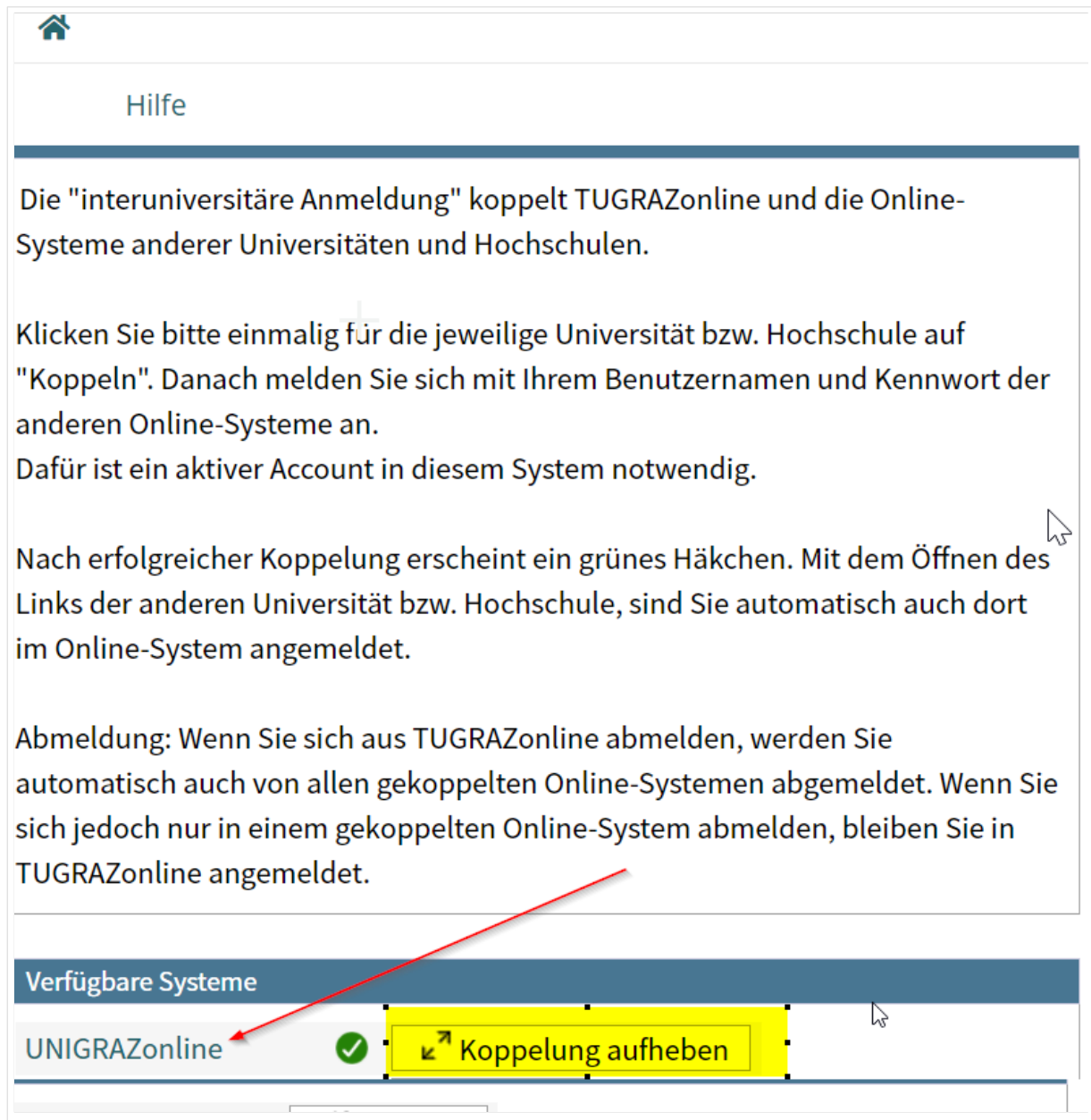
Nach erfolgreicher Koppelung erscheint ein grünes Häkchen. Mit dem Öffnen des Links der anderen Universität bzw. Hochschule, sind Sie automatisch auch dort im Online-System angemeldet.


Abmeldung: Wenn Sie sich aus TUGRAZonline abmelden, werden Sie automatisch auch von allen gekoppelten Online-Systemen abgemeldet. Wenn Sie sich jedoch nur in einem gekoppelten Online-System abmelden, bleiben Sie in TUGRAZonline angemeldet.

Verfügbare Systeme	
UNIGRAZonline	  Koppelung aufheben



5. **If you see the green check, the coupling was successful. With the special link that is below the coupled online system's name you can call this online system and you will be automatically logged in, when you already logged into your home system**




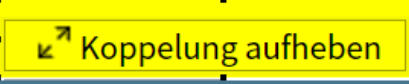
 Hilfe

Die "interuniversitäre Anmeldung" koppelt TUGRAZonline und die Online-Systeme anderer Universitäten und Hochschulen.

Klicken Sie bitte einmalig für die jeweilige Universität bzw. Hochschule auf "Koppeln". Danach melden Sie sich mit Ihrem Benutzernamen und Kennwort der anderen Online-Systeme an.  
Dafür ist ein aktiver Account in diesem System notwendig.

Nach erfolgreicher Koppelung erscheint ein grünes Häkchen. Mit dem Öffnen des Links der anderen Universität bzw. Hochschule, sind Sie automatisch auch dort im Online-System angemeldet.

Abmeldung: Wenn Sie sich aus TUGRAZonline abmelden, werden Sie automatisch auch von allen gekoppelten Online-Systemen abgemeldet. Wenn Sie sich jedoch nur in einem gekoppelten Online-System abmelden, bleiben Sie in TUGRAZonline angemeldet.

Verfügbare Systeme	
UNIGRAZonline	 

**By clicking on the button right next to the partner university's online system you can remove the coupling anytime**

## Main Page/Online Systems/inter-university coupling of the online systems/Guide for students: Unterschied zwischen den Versionen

[Versionsgeschichte interaktiv durchsuchen](#)

[Visuell Wikitext](#)

**Version vom 29. September 2023, 15:04 Uhr (Quelltext anzeigen)**

[323ba0e78bd817f7](#) ([Diskussion](#) | [Beiträge](#))

Markierung: [Visuelle Bearbeitung](#)

[← Zum vorherigen Versionsunterschied](#)

**Aktuelle Version vom 2. Oktober 2023, 12:17 Uhr (Quelltext anzeigen)**

[323ba0e78bd817f7](#) ([Diskussion](#) | [Beiträge](#))

Markierung: 2017-Quelltext-Bearbeitung

**Zeile 1:**

[[en:{ {FULLPAGENAME} }]]

– [[de:Hauptseite/Online-Systeme  
/Interuniversitäre\_Anmeldung  
/Hinweise\_für\_Studierende]]

#<span class="ve-pasteProtect" style="color: #000000" data-ve-attributes="{&quot;style&quot;:&quot;color: #000000&quot;}">""Chose the application on your desktop""</span>[[Datei:1 Applikationsauswahl.png|ohne|mini|600x600px]]

#<span class="ve-pasteProtect" style="color: #000000" data-ve-attributes="{&quot;style&quot;:&quot;color: #000000&quot;}">""Chose the online system you like to couple with""</span>[[Datei:2 Auswahl online-Instanz.png|ohne|mini|604x604px]]<br />

**Zeile 1:**

[[en:{ {FULLPAGENAME} }]]

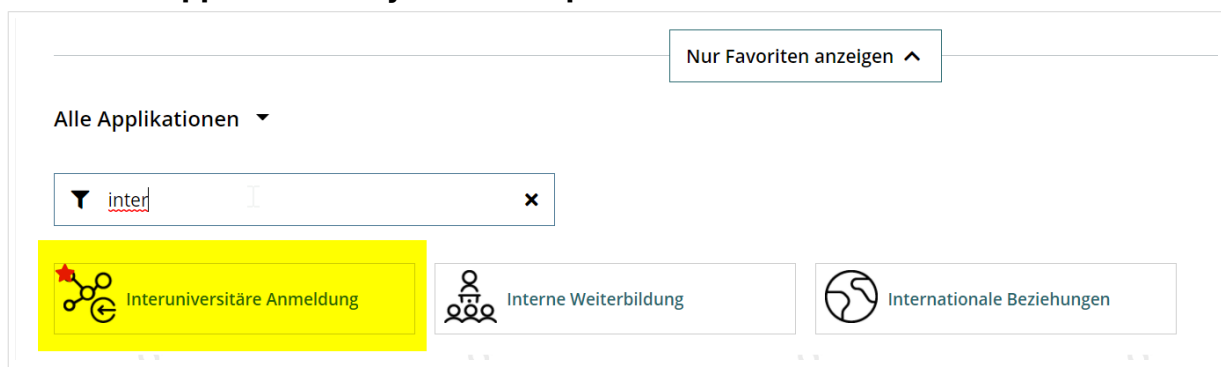
+ [[de:**index.php**/Hauptseite/Online-Systeme/Interuniversitäre\_Anmeldung  
/Hinweise\_für\_Studierende]]

#<span class="ve-pasteProtect" style="color: #000000" data-ve-attributes="{&quot;style&quot;:&quot;color: #000000&quot;}">""Chose the application on your desktop""</span>[[Datei:1 Applikationsauswahl.png|ohne|mini|600x600px]]

#<span class="ve-pasteProtect" style="color: #000000" data-ve-attributes="{&quot;style&quot;:&quot;color: #000000&quot;}">""Chose the online system you like to couple with""</span>[[Datei:2 Auswahl online-Instanz.png|ohne|mini|604x604px]]<br />


### Aktuelle Version vom 2. Oktober 2023, 12:17 Uhr

#### 1. Chose the application on your desktop



## 2. Chose the online system you like to couple with

**TUGRAZ online**

 **Interuniversitäre Anmeldung / Mustermannin, Lara; BSc**

[Hilfe](#)

Online-Systeme anderer Universitäten und Hochschulen.



Klicken Sie bitte einmalig für die jeweilige Universität bzw. Hochschule auf "Koppeln". Danach melden Sie sich mit Ihrem Benutzernamen und Kennwort der anderen Online-Systeme an.

Dafür ist ein aktiver Account in diesem System notwendig.

Nach erfolgreicher Koppelung erscheint ein grünes Häkchen. Mit dem Öffnen des Links der anderen Universität bzw. Hochschule, sind Sie automatisch auch dort im Online-System angemeldet.

Abmeldung: Wenn Sie sich aus QSYSTEM - TUGRAZonline abmelden, werden Sie automatisch auch von allen gekoppelten Online-Systemen abgemeldet. Wenn Sie sich jedoch nur in einem gekoppelten Online-System abmelden, bleiben Sie in QSYSTEM - TUGRAZonline angemeldet.

**Verfügbare Systeme**


UNIGRAZonline	—	 Koppeln
KUGonline	—	 Koppeln

## 3. Enter user name and password for the other system and allow access

**Über Q-KFUonline anmelden** **UNIGRAZ online**

**Zugriff erlauben**

**Zugriff verweigern**



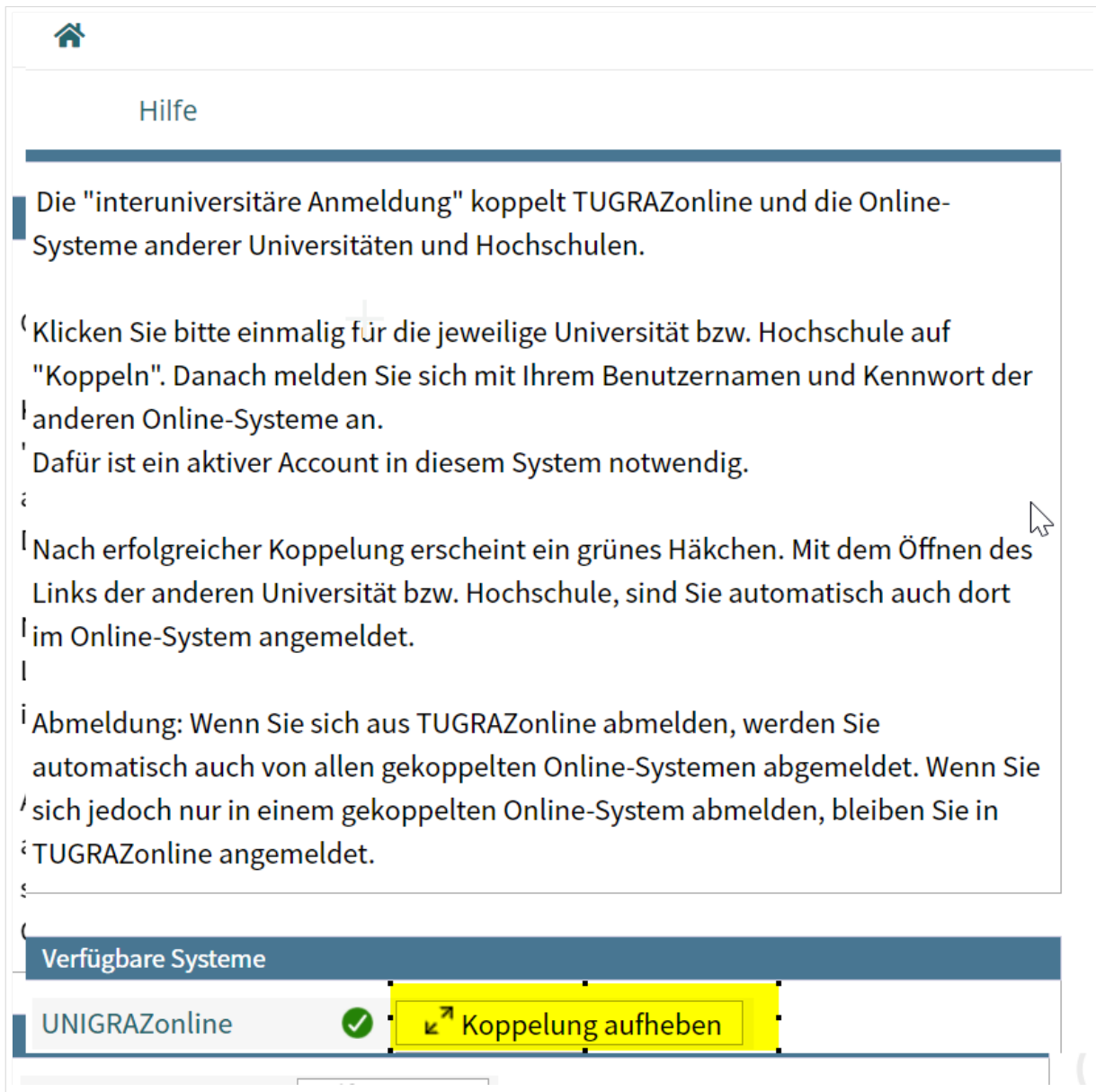
**Über die App**


**Anbieter**

TUGRAZonline Q-System

**Angeforderte Berechtigungen**

#### 4. When you see the green hook, the coupling was successful



 Hilfe

Die "interuniversitäre Anmeldung" koppelt TUGRAZonline und die Online-Systeme anderer Universitäten und Hochschulen.



Klicken Sie bitte einmalig für die jeweilige Universität bzw. Hochschule auf "Koppeln". Danach melden Sie sich mit Ihrem Benutzernamen und Kennwort der anderen Online-Systeme an.

Dafür ist ein aktiver Account in diesem System notwendig.

Nach erfolgreicher Koppelung erscheint ein grünes Häkchen. Mit dem Öffnen des Links der anderen Universität bzw. Hochschule, sind Sie automatisch auch dort im Online-System angemeldet.

Abmeldung: Wenn Sie sich aus TUGRAZonline abmelden, werden Sie automatisch auch von allen gekoppelten Online-Systemen abgemeldet. Wenn Sie sich jedoch nur in einem gekoppelten Online-System abmelden, bleiben Sie in TUGRAZonline angemeldet.

Verfügbare Systeme

UNIGRAZonline		 Koppelung aufheben
---------------	---	--

5. **If you see the green check, the coupling was successful. With the special link that is below the coupled online system's name you can call this online system and you will be automatically logged in, when your already logged into your home system**

Hilfe

Die "interuniversitäre Anmeldung" koppelt TUGRAZonline und die Online-Systeme anderer Universitäten und Hochschulen.

Klicken Sie bitte einmalig für die jeweilige Universität bzw. Hochschule auf "Koppeln". Danach melden Sie sich mit Ihrem Benutzernamen und Kennwort der anderen Online-Systeme an.  
Dafür ist ein aktiver Account in diesem System notwendig.

Nach erfolgreicher Koppelung erscheint ein grünes Häkchen. Mit dem Öffnen des Links der anderen Universität bzw. Hochschule, sind Sie automatisch auch dort im Online-System angemeldet.

Abmeldung: Wenn Sie sich aus TUGRAZonline abmelden, werden Sie automatisch auch von allen gekoppelten Online-Systemen abgemeldet. Wenn Sie sich jedoch nur in einem gekoppelten Online-System abmelden, bleiben Sie in TUGRAZonline angemeldet.

Verfügbare Systeme

UNIGRAZonline	✓	Koppelung aufheben
---------------	---	--------------------

**By clicking on the button right next to the partner university's online system you can remove the coupling anytime**