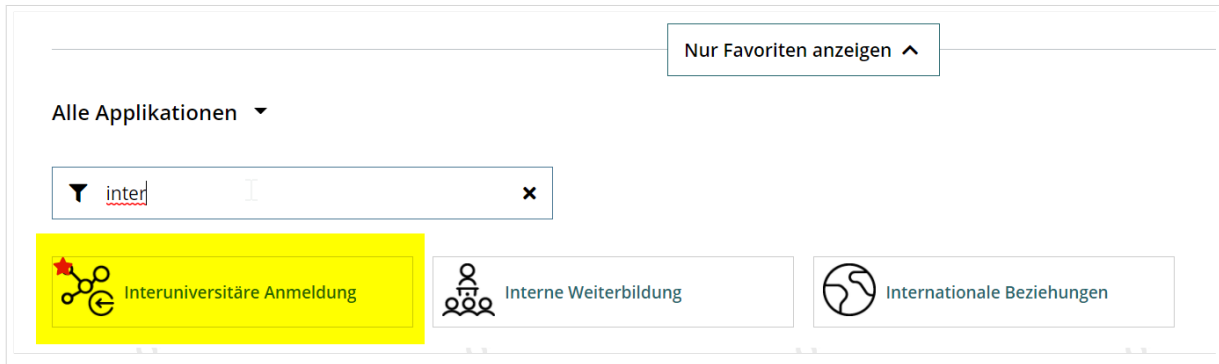


## Main Page/Online Systems/inter-university coupling of the online systems/Guide for students

### 1. Chose the application on your desktop



### 2. Chose the online system you like to couple with

**TUGRAZ online**

**Interuniversitäre Anmeldung / Mustermannin, Lara; BSc**

Hilfe

Online-Systeme anderer Universitäten und Hochschulen.

Klicken Sie bitte einmalig für die jeweilige Universität bzw. Hochschule auf "Koppeln". Danach melden Sie sich mit Ihrem Benutzernamen und Kennwort der anderen Online-Systeme an.  
Dafür ist ein aktiver Account in diesem System notwendig.

Nach erfolgreicher Koppelung erscheint ein grünes Häkchen. Mit dem Öffnen des Links der anderen Universität bzw. Hochschule, sind Sie automatisch auch dort im Online-System angemeldet.

Abmeldung: Wenn Sie sich aus QSYSTEM - TUGRAZonline abmelden, werden Sie automatisch auch von allen gekoppelten Online-Systemen abgemeldet. Wenn Sie sich jedoch nur in einem gekoppelten Online-System abmelden, bleiben Sie in QSYSTEM - TUGRAZonline angemeldet.

**Verfügbare Systeme**

UNIGRAZonline		Koppeln
KUGonline		Koppeln

### 3. Enter user name and password for the other system and allow access



The screenshot shows a web interface titled "Über Q-KFUonline anmelden" with the UNIGRAZonline logo in the top right. It features two input fields: "Benutzername" and "Kennwort". Below these are two buttons: a blue "Zugriff erlauben" button and a grey "Zugriff verweigern" button. A circular "OAUTH 2" logo is positioned to the left of the bottom section, which includes links for "Über die App", "Anbieter", "TUGRAZonline Q-System", and "Angeforderte Berechtigungen".

### 4. When you see the green hook, the coupling was successful

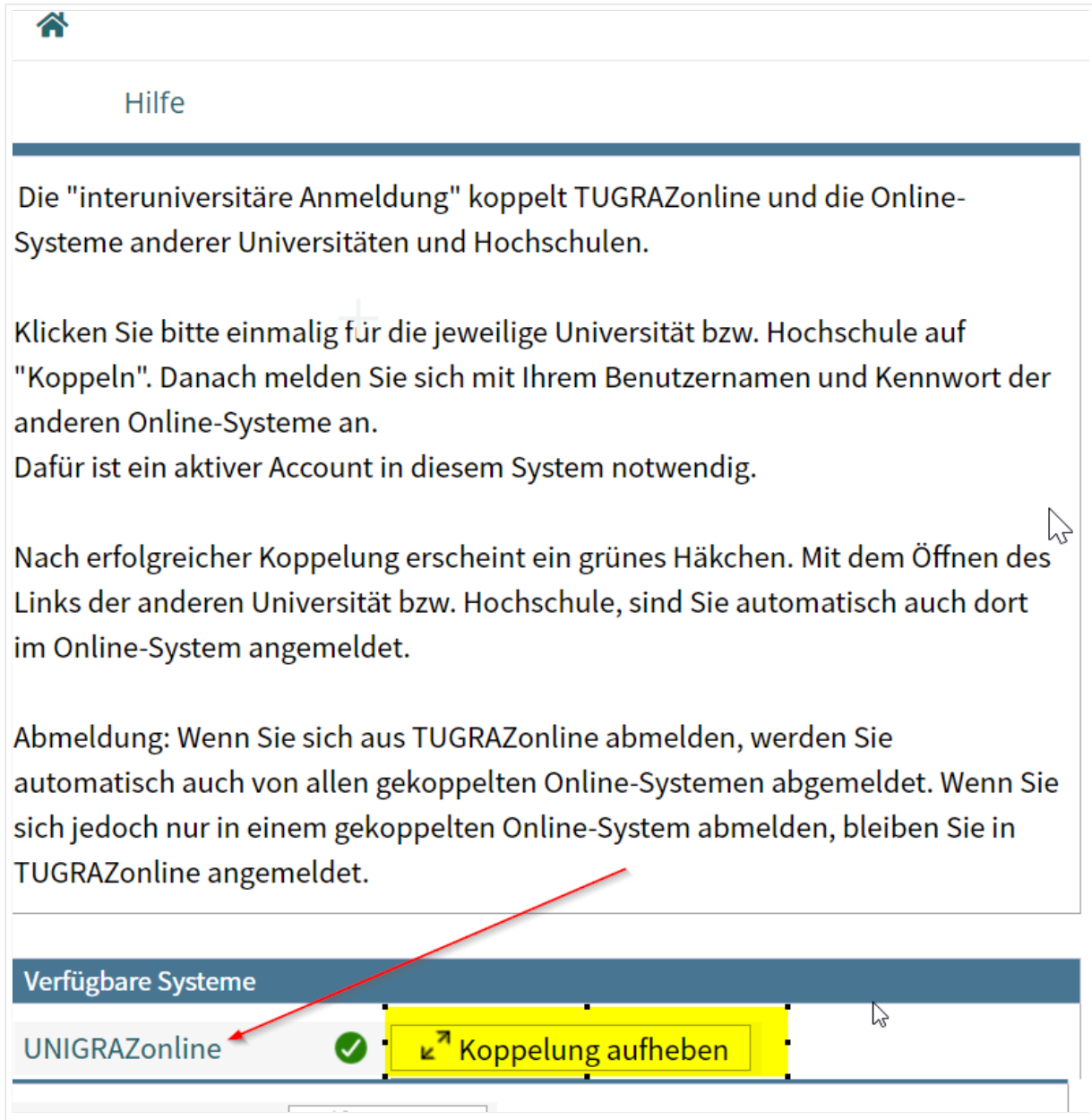
The screenshot displays a help page titled "Hilfe" with a home icon in the top left. The main content area contains the following text:

- Die "interuniversitäre Anmeldung" koppelt TUGRAZonline und die Online-Systeme anderer Universitäten und Hochschulen.
- Klicken Sie bitte einmalig für die jeweilige Universität bzw. Hochschule auf "Koppeln". Danach melden Sie sich mit Ihrem Benutzernamen und Kennwort der anderen Online-Systeme an.
- Dafür ist ein aktiver Account in diesem System notwendig.
- Nach erfolgreicher Koppelung erscheint ein grünes Häkchen. Mit dem Öffnen des Links der anderen Universität bzw. Hochschule, sind Sie automatisch auch dort im Online-System angemeldet.
- Abmeldung: Wenn Sie sich aus TUGRAZonline abmelden, werden Sie automatisch auch von allen gekoppelten Online-Systemen abgemeldet. Wenn Sie sich jedoch nur in einem gekoppelten Online-System abmelden, bleiben Sie in TUGRAZonline angemeldet.

Below the text is a section titled "Verfügbare Systeme" (Available Systems). It contains a table with one entry:

Verfügbare Systeme	
UNIGRAZonline	  Koppelung aufheben

5. **If you see the green check, the coupling was successful. With the special link that is below the coupled online system's name you can call this online system and you will be automatically logged in, when you already logged into your home system**





Hilfe

Die "interuniversitäre Anmeldung" koppelt TUGRAZonline und die Online-Systeme anderer Universitäten und Hochschulen.

Klicken Sie bitte einmalig für die jeweilige Universität bzw. Hochschule auf "Koppeln". Danach melden Sie sich mit Ihrem Benutzernamen und Kennwort der anderen Online-Systeme an.  
Dafür ist ein aktiver Account in diesem System notwendig.

Nach erfolgreicher Koppelung erscheint ein grünes Häkchen. Mit dem Öffnen des Links der anderen Universität bzw. Hochschule, sind Sie automatisch auch dort im Online-System angemeldet.

Abmeldung: Wenn Sie sich aus TUGRAZonline abmelden, werden Sie automatisch auch von allen gekoppelten Online-Systemen abgemeldet. Wenn Sie sich jedoch nur in einem gekoppelten Online-System abmelden, bleiben Sie in TUGRAZonline angemeldet.

Verfügbare Systeme	
UNIGRAZonline	 

**By clicking on the button right next to the partner university's online system you can remove the coupling anytime**